

# Table of Contents

<b>Directo Supporta Wikijs</b>	1
<b>Darītā lieta</b>	1
Duck Republic - Kooperatīvais konts 09.10.2020	1
Alphalane - Banku rekvizīti izdrukās 12.10.2020	1
Pārkopēt PVN deklarāciju	2
Gym_LV - Aut.Intervāli/Noņemt izmaksu veids 12.10.2020	2
Uzstādījumi - cenu formula ar recepti	2
Uzstādījumi - klientu nosaukumā, directo nepiedāvā izvēlēties no saraksta	2
4systems - Dokumentu var apstiprināt tikai secīgi 13.10.2020	2
Kur var redzēt krājuma atlikumu vecumstruktūru (lai var redzēti iegādes datumu /noliktavas datums)?	3
Kā pieslēgt algu moduli	3
Kā izveidot tiesības algu aprēķināšanai	4
Apollo kino - Maksājuma termiņa maiņa uz K 19.10.2020	4
Rulonas, ServiceNet LV, FCHE - nevar apstiprināt rēķinu 16.10.2020	5
Arxco - SPF validation failed 20.10.2020	5
Gym latvia - PDF rādās URL un lapu sakits 20.10.2020	6
Biļešu Serviss - kā noslēgt ienākošos rēķinus un izveidot viņiem, ka apmaksāti, jo ienākošo maksājumu grāmatojumus veic manuāli, Transakciju līmenī 20.10.2020	7
Moduls - Neapmaksātie rēķini atskaitē redzēt izrakstītus līdz brīdim, bet apmaksas termiņš pārsniedz šo brīdi 20.10.2020	7
Kā nosūtīt e-pastu uz events/notikumi un ievietot kā pielikumu Directo	8
Moduland_buildings - nevēlas uzskaitīt noliktavu, bet rēķinos ir ķeksis atjaunot noliktavu un viņu nevar izņemt 23.10.2020	8
Duck republic - slēgts finanšu periods 23.10.2020	8
Kā zināt vai datubāzei pieslēgts Vairumimports, vairumeksports Bulk	9
Atskaite - kur kontu apgrozījums tiktu sadalīts automātiski pa mēnešiem	9
PVN kods, kā pievienot datulaukā, lai parādās PVN atskaitē	9
Kā saglabāt logo no datubāzes	10
Lai Chrome katru jauno Directo linku ver jaunā tabā	10
Nevar apstiprināt rēķinu ISKU_LV	10
4room nevar apstiprināt EKA rēķinu	10
Apollo Kino nevar apstiprināt rēķinu un kredītrēķinu	11
Uzstādījums, lai dokumentu saraksts, lapa atveras ātrāk	11
Inventarizācijas dokumenta atvēršana	11
Profikss nevar apstiprināt rēķinu	11
PVN kods, kuriem PVN priekšnodoklis nav atskaitāms pilnībā	12
Directo uzstādījums, ka automātiski tiek izmests cilveks, kurš piemēram 1h neko nedara Directo	13
Apollo group datubāzēs RepHop atskaite neatlasa datus	13
Nerēķina algas no diviem objektiem darbiniekam	14
Nepareizi iegrāmatotas transakcijas, bilancē parādās nepareiza summa	14
Speciālie simboli kuru nevar izmantot	15
SN sērijas numura lauka garums	15
Noliktavas saņemšana un preces atgriešana ID numurs un SN numurs	16
Atskaite Transakciju saraksts un pielāgotā atskaite	16
Transakciju atskaite Excel	16
Kā noliktavā skaita preces vai pēc FIFO	16

Kā Directo var ieimportēt Noliktavas atlikumus? .....	17
Algu lapiņas izdruka .....	17
Maksājuma uzdevumā References Nr. un Maksājuma mērķis .....	17
Backup routine and politics .....	18
FCHE nevar apstiprināt rēķinu, pasūtījums, atgriešana .....	18
Statusi kolonnai DA .....	19
Kā pievienot nestandarta kodu ar simbolu .....	19
Pielikumu mape pilna .....	19
Neatver Directo lapu, drošības paziņojums .....	19
Intervālam beidzies derīguma termiņš, bet dokuments izveidots ar nākamo mēnesi .....	19
Izdzēsti dati un kā tos atjaunot, atgūt .....	20
Noliktavas gada apgrozījums .....	20
Salīdzināšanas akti un saderības skats .....	20
Jauns gads, jauni intervāli .....	20
Kontakti .....	21
Nevaram apstiprināt EKA rēķinu 10150565 Charlot .....	21
Salīdzināšanas akti tiek sūtīti uz grāmatvedības e-pastu .....	21
Riska nodeva algu aprēķinā .....	21
Ja galvenajā sarakstā trūkst kāda atskaite .....	22
VID EDS nevar ieimportēt failu ar PVN deklarāciju .....	22
Pārdošanas reģistrs un Pirkuma reģistrs .....	22
Priekšapmaksas un rēķini .....	23
klūdas paziņojums .....	24
Saslēgums ar kasēm .....	24

# Directo Supporta Wikijs

## Darītā lieta

- Datums - Klients - Problēmas apraksts - Risinājums - Statuss

---

### Duck Republic - Koorporatīvais konts 09.10.2020

- - 09.20.2020
- - Leinonen db duck\_republik\_lv
- - Koncerna meitas uzņēmums vēlas ielikt jaunu kontu Kontu plānā
- - Sazināties ar Mātes uzņēmumu, kuru var apskatīt Koncerta uzstādījumos, un mātes uzņēmuma datu bāzē jāieliek šis konts
- - done ?!

Koncerna uzstādījumi

Uzturēšana – Finanšu uzstādījumi – **Koncerna uzstādījumi**

Lai kādā no meitas kompānijām ieliktu jaunu finanšu kontu un uzstādījumos ir atzīmēts: Kontam jābūt Korporatīvajā sarakstā - jā

Zem Koncerna uzstādījumiem var redzēt kas ir mātes uzņēmums un kas meitas. Mātes uzņēmuma kods ir norādīts kolonnā *Parent company*. PIEM> 1Home Group kontsern (nr. 50) ir Mātes kompānija šīm datubāzēm: 1Home Group AS un AS filiāle un Duck Republic SIA.

Tad jāsaskaņo, jāsazināties ar MĀTES kompāniju un mātes kompānijas datubāzē, finanšu kontu plānā jāieliek šis jaunais konts. Pēc tam attiecīgi arī meitas uzņēmumos varēs viņu pievienot. Vai parādisies uzreiz, vai jāieliek manuāli ?!?!?

---

### Alphalane - Banku rekvizīti izdrukās 12.10.2020

Šobrīd aktīvas ir trīs bankas:

- - **Swedbanka** (Sistēmas uzstādījumi)
- - **Citadele** (Rekins&Rekins\_Pavadzime kopā ar Swed)
- - **Luminor** (LUM\_ izdrukās)

Citadele ir iekomentēta LUM\_izdrukās. Luminor ir pievienots caur papildus lauku un ir iespējams to rediģēt, lai veiktu izmaiņas arī saistītajās izdrukās.

Nepieciešams pārliecināt Arnoldu par to, lai samaksā un pievieno visas trīs bankas ar iespēju tās rediģēt.

## Pārkopēt PVN deklarāciju

Uzstādījumi - Finanšu uzstādījumi - PVN deklarācija

PVN deklarācijai nosaukumam jābūt PVN. Visās pielāgotās atskaites izmanto pvn dokumentu ar kodu PVN, citi kodi var būt tikai kā rezerves varianti.

Lai kopētu dokumenta lauciņus Directo ir svarīgi zināt šīs taustiņu kombinācijas:

- ALT + C - Nokopē dokumenta lauciņu vērtības. Kursors drīkst būt ieklikšķināts kādā no dokumenta lauciņiem.
- CTRL + ALT + V - Iekopē nokopētās vērtības dokumenta lauciņos, jeb Paste. !!Kursors nedrīkst būt ieklikšķināts dokumenta lauciņā!!

Pielāgotās atskaites, tās kas zem Sistēma - Atskaites - Pielāgotās atskaites, piem. PVN tiek kopētas ar SQL tabulu, lasīt šeit:

[http://wiki.directo.ee/tech/custom\\_reports](http://wiki.directo.ee/tech/custom_reports)

---

## Gym\_LV - Aut.Intervāli/Noņemt izmaksu veids 12.10.2020

2. Lai veidojot rēķinu sistēma automātiski pievienotu intervālu, lietotāja kartiņā vajag norādīt izmantojamo Intervālu.
  3. Lai ienākošajos rēķinos noņemtu kollonu Veids (Settingos Izmaksu tipi) ir jānoņem uzstādījumos atzīme - Pirkuma uzstādījumi → Ienākošais rēķins lieto Izdevumu Tipus
- 

## Uzstādījumi - cenu formula ar recepti

Zem pārdošanas uzstādījumiem - price formula has recepie

---

## Uzstādījumi - klientu nosaukumā, directo nepiedāvā izvēlēties no saraksta

Jebkura klienta kartiņu atverot, spiež uz „āmuriša“ un opcija - New card does NOT open...

---

## 4systems - Dokumentu var apstiprināt tikai secīgi 13.10.2020

[http://wiki.directo.ee/lv/yld\\_aru\\_menetlus](http://wiki.directo.ee/lv/yld_aru_menetlus) Uzstādījumos meklētājā ierakstot: Nepieciešams Apstiprinājums / Turpināšana, Jūs atradīsiet saskaņošanas parametru tabulu. Šajā tabulā varam atzīmēt kā notiek saskaņošana: Secīgi vai noklusējumā – paralēli.

Dokuments	100% Skaitis	Secīga Limits
Ienākošais rēķins	<input checked="" type="checkbox"/> 0	<input checked="" type="checkbox"/> <input type="checkbox"/>
Pirkuma pasūtījums	<input type="checkbox"/> 0	<input type="checkbox"/> <input type="checkbox"/>
Avansa norēķini	<input type="checkbox"/> 0	<input type="checkbox"/> <input type="checkbox"/>
Pārskats	<input type="checkbox"/> 0	<input type="checkbox"/> <input type="checkbox"/>
Alga	<input type="checkbox"/> 0	<input type="checkbox"/> <input type="checkbox"/>
Naudas iemaksa	<input type="checkbox"/> 0	<input type="checkbox"/> <input type="checkbox"/>
Naudas izmaksa	<input type="checkbox"/> 0	<input type="checkbox"/> <input type="checkbox"/>
Naudas pārvietošana	<input type="checkbox"/> 0	<input type="checkbox"/> <input type="checkbox"/>
Rēķins	<input type="checkbox"/> 0	<input type="checkbox"/> <input type="checkbox"/>
Mape	<input type="checkbox"/> 0	<input type="checkbox"/> <input type="checkbox"/>
Saņemtās preces	<input type="checkbox"/> 0	<input type="checkbox"/> <input type="checkbox"/>
Artikulu norakstīšana	<input type="checkbox"/> 0	<input type="checkbox"/> <input type="checkbox"/>

100%: Lai varētu apstiprināt dokumentu, tam jābūt pilnībā parakstītam

Skaitis: Obligātais parakstītāju skaits

Secīga: Virzīšana saņem vietas secību, balstoties uz lietotājam piešķirtajiem punktiem. Virzīšana var tikt pabeigta paralēli tikai tad, ja lietotājiem vienāds punktu skaits.

Limits: Klienta iestatītās summas limits tiek lietots (dokumentu nevar apstiprināt, ja vien parakstīšanas virzītājam ir lielāks iestatītās summas limits).

Šobrīd priekš ienākošajiem rēķiniem jau ir iespējota Secīga apstiprināšana, kas nozīmē to, ka Lietotājs ar lielāko punktu skaitu tiks uzskatīts par “gala apstiprinātāju”. Dokumenta apstiprināšana notiek augošā secībā - lietotājs ar lielāko punktu skaitu saņem prasību par dokumenta apstiprināšanu tikai tad, kad mazāko punktu lietotāji ir to apstiprinājuši.

**Ienākošā rēķina lauki, kuri atceļ saskaņošanu (noņem parakstus) pēc izmaiņām**  
Šis lauciņš nosaka to, ka ja vēlākā saskaņošanā tiek mainīta kāda vērtība, kas ir bijusi saskaņota iepriekš, šis dokuments netiek saskaņots. Definējot laukus kuru izmaiņas atceļ saskaņošanu, jāraksta ir vērtības no .xml': **p - header sekcija ; r - rows** Piemēri: p.summa - Dokumenta summa;r.konto - izevumu konts

## Kur var redzēt krājuma atlikumu vecumstruktūru (lai var redzēti iegādes datumu /noliktavas datums)?

Atskaitē - Stock Level jeb Noliktavas atlikums, jāatzīmē Noliktavas ID (Stock ID).

Atskaite - Noliktavas Līmenis

Artikuls

Klase

Nosaukums

Noliktava

Laiks: 16.10.2020

SN

Atrašanās vieta

ID ražotājs

Piegādātāju klase

Ir mazāks nekā min līmenis

Projekts

Projektu menedžeris

Artikula objekts

Derīguma term.

ABCklase

Rādīt: pēc artikula koda

Brīvs

Min max

Cenu formula

tikai formulas vienības

☐ Svitrkods

☐ Ražotāja ProdID

☐ Artikulu klase

☐ Muitas kods

☐ CN8 kods

☐ Bruto peļņa

☒ Izmaksas

☐ Mērvienība

☐ Ar PVN

☒ Noliktavas ID

☐ Svars

☐ Punkti

☐ SN

☐ Derīguma term.

☐ Piegādātājs

Rezultāts

☐ Noliktavas kopā

☐ Pivot

☐ Saņemšanas lapas

Noliktavā

Apakšsumma

Noliktava

Skatīt

kopējs

Kopā

Vienība/noapaļošana

0.01

Valoda

Latvian

Kārtot pēc

Artikuls

ATSKAITE

1301	Skechers ALFA									
Artikuls	Noliktavas ID	Datums	Vecums	Noliktavas datums	Noliktavas vecums	Projekts	Nosaukums	Noliktava	Atrašanās vieta	Summa
100010_BLK_10	120996500	29.07.2020	80	29.07.2020	80	BREATHE-EASY - GENTLE STEP 10		1301	2.00	19.25
100010_BLK_11	113456951	04.06.2020	135	04.06.2020	135	BREATHE-EASY - GENTLE STEP 11		1301	1.00	19.25
100010_BLK_5	113456952	04.06.2020	135	04.06.2020	135	BREATHE-EASY - GENTLE STEP 6		1301	1.00	19.25
100010_BLK_7	113456953	04.06.2020	135	04.06.2020	135	BREATHE-EASY - GENTLE STEP 7		1301	1.00	19.25
100010_BLK_8	133504980	09.10.2020	8	09.10.2020	8	BREATHE-EASY - GENTLE STEP 8		1301	1.00	19.25
100010_BLK_6	125410243	23.08.2020	55	23.08.2020	55	BREATHE-EASY - GENTLE STEP 8		1301	2.00	19.25

## Kā pieslēgt algu moduli

Ja vēlas grāmatot/rēķināt algas, tad jāpieslēdz sekojoši: Sistēmas uzstādījumi - Speciāls - jānorāda cilvēku skaits pie Max algu lietotāji

Algu modulis ir bez maksas, ja algu lietotāju skaits nepārsniedz sistēmas Max lietotāju skaitu. Ja jāreķina vairāk nekā max lietotāju skaits, tad var norādīt piem.250 un algu modulis ir ar mēneša

maksu.

Max lietotāji	3
Max lietotāji vienam paskaidrojumam	
Max algu lietotāji	3

Lai atslēgtu iespēju rēķināt/grāmatot algas, tad var norādīt Max algu lietotāji 0

Max lietotāji	3
Max lietotāji vienam paskaidrojumam	
Max algu lietotāji	0

## Kā izveidot tiesības algu aprēķināšanai

Lietotājam tiesībās pie Dokumentiem jāpievieno rindiņas, kas attiecas uz algām:

- palk – Algas
- per\_tasu – Algu maksājumi
- per\_palgamoodul – Personāla algu modulis

Jāieķeksē viss arī pie Atskaites – Personāls - VISI

palk	Algas	visi	Viss
per_tasu	Algu maksājumi	visi	Viss

## Apollo kino - Maksājuma termiņa maiņa uz K 19.10.2020

Iet uz: [login.directo.ee/intclientlv/ocra\\_apollo\\_kino\\_lv/service\\_qa.asp](https://login.directo.ee/intclientlv/ocra_apollo_kino_lv/service_qa.asp)

Pārd. Rēķina galva, numurs ir rēķina numurs:

**Select \* from mr\_arved where number=[rēķina numurs]**

Kases maksājuma info, arvenr ir rēķina numurs:

**Select \* from mr\_arved\_rah where arvenr=[rēķina numurs]**

Ja viss kārtībā, t.i., nav citu maksājumu šim rēķinam, tad mainām termiņu uz K, number ir rēķina

numurs:

**Update mr\_arved set tingimus='K' where number=[rēķina numurs]**

Šāds sanāk sql, lai samainītu tā rēķina numuru, kuru kreditē ar kreditrēķinu:

**update mr\_arved set kredarve=2000001 where number=20001054**

## Rulonas, ServiceNet LV, FCHE - nevar apstiprināt rēķinu 16.10.2020

Spiežot Apstiprināt jāizlasa kļūdas paziņojums!

Ja labota rindiņa pasūtījumā un rēķinā, rēķinu nevarēs apstiprināt, jo nav izveidojusies sasaiste piedāvājumam ar rēķinu tieši tai rindai, kas tika pielikta klāt.

Ar GOD MODE var redzēt rēķinā 4 bumbiņā saistītie pasūtījuma nr. un rindas nr. To vajag norādīt, aizpildīt lai visām rindām ir šī informācija.

Mērv.	Nosaukums	Mērv.Cena	% PVN	Konts	Objekti	Projekts	Sākums	Beigas	WIP	Pasūtījuma Nr.	brīvs
m	12 60x60x4 1.4301	15.95	0 1	6110					<input type="checkbox"/>	20201295	1
m	12 80x80x4 1.4301	21.65	0 1	6110					<input type="checkbox"/>	20201295	2
m	12 80x80x6 1.4301	35.3	0 1	6110					<input type="checkbox"/>	20201295	3
	Transport	30	1	6112					<input type="checkbox"/>	20201295	4

Pasūtījumā jāpārbauda, kas norādīts sestajā bumbiņā - Rēķins piestādīts. Tur jānomaina rindās uz , lai sistēma saprot, ka artikuls nav vēl iekļauts rēķinā. Kad rēķins tiks apstiprināts, tad pasūtījumā nomainīsies uz 1.

Nr.	RR Artikuls	Daudzums	Vienība	Apraksts	Artikula cena	%	Rēķins piestādīts	Saražots	R
1	1 L40094-001	1		SPS-65W AC ADPTR NPFC SMART 3P 7.4MM SC	13.05	0	1	0	
2	2 L40094-001	1		SPS-65W AC ADPTR NPFC SMART 3P 7.4MM SC	13.05	0	1	0	

Uztādījumos POGA - Tiešais rēķins, var veidot rēķinu, kas neizmaina noliktavas daudzumu un ielec visas rindiņas no Piegādes, var izrakstīt rēķinu, par visu pasūtījumu arī kas nav piegādāts.

POGA vienkārši Rēķins ir tikai par to, kas ir piegādāts vai arī ja bez piegādēm no pasūtījuma, tad rēķins ir kā noliktavas mainošs.

## Arxco - SPF validation failed 20.10.2020

[eriks.nikiforovs@maiznieks.lv](mailto:eriks.nikiforovs@maiznieks.lv)

Error Type: SMTP

Remote server (91.228.6.237) issued an error.

hMailServer sent: .

Remote server replied: 550 5.7.23 SPF validation failed. Please see <http://www.openspf.org/Why?id=maris.garkuls%40arxco.lv&ip=90.190.150.212&receiver=maiznieks.com> : Reason: mechanism

hMailServer

<http://www.openspf.org/why?id=maris.garkuls@arxco.lv&ip=90.190.150.212&receiver=maiznieks.com>  
Чтобы перейти, щелкните или коснитесь ссылки.

Izsūtīt dokumentus no Directo ir iespēja izvēlēties starp divām sūtīšanas metodēm - Directo un SMTP. **Directo** - Sūtīšanai izmanto Directo serveri, bet pastāv iespēja, ka saņēmēja e-pasts šo ziņu saņems

kā spamu, jo sūtītāja e-pasts nesakrīt ar to e-pasta izsūtītāja vārdu, kas ienāk saņēmējam. Lai šī opcija strādātu ir nepieciešams savām e-pasta uzturētājām (serverim) norādīt, ka sūtīs no Directo, bet tava e-pasta vārdā. Ja klientam ir savs SMTP serveris, šo opciju izmantot ir nevajadzīgi un es neieteiktu... **SMTP** - Šī opcija liek sūtītājam norādīt savu servera uzturētāja lietotāju un paroli, lai directo varētu sūtīšanai izmantot tavu e-pasta serveri. Gmail, inbox visiem ir pamācība kā atrast savus smtp uzstādījumus.

#### Izejošā pasta (SMTP) serveris

smtp.gmail.com

Nepieciešams SSL: jā

Nepieciešams TLS: jā (ja pieejams)

Nepieciešama autentifikācija: jā

SSL ports: 465

TLS/STARTTLS ports: 587

## Gym latvia - PDF rādās URL un lapu sakits 20.10.2020

URL un Invoice Nr, kas rādās ir pārlūka header un footer opcijas, to nenosaka directo. Atšķirībā no pārlūka vajag atrast print > page setup > Headers and Footer.

#### Page Setup



**Paper Options**  
Page Size:  
A4  
☒ Portrait ☐ Landscape  
☐ Print Background Colours and Images  
☒ Enable Shrink-to-Fit

**Margins (millimetres)**  
Left: 0  
Right: 0  
Top: 5  
Bottom: 5

**Headers and Footers**  
Header:  
-Empty-  
-Empty-  
Page # of total pages  
Footer:  
-Empty-  
-Empty-  
Date in short format  

Change font

OK

Cancel



**Biļešu Serviss - kā noslēgt ienākošos rēķinus un izveidot viņiem, ka apmaksāti, jo ienākošo maksājumu grāmatojumus veic manuāli, Transakciju līmenī 20.10.2020**

Viņi veic nestandartā procesus, ienākošos maksājumus veic caur transakcijām un rēķinu nenoslēdz.

Rēķinus vēlas apm. 1x nedēļā visus noslēgt. To var izdarīt caur Ieskaitīšanas Prognozi: Pārdošana - Atskaite - Ieskaitīšanas Prognoze.

Atskaite atlasa nesamaksātos (arī daļēji samaksātos) rēķinus un izveidot masveidā maksājumus - Veidot Maksājumus. Labāk to darīt pa klientiem, vai pēc maksāšanas datumiem, sadalīt gabalos.

Izveidojas transakcijas (ienākošais maksājums par rēķinu), bet lai nebūtu viņiem ienākošie maksājumi dubultā (jo jau manuāli ar transakcijām tika sataisīti maksājumi), transakcijā izdzēš rindiņas, lai nav grāmatojumi.

Var pārbaudīt ar atskaitēm, lai sakrīt Pārdošanas reģistrs ar Virsgrāmatu.

**Moduls - Neapmaksātie rēķini atskaitē redzēt izrakstītus līdz brīdim, bet apmaksas termiņš pārsniedz šo brīdi 20.10.2020**

Pielikumā pievienoju attēlu ar uzstādījumiem, kas ir jāievada, lai pa klientiem redzētu neapmaksātos rēķinus, kas ir izrakstīti līdz 30.09, bet apmaksas termiņš ir vēlāks par šo datumu.

Klienta kods

Klase

Rēķina pārdevējs

Periods 01.10.2014 - 30.09.2020

Out. type

(Klienta datums)

termiņš

Objekts

Statuss

Apstiprināts

Valoda

(Klienta datums)

Nokavēts no

līdz

dienām

Brīdinājums

Diapazons

Reg. Termi

(Klienta datums)

A kasl pēc

Klienta kods

Summa

Bilance

Kontakta nodarbošanās

Kontakts

(Rēķina datums)

Tips

Visi

Statuss

Visi

Projekts

Projekta Vadītājs

Atrašanās vieta

(Rēķina datums)

UZ NOTIKUMU Tipu

Statuss

Paziņojuma vēstule

sūtīt

Ir ielūkā kā

Periods

Kredīta limits

☐ Klientzinis

☐ aizliegts

☐ tikai kavētie rēķini

☐ līmeņi

☐ Netikumi

☐ Kl. balance

☐ Adresas

☐ Komentārs

☐ Rēķ. Nr.

☐ Brīdinājumi

☐ Projekts

☐ tikai preiāpmaksas rēķini

Pasūtīt Par Nesam Rēķini

SŪTĪT PAZIŅOJUMUS

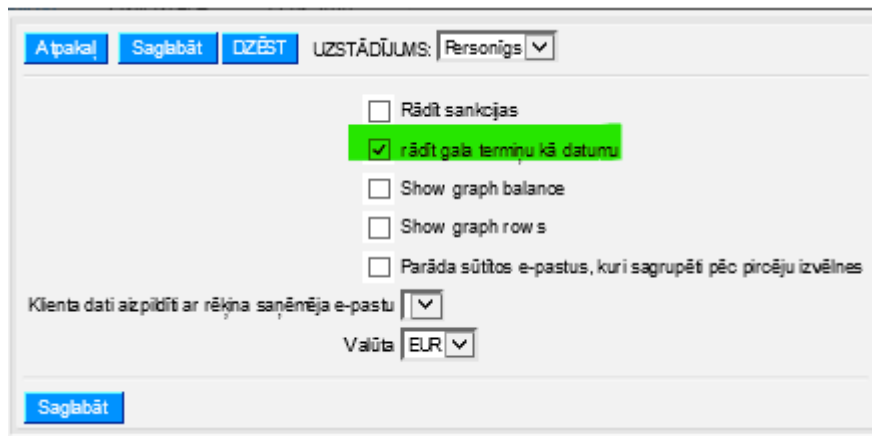
Drukāt

SŪTĪT RĒĶINUS

Drukāt RĒĶINUS

ATSKAITE

Rēķins	Klients	Vārds	Laiks	termiņš	Pārdevējs	Summa	len. maks.	len. maks. valūta	Bilance	Balance valūta	Līdz datumam
200000499	1003	VELVESIA	01.06.2020	45	AUA_OSTROVSKA	75 426.80 EUR	0.00	0.00 EUR	75 426.80	75 426.80 EUR	16.07.2020
200000500	1003	VELVESIA	01.06.2020	45	AUA_OSTROVSKA	113 946.46 EUR	0.00	0.00 EUR	113 946.46	113 946.46 EUR	16.07.2020
200000798	1003	VELVESIA	25.08.2020	28	AUA_OSTROVSKA	247 062.55 EUR	36 436.83	36 436.83 EUR	210 625.72	210 625.72 EUR	22.09.2020
200000823	1004	Lucidus SIA	08.07.2020	14	AUA_OSTROVSKA	5 969.54 EUR	0.00	0.00 EUR	5 969.54	5 969.54 EUR	20.07.2020
200000993	1004	Lucidus SIA	27.07.2020	14	AUA_OSTROVSKA	68.87 EUR	0.00	0.00 EUR	68.87	68.87 EUR	10.08.2020
200000715	1004	Lucidus SIA	29.07.2020	14	AUA_OSTROVSKA	2 904.00 EUR	0.00	0.00 EUR	2 904.00	2 904.00 EUR	12.08.2020
200000735	1004	Lucidus SIA	31.07.2020	14	AUA_OSTROVSKA	5 349.83 EUR	0.00	0.00 EUR	5 349.83	5 349.83 EUR	14.08.2020
200000749	1004	Lucidus SIA	31.07.2020	14	AUA_OSTROVSKA	7 681.08 EUR	0.00	0.00 EUR	7 681.08	7 681.08 EUR	14.08.2020
200000890	1004	Lucidus SIA	25.08.2020	14	AUA_OSTROVSKA	68.87 EUR	0.00	0.00 EUR	68.87	68.87 EUR	08.09.2020
200000980	1004	Lucidus SIA	15.09.2020	14	AUA_OSTROVSKA	3 450.92 EUR	0.00	0.00 EUR	3 450.92	3 450.92 EUR	29.09.2020
200000913	1004	Lucidus SIA	28.09.2020 11:44:35	14	AUA_OSTROVSKA	68.87 EUR	0.00	0.00 EUR	68.87	68.87 EUR	12.10.2020
200000968	1004	Lucidus SIA	30.09.2020	14	AUA_OSTROVSKA	4 452.80 EUR	0.00	0.00 EUR	4 452.80	4 452.80 EUR	14.10.2020
200000947	1008	MN Holding AS	30.09.2020 13:55:28	10	AUA_OSTROVSKA	911.17 EUR	0.00	0.00 EUR	911.17	911.17 EUR	10.10.2020
200000273	1018	Selve Būve SIA	30.03.2020	30	UNDA_GADUKA	18 870.70 EUR	0.00	0.00 EUR	18 870.70	18 870.70 EUR	29.04.2020
200000274	1018	Selve Būve SIA	30.03.2020	30	UNDA_GADUKA	18 966.13 EUR	0.00	0.00 EUR	18 966.13	18 966.13 EUR	29.04.2020
200000339	1018	Selve Būve SIA	15.04.2020	30	UNDA_GADUKA	7 207.81 EUR	0.00	0.00 EUR	7 207.81	7 207.81 EUR	15.05.2020
200000337	1018	Selve Būve SIA	15.04.2020	30	UNDA_GADUKA	7 102.55 EUR	0.00	0.00 EUR	7 102.55	7 102.55 EUR	15.05.2020
200000548	1018	Selve Būve SIA	01.07.2020	14	UNDA_GADUKA	531.19 EUR	0.00	0.00 EUR	531.19	531.19 EUR	14.07.2020
200000800	1018	Selve Būve SIA	30.06.2020	7	AUA_OSTROVSKA	4 001.18 EUR	0.00	0.00 EUR	4 001.18	4 001.18 EUR	07.07.2020
200000813	1018	Selve Būve SIA	01.07.2020	30	AUA_OSTROVSKA	928.35 EUR	0.00	0.00 EUR	928.35	928.35 EUR	31.07.2020



Šie uzstādījumi atrodas zem

“āmuriša” atskaides augšā, labajā pusē.

## Kā nosūtīt e-pastu uz events/notikumi un ievietot kā pielikumu Directo

Uz Notikumu:

E-pasta adrese, lai nosūtītu uz datubāzi “eventu” ir **datubāzes nosaukums@event.data.directo.ee**, piem. telema\_lv@event.data.directo.ee. E-pasts tiks piesaistīts kā notikums Directo.

Kā pielikumu:

E-pasta adrese, lai nosūtītu uz datubāzi pielikumu ir **datubāzes nosaukums@data.directo.ee**, piem. telema\_lv@data.directo.ee.

Nosūtītie pielikumi Directo ir atrodami atskaitē Attachments jeb **Pielikumi**, pie Tipa/Type izvēloties **Nepiesaistītie pielikumi** jeb Unbound attachments.

Lai augšuplādētos datus pārvērstu piem. par ienākošo rēķinu un izveidotu dokumentu ir jāspiež poga **RADĪT**.

## Moduland\_buildings - nevēlas uzskaitīt noliktavu, bet rēķinos ir ķeksis atjaunot noliktavu un viņu nevar izņemt 23.10.2020

Viņi veido Rēķinus no Piedāvājuma → Pasūtījuma → Rēķins un šobrīd daudzi no artikuliem ir noliktavas artikuli - prece nevis pakalpojums. Lai iegrāmatotu rēķinus ar artikuliem kuri ir noliktavas artikuli, bet noliktavu negrib uzskaitīt, šim artikulam ir jānomaina veids uz serviss/tiešs.

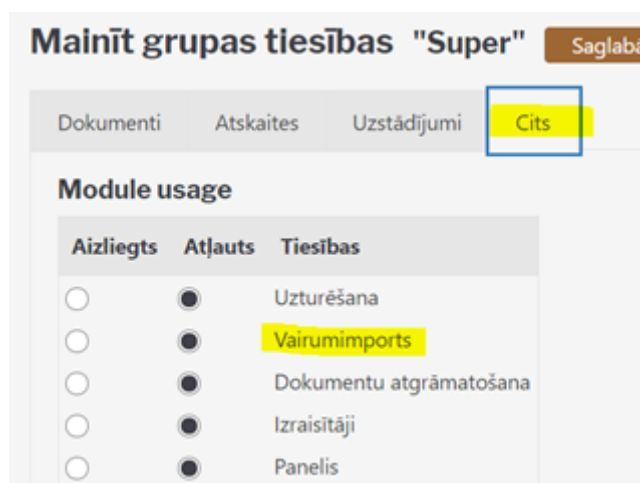
## Duck republic - slēgts finanšu periods 23.10.2020

Lai mainītu dokumentu kurš ir apstiprināts pirms finanšu slēgšanas perioda, uzstādījumos ir jāieraksta „Finances” + enter un jānomaina finanšu periods uz datumu pirms šī dokumenta

apstiprināšanas.

## Kā zināt vai datubāzei pieslēgts Vairumimports, vairumeksports Bulk

Tajās datubāzēs, kurām pieslēgts **vairumimporta modulis** un/vai **vairumeksporta modulis** (Bulk import, Bulk export), Uzstādījumos Galvenie uzstādījumi - Lietotāju grupas - Mainīt tiesības, pēdējā logā Cits pirmajā sadaļā (Module usage) parādās tas, kas ir pieslēgts.



## Atskaite - kur kontu apgrozījums tiktu sadalīts automātiski pa mēnešiem

Graanul Pellets, graanulinvest.

Vai ir iespējams izveidot virsgrāmatas atskaiti, kur kontu apgrozījums tiktu sadalīts automātiski pa mēnešiem norādot gada periodu kā to ir iespējams izdarīt PZA atskaitē?

Nevar

Toties Tu vari nodefinēt jaunu PZ aprēķinu (vai bilanci), kur norādi visus kontus. Tādejādi Tev būs atskaite līdzīga virsgrāmati, bet pa mēnešiem.. tiesa, tur nebūs visgrāmatas ierastie filtri.

## PVN kods, kā pievienot datulaukā, lai parādās PVN atskaitē

Alphalane.

Esam izveidojuši jaunu PVN kodu – būtu nepieciešams, ka laukā DAR.TIPS1.1. uz PVN atskaiti varam izvēlēties C kodu, kas nepieciešams PVN atskaitē.

C – ir vieglo transportlīdzekļu iegādes un importa darījumi (PVN dekl.).

Tās papildu izvēles vērtības var galvenajos uzstādījumos pie datulauku tipiem pievienot, datulaukam DARTIPS1\_1:

[Uzstādījumi](#) - Galvenie uzstādījumi - Datuluku tipi

## Datulauka tips

ATVĒRT Kods	>	Pievienot jaunu	PĀRLŪKOT				Rindas: 20	>	<<	<	1 / 1	>
KODS	KLASE	NOSAUKUMS	PĒC NOKLUSĒJUMA REDZAMS	PASŪTĪJUMS	TIPS	IEROBEŽOJUMI						
<input type="text" value="h"/>	<input type="text" value="v"/>	<input type="text" value="q"/>	<input type="text" value="v"/>	<input type="text" value="q"/>	<input type="text" value="v"/>	<input type="text" value="q"/>						
DARTIPS1_1	PVN kods	DarTips1_1	Jā	0	Nolaižams	A1,R1,R2,R3,R4						

## Kā saglabāt logo no datubāzes

Uzņēmuma ievietoto logo var atrast:

Jānokopē logo URL adrese un jāieliek linkā.

Uzstādījumi - Sistēmas uzstādījumi - Uzņēmuma logo URL

[https://login.directo.ee/logos/files/citrus\\_solutions\\_lv\\_1.jpg](https://login.directo.ee/logos/files/citrus_solutions_lv_1.jpg)

Uzņēmuma logo URL

/logos/files/citrus\_solutions\_lv\_1.jpg

## Lai Chrome katru jauno Directo linku ver jaunā tabā

Jāpievieno Chrome extension Open link in same tab, pop-up as tab [Free]

<https://chrome.google.com/webstore/detail/open-link-in-same-tab-pop/jmphljmgnagblkombahigniilhnbadca/related?hl=en>

## Nevar apstiprināt rēķinu ISKU\_LV

ISKU lv datubāzē nevar apstiprināt rēķinus. Problēma ir ar lauciņu SN - Sērijas numurs, jo sērijas numuriem ir striktāki noteikumi un var būt tikai ciparti vai burti.

ISKU SN (Sērijas numura) vietā kopē artikula aprakstu, kas ir par sarežģītu un neatbilst SN koda nosacījumiem. Izmainot kodu: saīsinot, izņemot ziems utml. var apstiprināt.

*isku ir svarīgs tas garais apraksts SN vietā jo viņiem pašiem nav savu īso normālo kodu. Jādomā risinājums*

## 4room nevar apstiprināt EKA rēķinu

4room\_sia\_lv mainās darbinieki, pārdevēji un viņiem veidojot jaunu lietotāju, nepieciešams pievienot Lietotāja kartiņā - DARBA VIETAS.

DARBA VIETAS

KASE, SPICE

Kad jāapstrādā pasūtījumi un pamatā jāstrādā, tad lietot piem. darba vietu SPICE, kad jāapstrādā, jāstrādā ar SKAIDRU NAUDU, tad jāiet uz darbavietu KASE SPICE. Pārvietojas pa darba vietām caur mājiņu, augšējā izvēlnē.

Uzstādījumi - Galvenie uzstādījumi - Darba vietas. Darba vietas kartiņā KASE, kur MAKSĀJUMA TERMIŅŠ - S nozīmē Skaidra nauda. T.n. ka visi pasūtījumi automātiski pārvēršas par EKA rēķiniem. Tādēļ pasūtījumu veidošanai nevar strādāt no KASE darba vietas, tikai ja skaidrs naudas darījumi jāveic.

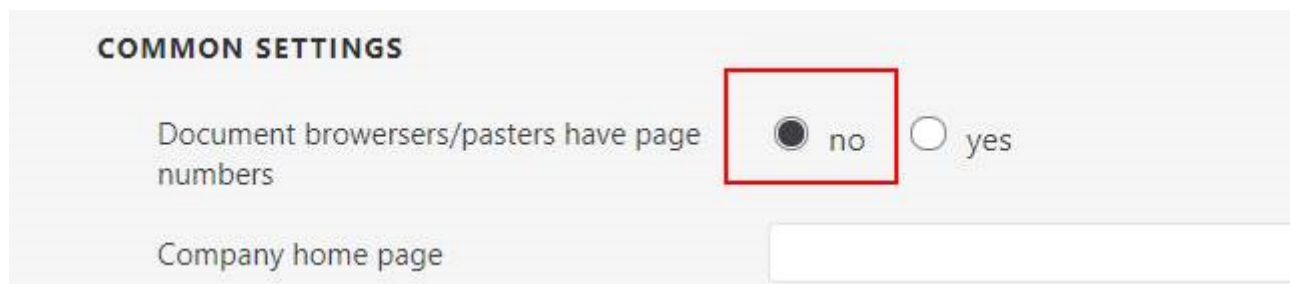
## Apollo Kino nevar apstiprināt rēķinu un kredītrēķinu

Mēģinot apstiprināt rēķinu rāda, ka artikuls ... nav noliktavā. Tas nav pieņemts (nav bijusi piegāde), līdz ar to vai nu jāveido noliktavas saņemšana vai arī šim artikulam, artikula kartiņā jānomaina veids uz Tiešs/Serviss, kā tas ir pārējiem artikuliem rēķinā. Tad varēs apstiprināt šo rēķinu un attiecīgi pēc tam kredītrēķinu arī varēs apstiprināt. Viņi abi identiskām rindām, tikai Kredītrēķinā summas ar - zīmi.

## Uzstādījums, lai dokumentu saraksts, lapa atveras ātrāk

Pagāja minūte, kamēr atverās rēķinu saraksts. Tas ir tāpēc, ka sistēma sarakstā rāda, ka es esmu pirmajā no 5043 lapām (1/5043).. kas savukārt nozīmē, katru reizi atverot sarakstu sistēma pārskaita cik tad te ir dokumentu un kurā lapā es esmu

[Tāpēc uzliku settingu uz Nē](#)



**COMMON SETTINGS**

Document browsers/pasters have page numbers ☒ no ☐ yes

Company home page

## Inventarizācijas dokumenta atvēršana

Ieslēdz God mode un izvēlies dok tipu INVENTARIZACIJA

## Profikss nevar apstiprināt rēķinu

Veicot atgriešanu rēķinam 977049 kuram jau bija piesaistīta apmaksa pilnā summā, rēķins ir palicis ar vēl joprojām piesaistītu apmaksas summu 348,63 Euro. Ir izveidots jau jauns rēķins kur ir piesistīta visa summa un tur viss ir kārtībā, bet šobrīd summa 348,63 Euro uzrādās papildu anulētajam rēķinam.

Rēķins nr. 685505, viņš bija apstiprināts, bet es noņēmu apstiprinājumu, domājot ka varu šo to izlabot, bet tas nepalīdzēja jo tgd nevar apstiprināt, sakarā ar saistīto pasūtījumu/piegādi....

Ir jāatgrāmato preču atgriešana 660495.. tad Tu nonāksi situācijā, ka ir pasūtījums, ir piegāde un var apstiprināt rēķinu. Nākošais solis ir pasptiprināt atgriešanu un tad varēsi apstiprināt kredītrēķinu

viņi jau tos id ir atdevuši ar kādu citu dokumentu.

Otrs varinats ir šāds: ieslēdz God mode, tad tajā Kl, pasūtījumā, rindu pēdējā bumbiņā redzēsi cik IR/Nav piegādāts.. ar God mode šos laukus var labot :) Rēķins būtībā čeko vai šie skaiti ir atbilstoši. Tev būtu jāuzliek tā, ka visi skaiti ir piegādāti, tad varēsi apstiprināt rēķinu. Tad, atkal ej uz Kl.pasūtījumu un labo tos ciparus.

## PVN kods, kuriem PVN priekšnodoklis nav atskaitāms pilnībā

Lūdzu, sniedziet mums konsultāciju par iespējamiem risinājumiem, ievadot degvielas / stāvvietu vai reprezentācijas rēķinus, kuriem PVN priekšnodoklis nav atskaitāms pilnībā. Pašlaik mēs katram šādam rēķinam veidojam 2 transakcijas: piemērojot PVN, par bruto summu norādot aprēķināto summu pēc atskaitāmā PVN, un atsevišķi atlikušo rēķina summu, neatskaitot no tā PVN. Tā kā pašreizējais rēķina ievades veids nav efektīvs un uzskatu, ka pie jums jau ir griezušies klienti ar līdzīgu jautājumu, lūdzu, sniedziet mums risinājumus, kā šajos gadījumos rēķinu ievadi var padarīt efektīvāku, t.i., sistēma pati aprēķina neatskaitāmo PVN un varam veikt rēķina ievadi ar 1 grāmatojumu.

Ir jāizveido jauns pvn kods (jāpārkopē 11tais) un tajā kodā jānorāda proporcija.. kur Purchase VAT Proportion norāda to, cik % no PVNa nonāks priekšnodoklī

Doma tāda, ka 100eur ir summa bez pvn, un 21eur ir pvn. MK noteikumi nosaka, ka priekšnodoklī drīkst piemērot tikai daļu no pvna, teiksim 40%. tad sanāk ka atlikušie 60% no pvna aizies klāt pie izmaksām.

The screenshot shows the 'PVN21% Proporcija 60/40' configuration screen. The left sidebar contains a menu with options like 'Sistēmas uzstādījumi', 'Galvenie uzstādījumi', 'Finanšu uzstādījumi', 'Avansa nor. maršruti', 'Bankas', 'Bankas importa noteikumi', 'Bilance', 'Budžeti', 'Dzīvošanas vietas', 'Finanšu intervāli', 'Finanšu konti', 'Finanšu Receptes', 'Finanšu Statistika', 'Izglītības', and 'Izmaksu Tipi'. The main area is titled 'PVN21% Proporcija 60/40' and contains a table with the following fields:

KODS	11
APRAKSTS	PVN21% Proporcija 60/40
PVN%	21
PĀRDOŠANAS PVN KONTS	
PIRKUMA PVN KONTS	57213
NAUDAS METODES REALIZĀCIJAS KONTS	
NAUDAS METODES PIRKUMA KONTS	
PRIEKŠAPMAKSAS KONTS 1	
PRIEKŠAPMAKSAS KONTS 2	
PL PRIEKŠAPMAKSAS KONTS 1	
PL PRIEKŠAPMAKSAS KONTS 2	
INTRASTAT	Nē
RĒĶINA DATULAUKI	

INTRASTAT	Ne ▾
RĒĶINA DATULAUKI	<input type="text"/>
REVERSAIS PVN %	0
REVERSĀ KONTA D	<input type="text"/> »
REVERSĀ KONTA K	<input type="text"/> »
KORKONTS	<input type="text"/> »
PĀRDOŠANAS PVN OBJEKTS	<input type="text"/> »
IEGĀDES PVN OBJEKTS	<input type="text"/> »
FISKĀLAIS BLOKS	<input type="text"/>
DOKUMETA TRANSPORTS IZVĒLAS	Nē ▾
PROPORCIJAS LIKME	40
PROPORCIJAS IZDEVUMU KONTS	<input type="text"/> »
Papildus info	<input checked="" type="checkbox"/> pvn11 <input type="checkbox"/> pvn12 <input type="checkbox"/> pvn13 <input type="checkbox"/> pvn21 <input type="checkbox"/> p

### Datulauki

Tips	Saturs
DarTips2 ▾	<input type="text"/>
DarTips1_1 ▾	A
DarTips1_2 ▾	<input type="text"/>

## Directo uzstādījums, ka automātiski tiek izņemts cilvēks, kurš piemēram 1h neko nedara Directo

Gan pie lietotāju grupām, gan pie master settings (sistēmas uzstādījumi) ir iespējams norādīt "automātiskā atslēgšanās stundās"

## Apollo group datubāzēs RepHop atskaite neatlasa datus

Apollo grupas datubāzē nestrādā RepHop atskaite. RepHop atskaite ir pielāgotā atskaite, tā datubāzē ir iekopēta.

Lai dati ielasītos, jāievada [Transporta parametri](#). Uzstādījumi - Galvenie uzstādījumi - Transporta parametri.

Sistēmas uzstādījumi > Galvenie uzstādījumi > **Transporta parametri**

Galvenie uzstādījumi

AtjaunotTukšs lauksSaglabāt izskatuUzstādījumiDrukātExcel izvade

Alm receptes

Aktivitātes

AutoTekssts

Darba vietas

Datulauku saistības

Datulauku tipi

Dokumenta lauki

Drukas izkārtojums

**Transport parameters**

ATVĒRT Nr. > **Pievienot jaunu** **PĀRLUKOT** Rindas: 100

NR.	TIPS	KODS	PARAMETRI 1	PARAMETRI 2	PARAMETRI 3	PARAMETRI 4
1	REPHOP	REPHOP_ID	1,2,3,4,5,6	7,8,9,10,11,12,13,14	9,11,13,2,10,14,4,6,12	
2	REPHOP	REPHOP_OBJ	RE	10	14	
3	REPHOP	REPHOP_EXCL	MAKS			

SAITE DARBĪBA ☐ Izmainītais saraksts būs redzams nekavējoties Rindas: 100

Nerēķina algas no diviem objektiem darbiniekam

Ja rēķina algas darbiniecei un viņai ir pielikts tikai objekts ALFA, bet viņa oktobrī ir pastrādājusi arī Dominā, un šobrīd nevar sarēķināt par Dominas srtādāšanu. Resursos ir ielikts gan alfa, gan Domina, bet algu aprēķinā info par Dominu darbiniecei neielec?

Risināums: Personāla kartītē, 3 bumbiņā ALgas modulis, jāieliek algas formulas par visiem objektiem, kuros strādā. Pie algas formulām ir jābūt arī otram objektam norādītai stundas likmei. Otrs variants, ja likme visos objektos vienāda, tad nenorādīt objektu pie likmēm, tikai lietotāju. Atstāt bez objekta.

ALGAS FORMULAS						
Nr.	Koeficients	Maksa	Formula	Apraksts	Objekts	Liet
1			4 OVERH	Virsstundas piemaksa	ALFA	50€
2			4 HOUR	Stundas likme		50€
3			4 HHOUR	Stundas piemaksa svētku	ALFA	50€

Nepareizi iegrāmatotas transakcijas, bilancē parādās nepareiza summa

Apollo APL Restaurants. Atskaitē Balance, nepareizi skaitļi, iegrāmatojusies summa uz iepriekšējo finanšu gadu. Kā to atrast un labot?

Jāatrod transakcija par noteiktu periodu, kurā ir veiktas izmaiņas vēlāk, parasti tā ar ir, ka vajag pagājušo gadu, kas labots šogad, es parasti izmantoju dokumentu sarakstu Transakcijas, šādi:



### Transakcijas

Numurs Tips ATVĒRT

ATVĒRT Tips Pievienot jaunu PĀRLŪKOT Rindas: 50

TIPS	NUMURS	TRAN DATUMS	APRAKSTS	ATSAUCE	MAINĪTS	MAINĪTĀ
SAŅ	5	27.08.2019	APL FRESH FOOD, UAB LATVIJAS FILIĀLE,APOLLO KINO SIA,HOKEJA KLUBS BALTIJAS VILKI BIEDRĪBA,		04.11.2020 11:23:46	
PARDREK	2264780	22.07.2019	3066:Apollo Kino SIA	10101	03.11.2020 17:00:05	
PARDREK	2284304	30.09.2019	3164:APL Fresh Food, UAB Latvijas filiāle AKF	79.132.72.81	02.11.2020 15:00:00	
PARDREK	2275188	30.08.2019	3164:APL Fresh Food, UAB Latvijas filiāle AKF	213.175.65.82	02.11.2020 14:59:10	
PARDREK	2267009	31.07.2019	3164:APL Fresh Food, UAB Latvijas filiāle AKF	213.175.65.82	02.11.2020 14:57:30	
SAŅ	3000003	30.09.2019	Wolt correction		08.06.2020 12:41:47	

Transakcijas datumā ielieku transakcijas datuma periodu un sakārtoju pēc Mainīts, lai nesenāk mainītās būtu pašā augšā.

Un pēc būtības, ja skatāmies problēmu, ka kaut kas ir mainījās jau slēgtā periodā, (kas nozīmē, ka tas kaut kādos laikos ir bijis atvērts, ko var redzēt sistēmas uzstādījumu izmaiņās), tad vēl var pārbaudīt, kas tika dzēsts tajos laikos, kad bija atvērts tas slēgtais periods. Un vai nav kaut kas atgrāmatots palicis.

### Speciālie simboli kuru nevar izmantot

Speciālo simbolu saraksts, kas nav atļauti xml datos, jo tiek izmantoti xml struktūras veidošanai, un tāpēc tie ir jāaizvieto atbilstoši tabulai:

<	&lt;
>	&gt;
&	&amp;
'	&apos;
"	&quot;

Directo ļauj šos simbolus izmantot artikulu nosaukumos, prasība tos aizvietot nāk no xml formāta standartiem.

### SN sērijas numura lauka garums

SN lauka garumu var noteikt sistēmas uzstādījumos: Uzstādījumi - Galvenie uzstādījumi: Sērijas nr/pakas lauka izmērs...

## Noliktavas saņemšana un preces atgriešana ID numurs un SN numurs

Apstiprinot Noliktavas saņemšanas dokumentu, precei (artikulam) automātiski tiek piešķirts unikāls Noliktavas ID. Ja vēlas atgriezt to pašu preci, tad jāizvēlas tas pats Noliktavas ID (kolonnā ID ar dubultklišķi). Kā arī ja ir pārdota prece (Artikula ID numurs ir izejošajā Rēķinā), tad ar to pašu ID noliktavas numuru prece ir jāsaņem atpakaļ, ja tiek atgriezta no klienta puses.

Vienam artikulam var būt vairāki SN numuri (sērijas numuri), pareizi ir izvēlēties vispirms Noliktavas ID numuru un tad, ja uzstādījumos ir noteikt, automātiski pielasīsies pareizais SN numurs.

Ar dubultklikšķi SN numura kolonnā var redzēt visus artikula SN numurus.

Ar dubultklikšķi Noliktavas ID numuru kolonnā var redzēt visus brīvos artikus un ID numurus.

---

## Atskaite Transakciju saraksts un pielāgotā atskaite

Tur var būt 2 iemesli - ir pārāk daudz transakciju vai ir kāda viena, kas satur kaut ko, kas nobrucina atskaiti.

Transakciju saraksts ir apjomīga atskaite, tāpēc arī domāšanas ilgums var aizņemt vairākas minūtes. Iesaku veikt datu izvadi periodā norādot 7 dienas un tā katrai nedēļai.

Var paskatīties directo standarta atskaitē transakciju saraksts, cik tur to rindu daudz, vai vnk pamēģināt pa daļām. Ja pa daļām izdosies dabūt, tad vnk par daudz. līdz 250 ir normāli. Ja vairāk, paliek lēnāk.

---

## Transakciju atskaite Excel

Atskaite - Transakciju saraksts. Diemžēl gadījumos, kad pieprasījuma apjoms ir pārāk liels, mēs arī nevaram to apiet.

Līdz ar to ir divi varianti:

- Veidot katram mēnesim savu failu,
- Izveidot auditoram skatīšanās piekļuvi directo atskaitēm virsgrāmata un transakciju saraksts.

---

## Kā noliktavā skaita preces vai pēc FIFO

Jā, noliktavā preces atlikumus skaita pēc FIFO, otrs variants ir FEFO, bet tikai tiem, kas lieto derīguma termiņus un SN.

Uzstādījumi - Galvenie uzstādījumi - **Noliktavas ID ievietošanas kārtība**: FIFO = A - min noliktavas ID; B - max noliktavas ID; C - mazākās izmaksas; D - lielākās izmaksas.

Vēl ir šādas opcijas id dalīšanai, bet neesmu redzējusi darbībā citus variantus, izņemot A. ID dalīšana

aizpilda Sērijas Numuru = ID split fills Serial Numbers: according to best before.

## Kā Directo var ieimportēt Noliktašanas atlikumus?

To dara ar noliktavas saņemšanu, tikai jāizmanto atsevišķs kredīta konts (tas tiek norādīts saņemšanas dokumentā), ko tā arī var nosaukt (noliktavas sākuma atlikumu konts), tas lai būtu vieglāk nākotnē izdalīt tieši šo operāciju.

## Algu lapiņas izdruka

Algu lapiņas izdrukas var veidot no Algu atskaite, izvēloties pareizo izdruku, piem. Algu\_lapinas un poga Pasts, vai pārbaudīt kā izskatās - Drukāt. Izdrukas formu jāiekopē no kādas datubāzes, kas to lieto, jo standartā viņas nav.

Algu atskaitē jābūt norādītam periodam (mēnesis), un ķeksim pie algu formulas.

Algu lapiņu izdrukas formu jāiekopē - Uzstūrēšana - Drukas izkārtojums - Algu atskaite.

## Maksājuma uzdevumā References Nr. un Maksājuma mērķis

Lai ielasītos pareizi vajadzīgā informācija ibankas maksājumā, sadaļā - Piegādātāji - Maksājumu uzdevumi aizpildīt kolonnas sekojoši:

- 1) Ja aizpilda lauku Atsauksme, tā būs kā reference (parasti kāds abonenta numurs vai līguma numurs);
- 2) Ja aizpilda lauku Apraksts vai Piegādātāja rēķins, tad info būs maksājuma mērķī.

Aizvērt	Jauns	Kopēt	Ajāunot	Kases izdevumu orderis	SEPA EST	Drukāt	F	<<	>>	Statuss: Apstiprināts	
Numurs	200092	Datums	12.11.2020	Atsauce		Apmaksa	2687.80	2687.80	:	2687.80	
Maksājuma veids	EUR	Komentārs	Izej maks.	Objekts		Projekts		Atšķirība	0.00		
Lietotājs	JULIJA	Ievietošana vairumā									
Pēdējo reizi mainījis: AIM 16.11.2020 10:16:26											
Bank Statements: -											
Nr. Rēķina Nr.	Pirkuma pasūtījums	Piegādātāja Teksts	Apraksts	Objekts	Projekts	Piegādātāja rēķins	Atsauksme	Bankas Konts	Bankas		
1 200178		0039 LU agent. LU Matemāt.ur				PR2009-07161		LV46UNLA0002220609628	EUR		
2 200183		1001 RETEX BŪVE SIA				10/806/2020		LV50HABA0001408060151	EUR		
3 200184		1001 RETEX BŪVE SIA				11/844/2020		LV50HABA0001408060151	EUR		
4 200186		0097 Enefit SIA				481		LV28UNLA00050016608687	EUR		
5											

**Reference** - parasti kāds abonenta kods vai līguma numurs.

**Atsauce** ir maksājuma galva un **Atsauksme** rindās, ja aizpilda atsauksme, tad aiziet citā laukā uz xml un nevar būt abi. Tā var nākt arī no piegādātāja kartiņas (kā abonenta numurs tele2 vai latvenergo līguma numurs vai kas tml.).

Ja manuāli pilda maksājumu bankā tad ar to var redzēt, un banka to referenci pārbauda, lai atbilst formātam. t.i., tur nevar būt teksts, piemēram.

## Backup routine and politics

Backups are done (at least) one time in 24h, at nighttime. But we receive from customers questions about more detailed information:

who is doing backups (or who is responsible about this process)

where they are stored

how long they are stored

Backup is part of the hosting service Telia Eesti AS provides us. Telia sysadmins are responsible for monitoring the process. Backups are stored on hard disk and duplicated to private tape storage, also managed by Telia. There is physical separation, ie backup tapes are stored in different location than production servers. Location is still in Estonia. Our license agreement states that we keep the last 7 days of backups.

## FCHE nevar apstiprināt rēķinu, pasūtījums, atgriešana

piemēram, rēķinam 2402239 kļūdas paziņojums ir tikai par 1 rindiņu

tas nav bijis izrakstīts rēķinā, tāpēc to arī nevar atgriezt

tas ir pasūtījuma 3 gab, piegādāts 3 gab, rēķinus abus pārbaudot, var redzēt, ka 1 gab ir izrakstīts tomēr rēķinā

tātad, **mainot KI.Pasūtījumā kolonā `Rēķinā izrakstīts` daudzumu uz 1, varēs rēķinu ar -1 apstiprināt**

Apstiprināšanas pārbaude

Rinda 1 Artikuls 4741281327733 daudz. (-1.00) ir lielāks par ne pasūtījumā, ne rēķinā norādīto daudzumu

**Rēķins nav apstiprināts!**

Atpakaļ

tātad, kaut kādu nezināmu iemeslu dēļ pie rēķins piestādīts ir bijis 0, lai gan vienā no rēķiniem, apstiprinātā, šis artikuls ir bijis iekšā 1 gb

Nr.	RR Artikuls	Daudzums	Vienība	Apraksts	Artikula cena	% Piegādāts	Rēķins piestādīts	Piegādē	Nav piegādāts	Noliktavā
1	1 4741281327733	40	GAB	Akcijas DVD	0.59	39	1	39	1	102
2						!	!	!		
3						!	!	!		

rēķina 2402246 rādās 32 un 33 rindiņa

un tur ir tā, ka nav rēķinu pie pasūtījuma..

ar god mode mēs jau varam jebko uzrakstīt, arī ka ir bijis rēķins, ja nav bijis, bet es tad parasti pajautāju lietotājam

var redzēt, ka saveidoti tikko pasūtījumi un piegades, bet rēķini nav bijusi izrakstīti un tagad grib mīnusot

lai rēķinā mīnusotu būtu jābūt arī plusam pirms tam, lai ir ko mīnusot

jo ja viniem rēķinu vēsturē būs tikai ar mīnusu daudzumi, tad sanāks zaudējumi.

## Statusi kolonnai DA

D - piegāde, A - rēķins, M - kad nekas nav darīts, P - daļēji darīts, D - delivered, I - invoiced.

---

## Kā pievienot nestandarta kodu ar simbolu

Ja nepieciešams izveidot kodu ar kādu no simboliem, to manuāli nevar izdarīt.

Tad jāizmanto Vairumimports.

Piem. piegādātājs LUCY\_&\_LEO. Sistēma manuāli neļauj izveidot šādu kartiņu, ar vairumimporta tabulu Piegādātāji var pievienot šādu kodu.

---

## Pielikumu mape pilna

Volume 100.09%, nav vairs vietas, lai pievienotu pielikumus.

- jāarhivē vecākie gadi [http://wiki.directo.ee/lv/yld\\_dok#pielikumu\\_arhivesana](http://wiki.directo.ee/lv/yld_dok#pielikumu_arhivesana)
  - vai jāpērk klāt gigabaiti (jāraksta igauņiem, lai pieliek +Gb)
  - vai papildu lietotāju var pieslēgt, katrs vienlaicīgais lietotājs +1 gb
- 

## Neatver Directo lapu, drošības paziņojums

Problēma rodas tādēļ, ka pieslēdzoties tiek izmantota vecā Directo adrese (directo.gate.ee), pareizi ir šāda adrese: [https://login.directo.ee/ocra\\_dimela\\_veta\\_lv](https://login.directo.ee/ocra_dimela_veta_lv)

Ir iespējams arī spiest uz apmeklēt vietni Directo.gate.ee (nav droša) un piekrist, viņš pārvietos Jūs uz īsto lapu.

Iesakām Grāmazīmēs (favorītos) saglabājiēt pareizo pieslēgšanās lapu, lai vienmēr būtu pareizi.

---

## Intervālam beidzies derīguma termiņš, bet dokuments izveidots ar nākamo mēnesi

Situācijas:

1. Es vēlējos uzzināt kādas ir iespējas piegādēm atstāt tos numurus (2020.gada) kad piegāde ir izveidota, bet kuras nosūta šogad.

Atbilde: pagarināt 2020 gada intervāla derīgums (beigu datumu, piemēram, līdz janvāra beigām);

2. Tiem dokumentiem, kas sākas ar 200... (2020), bet kuriem datums ir šogad 2021. Nevar apstiprināt, kļūdas paziņojums par datumu, kas nav intervālā un šī intervāla derīgums beidzies 31.12.2020.

Tādā situācijā var:

- 1) pagarināt 2020 gada intervāla derīgums (beigu datumu, piemēram, līdz janvāra beigām);
- 2) vai, ja nevar pagarināt, tad jāizmanto 2021. gada intervāls.

[http://wiki.directo.ee/lv/yld\\_numbriseeriad#intervala\\_piesaiste\\_lietotajam](http://wiki.directo.ee/lv/yld_numbriseeriad#intervala_piesaiste_lietotajam)

Ja izvēlaties lietot jaunu intervālu nevis pagarināt 2020. gada termiņu, tad jāņem vērā, ka diemžēl nomainīt intervālu jau izveidotajos maksājumos nevar. Vispirms lietotājā jāizvēlas jaunais intervāls, tad jāveido maksājumi no jauna vai jākopē esošie.

---

## Izdzēsti dati un kā tos atjaunot, atgūt

Ja gadījies izdzēst nozīmīgus datus un tie jāatgūst, tas ir maksas pakalpojums, kas jāpiesaka igauņiem - **datu atjaunošana no backupa**, tā kā backup tiek veidots pamatā naktīs, tad nevar atjaunot to, kā vakar vēl nebija. Var atjaunot uz vakardienu, aizvakardienu, aizvakardienas utt. Katrā gadījumā var precizēt individuāli, cik senu atjaunošanu vajag un kāda ir pieejama. Pēc līguma max vecums ir 7 dienas, bet ir bijis, ka atjauno arī vairākus mēnešus vecu info. Šis ir vairāk tad, kad ir apjomīgs datu zudums.

Līdz min nedēļai pēc izdzēšanas ir pieejama opcija pieteikt datu atjaunošanu.

---

## Noliktavas gada apgrozījums

kurā atskaitē var redzēt noliktavas gada apgrozījumu (izejošajām no noliktavas precēm), pēc artikulu klasēm ar summu, kāda ir konkrētam artikulam uzskaitē noliktavā?

Ir tāda atskaite kā Realizācija, tajā ir divi skati, Pārdošana (ar vai bez art. Norakstīšanas, tad pie Sales cost ir Rēķini+Piegādes+Atgriešanas+Inventarizācija).

Un otrs skats Krājumu līmeņa izmaiņas, te tad izmaksas ir sadalītas pa dokumentu veidiem:

---

## Salīdzināšanas akti un saderības skats

Salīdzināšanas akti debitoru un/vai kreditoru ir nepārskatāmi, slikti izskatās.

Mainījās directo adrese, tāpēc jaunā adrese arī ir jāpievieno saderības skatam IE. Te ir aprakstīts kā to izdarīt, izmainīt saderības skatu jeb Compatibility view:

[http://wiki.directo.ee/lv/veebilehitseja\\_seadistused#compatibility\\_view](http://wiki.directo.ee/lv/veebilehitseja_seadistused#compatibility_view)

---

## Jauns gads, jauni intervāli

Sākoties gadam, jāuzliek jaunie intervāli:

- 1) Intervāli dokumentiem. Ja nepieciešams, vecajā ieliek jauno intervālu, lai sasaistās dokumenti; 2) Finanšu intervāli transakcijām.

Lietotājam pašam savā lietotāja kartiņā jānomaina piesaistītais intervāls. To var izdarīt arī SUPER users, katram lietotājam jānomaina.

Visērtāk, ja lietotāja Personālas kartiņā, bumbiņas sadaļā Administrators, pie intervāla norāda - Pēdējo reizi saglabātais. Financial series - fināšu intervālu. Tad veidojot dokumentu, jāizvēlas vajadzīgais intervāls un pēc saglabāšanas, nākamajā reizē automātiski ieleks tas pats intervāls.

---

## Kontakti

Saņēmām atbildi no izstrādatājiem, ka informācijas ielase no kontakta notiek tikai tad, ja šis kontakts ir klienta kartiņā ielikts kā klienta pārstāvis. Līdz ar to, lai nenotiktu nevēlāmas informācijas izmaiņas pasūtījumos un rēķinos (piegādes adresēs, e-pasti) ir jānoņem informācija par pārstāvi no klientu kartiņas (pats kontaksts var palikt ar visu info): Savukārt, ja ir svarīgi, lai tomēr būtu aizpildīts lauks Pārstāvis, tad tam jāizmanto kontaksts bez adreses un e-pasta.

Vairumā iztukšot varam palīdzēt.

---

## Nevaram apstiprināt EKA rēķinu 10150565 Charlot

Ir nepieciešams atvērt rēķinu nr. 10157140, tad apstiprināt rēķinu 10150565 un pēc tam apstiprināt 10157140. Jo pirmā pozīcija savādāk nav vairs pieejama uz 01.12.2020. Vēl trešajā pozīcijā bija artikuls ar 12% pvn, bet klientam kartiņā bija ielikts, ka visam jābūt ar 21% pvn. Un nav ievadīta saņemtās naudas summa.

---

## Salīdzināšanas akti tiek sūtīti uz grāmatvedības e-pastu

- 1) var izveidot klientam/piegādātājam datulauku un tad to var aktos pie āmurīša izvēlēties kā e-pastu.
- 2) vai vnk pievienot e-pasta laukā vel vienu e-pastu, ar semikolu atdalot.

Ar vairumimportu Piegādātāju kartiņā var ieimportēt e-pastus pie datulauka: Grāmatveža epasts aktiem.

Datulaukā var ievietot vienu, vai vairākus e-pastu atdalot tos ar semikolu ;

Pašā atskaitē, pirms drukāšanas caur "āmurīti" jāuzliek – Grāmatveža e-pasts aktiem. Akti tiks nosūtīti uz e-pastiem, kas norādīti datulaukā, ja datulauks pie Piegādātāja būs tukšs, tad automātiski tik paņemt e-pasts no kartiņas e-pasta lauka.

---

## Riska nodeva algu aprēķinā

Riska nodeva algu aprēķinā aprēķinājusies dubultā.

Riska nodeva aprēķināta dubultā, jo slimības lapa ir ielikta mēneša aprēķinā kopā ar citām formulām. Slimības formulu var izmantot tikai, ja nekā cita tajā mēnesī nav, tādēļ tā jāizņem ārā, lai viss būtu korekti.

## Ja galvenajā sarakstā trūkst kāda atskaite

Uztādījumi - Galvenie uztādījumi - Lietotāju grupas vai lietotājam pie Mainīt tiesības jāatzīmē, lai redz atskaiti piem. Priekšapmaksu saraksts.

Ieskaitīšanas prognoze	<input type="radio"/>	<input type="radio"/>	<input type="radio"/>	<input checked="" type="radio"/>
Apvienot rēķinus	<input checked="" type="radio"/>	<input type="radio"/>	<input type="radio"/>	<input type="radio"/>
Priekšapmaksu saraksts	<input type="radio"/>	<input type="radio"/>	<input type="radio"/>	<input checked="" type="radio"/>
Pārdošanas budžets	<input checked="" type="radio"/>	<input type="radio"/>	<input type="radio"/>	<input type="radio"/>
Lasījumu pārbaude	<input checked="" type="radio"/>	<input type="radio"/>	<input type="radio"/>	<input type="radio"/>

## VID EDS nevar ieimportēt failu ar PVN deklarāciju

XML formāta faili saskaņā ar VID publicēto XML faila aprakstu un validēti atbilstoši dokumenta XSD shēmai

Viņiem tur veta versija, pamainīju izdrukā, lai ir arī pēc 2018. gada

Šādi pamainīju, pieliku lielāks vai vienāds par 2018, nevis vienāds

```
<xsl:choose>
  <xsl:when test="$parskGads='2017'">&lt;DokPVNv4&gt;</xsl:when>
  <xsl:when test="$parskGads='2018'">&lt;DokPVNv6&gt;</xsl:when>
</xsl:choose>
```

Samainījuun pieliku lielāks vai vienāds par 2018, nevis vienāds.....Vēlnegāja, otrādi vajadzēja lielāks vai vienāds, tagad ir ok, bet es 4energia ieliku, pvn ver2, nebija minēts kāda db un kura atskaite (bilde)

## Pārdošanas reģistrs un Pirkuma reģistrs

Pārdošanas reģistrs ir atskaite par klientu neapmaksātajiem rēķiniem. Tajā var redzēt rēķinu neapmaksātās summas un uzzināt, cik dienu rēķinu apmaksa ir kavēta. Atskaitē var uzzināt arī katra klienta rēķiniem nepiesaistīto un klientu pasūtījumiem piesaistīto priekšapmaksu summu apmēru. [http://wiki.directo.ee/lv/mr\\_aru\\_reskontro](http://wiki.directo.ee/lv/mr_aru_reskontro)

Pārdošanas reģistrs ir atskaite par klientu neapmaksātajiem rēķiniem. Tajā var redzēt rēķinu neapmaksātās summas un uzzināt, cik dienu rēķinu apmaksa ir kavēta. Atskaitē var uzzināt arī katra klienta rēķiniem nepiesaistīto un klientu pasūtījumiem piesaistīto priekšapmaksu summu apmēru. [http://wiki.directo.ee/lv/or\\_aru\\_reskontro](http://wiki.directo.ee/lv/or_aru_reskontro)

Atskaitē informāciju var arī sadalīt pa laika posmiem. Lai to izdarītu, pie Dalīt ir jāieraksta apskatāmo



periodu skaits un periodos esošo dienu skaits (piemēram, lai sadalītu informāciju pa 3 atpakaļejošiem un 3 turpmākajiem 30 dienu gariem periodiem, lauciņos ir jāieraksta 3 x 30 dienas).

### Priekšapmaksas un rēķini

Datu bāzē SIA “Parrot Telpa”, iegrāmatojot pardošanas rēķinu (ja tam ir bijis avanss), veidojas nepareiza transakcija saistībā ar saņemtā avansa PVN daļu. Rēķins Nr. 210006.

Pārbaudiet, lūdzu, vai saņemtajā maksājumā pašās rindas beigās ir PreID aizpildījies (tam jānotiek automātiski, kopš aptuveni 10. decembra), ja tā tur nav, tad nepieciešams atgrāmatot un no jauna iegrāmatot maksājumu, tad atvērt un vēlreiz iegrāmatot rēķinu. Ja maksājumā preID ir, bet rēķins ir iegrāmatots pirms 15.01, tad nepieciešams tikai atgrāmatot un iegrāmatot rēķinu atpakaļ! Diemžēl kopš aptuveni 10.12.2020 līdz aptuveni 15.01.2020 priekšapmaksu piesaiste dēļ jauninājumiem strādāja kļūdaini, tieši tai momentā, ka netika izmantot pvn priekšapmaksu konts rēķinos: Nepareizs gramatojums:

Šeit piemērs, kā ir pašlaik.

AizvērtJaunsKopētSaglabātDzēstPastsDrukāt

Statuss: SaglabātsTips PARDREK

PeriodsREVERSE TRANSACTIONAtvērt oriģināluIzmaiņas

Numurs210006Datums06.01.2021 16:53:38Atsauce

Apraksts11355:WIN-WIN SIA

Apgrozījums1458.361458.36Atšķirība0

RadītājsABPēdējo reizi mainījis: 07.01.2021 15:07:29

VairumievielotIekopēt Recepti

☐ Distributora resurss

Nr. Konts	Objekts	Projekts	Apraksts	Debets	Kredīts	PVN kods	Datums	Klients
1 2310	CITI		Norēķini ar pircējiem un pasūtītājiem VIET	972.24				11355
2 57211	CITI		PVN realizācija - pamatlīdzekme		168.74	1		11355
3 6110	CITI		Lapa LTD izkārtnes ražošana + uzstādīšana		803.50	1		11355
4 2310	CITI		Norēķini ar pircējiem un pasūtītājiem VIET		486.12			11355
5 5210	11355		Norēķini par saņemtajiem avansiem	486.12		1		11355
6								

Pareizs grāmatojums:

Šeit piemērs, kā vajadzētu būt.

AizvērtJaunsKopētSaglabātDzēstPastsDrukāt

Statuss: SaglabātsTips PARDREK

PeriodsREVERSE TRANSACTIONAtvērt oriģināluIzmaiņas

Numurs210006Datums06.01.2021 16:53:38Atsauce

Apraksts11355:WIN-WIN SIA

Apgrozījums1458.361458.36Atšķirība0

RadītājsABPēdējo reizi mainījis: AB 20.01.2021 10:55:29

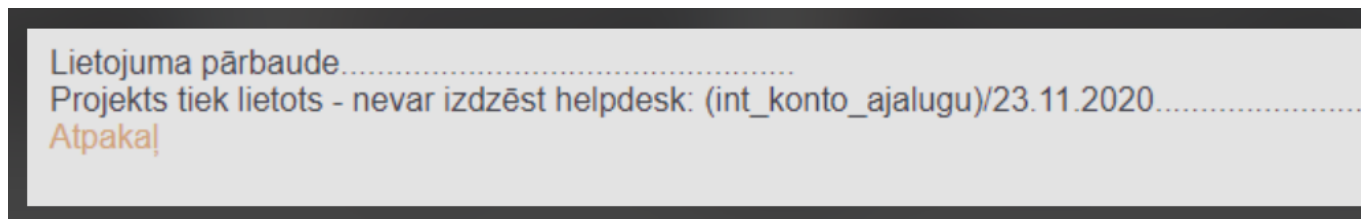
VairumievielotIekopēt Recepti

☐ Distributora resurss

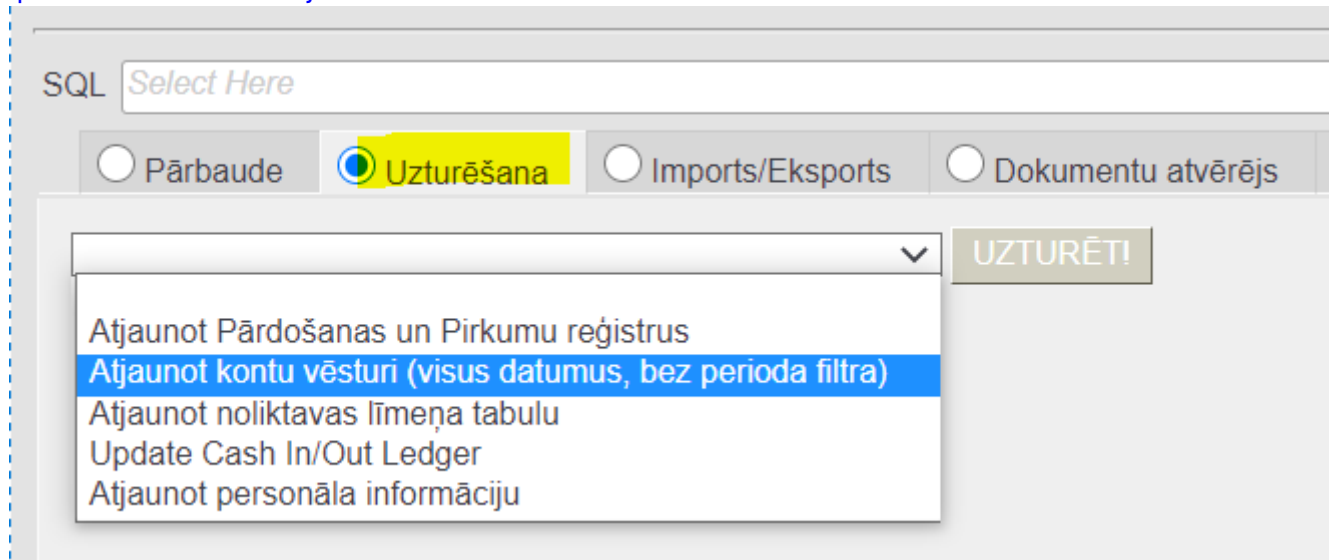
Nr. Konts	Objekts	Projekts	Apraksts	Debets	Kredīts	PVN kods	Datums	Klients
1 2310	CITI		Norēķini ar pircējiem un pasūtītājiem VIET	972.24				11355
2 57211	CITI		PVN realizācija - pamatlīdzekme		84.37	1		11355
3 6110	CITI		Lapa LTD izkārtnes ražošana + uzstādīšana		803.50	1		11355
4 2310	CITI		Norēķini ar pircējiem un pasūtītājiem VIET		486.12			11355
5 5210	11355		Norēķini par saņemtajiem avansiem	486.12		1		11355
6 5215	CITI		Norēķini par saņemtajiem avansiem PVN daļa		84.37	1		11355
7								

## Kļūdas paziņojums

Kļūdas paziņojums: Projekts tiek lietots - nevar izdzēst helpdesk: (int\_konto\_ajalugu)/23.11.2020.....



Jāpalaiž Uzturēšanā - Atjaunot kokntu vēsturi



## Saslēgums ar kasēm

Kases aparātus uzstāda un apkalpo SIA NR Data. Uzreiz varu pateikt, ka no Directo kasēs nekādu informāciju iesūtīt nedrīkst. Sakontaktējaties ar Nilu 22522325, no NR Data, izstāstīs ko var ko nevar. Atkarībā no tā par ko vienosieties, veidosies arī mūsu izcenojumi.

From:

<https://wiki.directo.ee/> - Directo Help

Permanent link:

<https://wiki.directo.ee/lv/support?rev=1611583745>

Last update: **2021/01/25 16:09**