

Table of Contents

Spausdinimo formos

Spausdinimo formų sąrašas dokumentuose

Jeigu spausdinimo forma netelpa į lapą

Naršyklė Google Chrome:

Naršyklė Internet Explorer:

1

2

2


2

3

Spausdinimo formos

Norėdami peržiūrėti spausdinimo formas arba jas pažymėti, eikite NUSTATYMAI → Spausdinimo formos ir išskleidžiamame meniu pasirinkite dokumento/ataskaitos tipą.

- Aprašymas - spausdinimo formos pavadinimas.

 Nekeiskite standartinių spausdinimo formų pavadinimų, kurių pavadinimuose yra [Standard]:

Sąskaita faktūra [Standard] ENG
 Sąskaita faktūra [Standard]
 Sąskaita faktūra [Standard] LT-ENG

- Kalba - galite pasižymėti, kokia kalba yra spausdinimo forma
- Projektas - galite pasižymėti, kuriam projektui yra skirta spausdinimo forma. Spustelėkite pelytės kairiuoju klavišu 2 kartus ir pasirinkite iš sąrašo.
- Numeracija - galite pasižymėti, kuriai numeracijai yra skirta spausdinimo forma. Spustelėkite pelytės kairiuoju klavišu 2 kartus ir pasirinkite iš sąrašo.
- Objektas - galite pasižymėti, kuriam objektui yra skirta spausdinimo forma. Spustelėkite pelytės kairiuoju klavišu 2 kartus ir pasirinkite iš sąrašo.
- Kontaktai grupė - galite pasižymėti, kuriai kontaktų grupei yra skirta spausdinimo forma. Spustelėkite pelytės kairiuoju klavišu 2 kartus ir pasirinkite iš sąrašo.
- Vietovė - galite pasižymėti įrašius į laukelį, kuriai vietovė yra skirta spausdinimo forma.
- Sandėlis - galite pasižymėti, kuriam sandėliui yra skirta spausdinimo forma. Spustelėkite pelytės kairiuoju klavišu 2 kartus ir pasirinkite iš sąrašo.
- Apmokėjimas Laikotarpis - galite pasižymėti, kuriam apmokėjimo laikotarpiui yra skirta spausdinimo forma. Spustelėkite pelytės kairiuoju klavišu 2 kartus ir pasirinkite iš sąrašo.
- Uždarytas - uždėjus varnelę spausdinimo forma nebus naudojama ir nebus rodoma spausdinimo formų sąrašė.
- Rūšiuoti užsakymas - jeigu norite norimą spausdinimo formą spausdinti iš karto dokumente paspaudus „Spausdinti“ arba pakeisti jos poziciją sąrašė, galite pakeisti eilės numerį. Naudokite numerius kas 10 ar 100, pvz. 10, 20, 30, kad būtų lengviau keisti eilės tvarką.
- Spalva - nustato spalvą spausdinimo formų sąrašė.

Pakeitus spausdinimo formos požymius, paspauskite „Išsaugoti“ ir pakeitimai atsivaizduos dokumento spausdinimo formos sąrašė:



Sausdinimo formos > Sąskaitos

Uždaryti Išsaugoti XML

Sąskaitos Būklė: Rodyti

nr.	Aprašymas	Kalba	Projektas	Numeracija	Objektas	Kontaktai grupė	Vietovė	Sandėlis	Apmokėjimas Laikotarpis	Tipas	Status	Fields	Matrica	Uždarytas	Rūšiuoti	Spalva
1	test	LT	Proj1	2020	Obj1	Kont1	Viet1	Sand1	30						1	Žydra


Naujas Kopijuoti Atnaujinti Išsaugoti El. paštas Spausdinti Peržiūrėti Naikinti F << >> Būklė: Rodyti

MOKĖJIMAS KORTELE Masinis įkėlimas Pridėti sandėlio kiekį

Pasirinkite spausdinimo formą

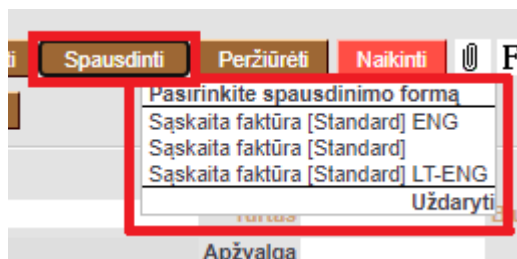
test - Kalba=LT,Projektas=Proj1,Numeracija=2020,Objektas=Obj1,-Sand1,Viet1,Viet1,Kontaktų grupė=Kont1,Apmokėjimo terminas=30

skaita 2000014

 Jei reikalingos korekcijos spausdinimo formose, prašome susisiekti el. paštu pagalba@directo.lt.

Spausdinimo formų sąrašas dokumentuose

Norėdami dokumente atidaryti spausdinimo formų sąrašą, dešinių pelės mygtukų paspauskite ant „Spausdinti“:



- Atidaryti spausdinimo formos peržiūrą galite laikant klaviatūros mygtuką SHIFT paspausti „Spausdinti“ arba norimos spausdinimo formos sąrašę pavadinimą.
- Jei norite sąskaitą išsisaugoti PDF formatu, laikant klaviatūroje mygtuką CTRL paspauskite „Spausdinti“ arba norimos spausdinimo formos sąrašę pavadinimą.

Jeigu spausdinimo forma netelpa į lapą

Naršyklė Google Chrome:

Spausdinimo formos peržiūroje paspauskite klaviatūros mygtukus CTRL+P, išskleiskite **More settings** ir patikrinkite spausdinimo nustatymus:

- Paper size - **A4**
- Margins - **None**
- Scale - **Default** arba **None**
- Headers and footers - nuimkite varnelę



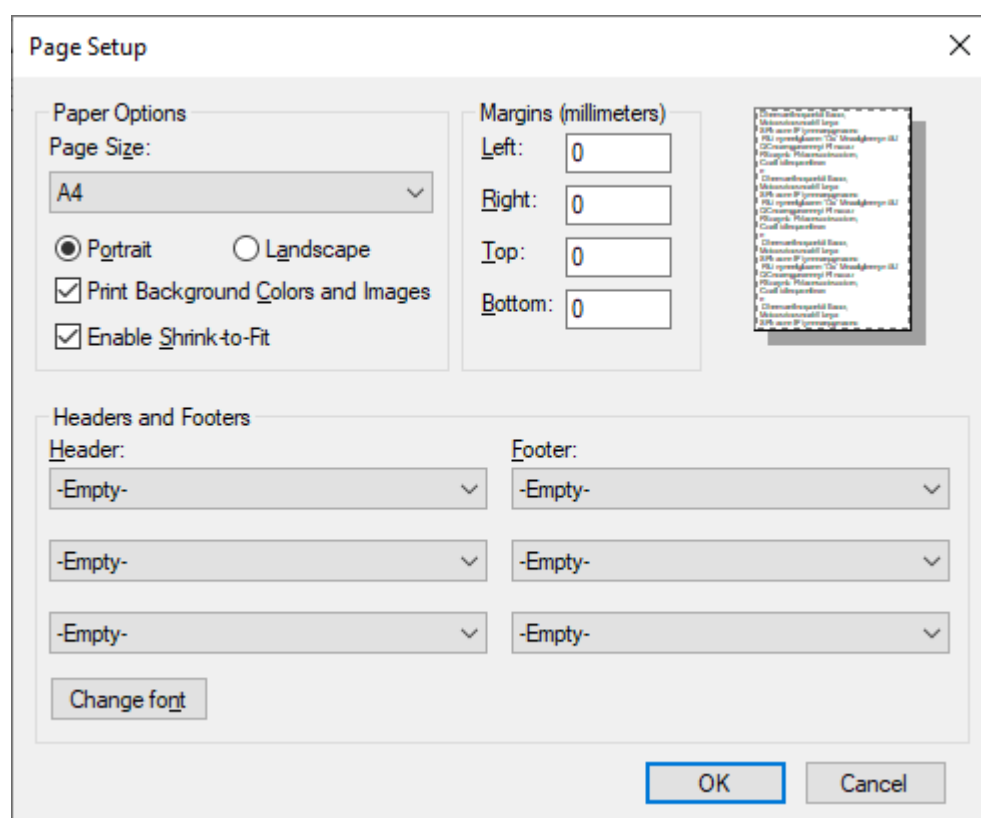
Naršyklė Internet Explorer:

Naršyklės lange paspaudžiame ant sraigtelio ikonėlės ir pasirenkame Print → Page setup...



Atsidariusiame lange patikriname spausdinimo nustatymus:

- Page Size - **A4**
- Margins -
- Header - visur -**Empty**-
- Footer - visur -**Empty**-



From:

<https://wiki.directo.ee/> - **Directo Help**

Permanent link:

https://wiki.directo.ee/lt/yld_print_form?rev=1608215851

Last update: **2020/12/17 16:37**