

# Table of Contents

Prekės

1. Prekės kortelės įvedimas

2. Prekės įvestų duomenų koregavimas

3. Prekės trynimas

4. Kodo keitimas

5. Tipo keitimas bei serijinio numerio apskaitos laukai

6. Prekės uždarymas

7. Pakeitimai

8. Susijusios prekės

9. Prekės paveiksliuko atvaizdavimas

10. Prekės buhalterinė informacija

11. Prekės pirkimo kainos nustatymas

1

1

2

2

2

2

2

3

4

6

7



# Prekès

Prekės kortelė - kortelė, kurioje yra informacija apie prekę arba paslaugą.

## 1. Prekės kotelės įvedimas

Norėdami įvesti naują prekę, eikite: BENDRAS → Dokumentai → Prekės ir spaudžiame F2-Naujas.

*Būtina užpildyti laukus:*

☐ Prekės kodas
 ☐ Kanoražbė
 ☐ Pakeltinis
 ☐ Pakeltinis
 ☐ Purchase items
 ☐ Sale items
 ☐ Min/Maks lygis
 ☐ Išlaikų sąskaitos
 ☐ Serijinio prekės
 ☐ Packages
 ☐ Price

PAGRINDINĖ INFORMACIJA APIE PREKĘ

KODAS  Klasė  Tipas  Serijinis pr.  Auto SN

Brūkšninis kodas  Sandėlio  Objektas  Serijos numeris  De

Pavadinimas  Projektas  SN klasė  SN norma

Įspėjimas  Variklio  ☐ Nenaudoti masinio gamyboje

Aprašymas  Spausdinti atskaitose

URL

PARDAVIMAI

- Kodas - nurodomas prekės kodas (negalima naudoti lietuviškų raidžių ir skiriamųjų ženklų, tik skaičiai arba angliskos abėcėlės raidės);
- Klasė - prekės klasė (pasirinkti iš sąrašo - spustelėkite pelytės kairiuoju klavišu 2 kartus, jei norimos klasės sąrašo nėra, sąrašas papildomas spaudžiant „**F2 - naujas**“ mygtuką);
- Tipas - reikia pasirinkti: **sandėlio prekė** arba **paslauga**;
- Serijos numeris - nurodoma ar bus prekė apskaitoma su serijiniais numeriais;
- Pavadinimas - įrašomas prekės pavadinimas (negalima naudoti dvigubų kabučių).

*Galima įvesti informaciją:*

- Pardavimo kaina - įrašoma rekomenduojama pardavimo kaina;
- Minimumas - įrašoma, koks minimalus prekių kiekis turi būti laikomas sandėlyje;
- Pirkimo kaina - įrašoma sutarta prekės kaina su tiekėju;
- Tiekėjas – pasirenkamas tiekėjas, iš kurio prekę perkama (pasirinkti iš sąrašo spustelėkite pelytės kairiuoju klavišu 2 kartus);
- Tiekėjo kodas - įrašomas kodas, kuriuo prekę yra pažymėta tiekėjo sąskaitoje;
- Pirkimo valiuta - pasirenkama, kokia valiuta prekę perkama;
- PRIDĖTI LAUKAI - gali būti naudojami papildomai informacijai apie prekę.

## 2. Prekės įvestų duomenų koregavimas

Visus laukus, išskyrus kodą (bet su tam tikromis išlygomis), tipą ir serijinio numerio apskaitos laukus, galima koreguoti. Pagrindiniame meniu BENDRAS → Dokumentai → Prekės, įėjus į norimos koreguoti prekės kortelę, koreguojama įvesta informacija.

### 3. Prekės trynimas

Jei norite ištrinti prekę, įėjus į jos kortelę (BENDRAS → Dokumentai → Prekės) spaudžiamas mygtukas „**Naikinti**“. Sistema patikrins, ar tas prekės kodas buvo naudotas kokiuose nors dokumentuose (sąskaitose, užsakymuose t.t.), ir, jei jis nebuvo naudotas, ištrins tą prekės kodą. Sistema neduos ištrinti kodo, kuris buvo naudotas dokumentuose, ir prašys kuo nors jį pakeisti. Nurodžius kitą prekės kodą, trinamos prekės kodas visuose dokumentuose bus pakeistas į nurodytąjį, o jo kortelė išsitrins.

### 4. Kodo keitimas


Jei kodas buvo naudotas, tada trinant prekės kortelę sistema duos užklausa, kuo tą kodą pakeisti. Taigi, norint koreguoti/pakeisti prekės kodą, reikia sukurti naują prekės kortelę (kaip žiūrėti viršuje) ir tada trinant seną kodą, pakeisti jį nauju. Tokiu atveju visuose dokumentuose, kur buvo panaudotas senas kodas, jis bus pakeistas į naują pasirinktą.

### 5. Tipo keitimas bei serijinio numerio apskaitos laukai

Norint pakeisti prekės tipą iš sandėlio prekės į paslaugą bei ar prekę apskaitoma su serijiniu numeriu ar be jo, tos prekės sandėlio kiekis turi būti 0, t.y. jokiuose sandėliuose neturi būti tos prekės, tada sistema leis pakeisti prekės tipą arba serijinio numerio apskaitos laukelį.

### 6. Prekės uždarymas

Prekės kortelėje galima uždėti varnelę „**Uždaryta**“, uždėjus varnelę ir išsaugojus - tokia prekės kortelė tampa neaktyvi, t.y. ji nebus rodoma jokiuose pasirinkimo sąrašuose. Visuose dokumentuose, kur reikia pasirinkti prekę, kai spustelėsite pelytės kairiuoju klavišu 2 kartus, kad gautumėte prekių sąrašą, „uždarytos“ prekės bus nerodomos.

 Prekės kortelėje „**Uždaryta**“ pasirinkimas bus tik tada, jei prekės nėra sandėlyje(iuose).

### 7. Pakeitimai

Prekės kortelėje galima nurodyti prekės duomenų pakeitimus. Pakeitimai gali būti kuriami tik ateities data.

- **Ką keisti** - pasirenkame kokį duomenį norime pakeisti;
- **Nauja vertė** - pasirenkame į kokią reikšmę pasirinktą duomenį norime pakeisti;
- **Naudojamas nuo - Naudojamas iki** - nurodome datas nuo kada iki kada nauja reikšmė bus aktyvi;

pagal pvz reiškia, kad prekės pavadinimas nuo rugsėjo 15 iki rugsėjo 20 bus laikinas pavadinimas.

☐ Prekės kodas
 ☐ Kainoraštis
 ☐ Pakeitimai
 ☒ Pakeitimai
 ☐ Prekių pirkimui
 ☐ Prekių pardavimui
 ☐ Min/Maks lygis
 ☐ Išlaidų sąskaitos
 ☐ Susijusios prekės
 ☐ Packages

| Ką keisti? | Nauja vertė          | El. Paštas | Naudojamas nuo | Naudojamas iki | Pakeitė | Pakeista            |
|------------|----------------------|------------|----------------|----------------|---------|---------------------|
| Pav.       | laikinas pavadinimas |            | 15.09.2020     | 20.09.2020     | META    | 14.09.2020 11:09:56 |
|            |                      |            |                |                |         |                     |
|            |                      |            |                |                |         |                     |
|            |                      |            |                |                |         |                     |
|            |                      |            |                |                |         |                     |

## 8. Susijusios prekės

Prekės kortelės burbuliuke **Susijusios prekės** galite parinkti prekes kurios yra šios prekės atitikmenys.

Uždaryti Naujas Kopijuoti Išsaugoti Sukurti prekę El. paštas Spausdinti LABELS << >> (pasirinkite veiksmą) Būklė: Rodyti

☐ Prekės kodas
 ☐ Kainoraštis
 ☐ Pakeitimai
 ☐ Pakeitimai
 ☐ Prekių pirkimui
 ☐ Prekių pardavimui
 ☐ Min/Maks lygis
 ☐ Išlaidų sąskaitos
 ☒ Susijusios prekės

| Nr. Kodas  | Aprašymas          |
|------------|--------------------|
| 1 2032     | Prekė 2032         |
| 2 PARTIJA4 | PARTIJA4           |
| 3 PR00006  | Prekė Nr. 6        |
| 4 PR00009  | Prekė Nr. 9        |
| 5 PR00014  | Prekė partijos nr. |
| 6          |                    |
| 7          |                    |
| 8          |                    |
| 9          |                    |
| 10         |                    |
| 11         |                    |
| 12         |                    |
| 13         |                    |
| 14         |                    |
| 15         |                    |

Pardavimo dokumente, ties prekės kodu, spauskite klavišų kombinaciją **ALT+R**

Naujame lange matysite prekių sąrašą, kurios yra priskirtos prekės kortelės burbuliuke **Susijusios prekės**

Uždaryti Naujas Kopijuoti Atnaujinti Naikinti Išsaugoti El. paštas LIPDUKAI Spausdinti << >> Būklė:

Pinigų gavimas Pasiūlymas tiekėjui Pirkti NURAŠYMAS Sutartis Išlaidos Sąskaita Sukurti judėjimą Pridėti sandėlio kiekį Įvykis

Užsakymas 2000047

Pirkėjas

Sąsk. išrašoma

Užsakymo data 17.08.2020 15:15:50

Apmok. terminas

Pristat. data

Užsak.prist. data

Pastaba

Tipas

Sąskaitos: - Pristatymai: - Pin.gavimai: - Stock depre

Paskutinį kartą išsaugojo: META 17.08.2020 15:17:41

Valiuta EUR PVM

Kursas 1 Bazinis

ALT+R

| Nr. | RR | Prekė    | Variantas | Pakuotė |
|-----|----|----------|-----------|---------|
| 1   |    | 00002032 |           | 100     |
| 2   |    |          |           |         |
| 3   |    |          |           |         |
| 4   |    |          |           |         |
| 5   |    |          |           |         |
| 6   |    |          |           |         |
| 7   |    |          |           |         |
| 8   |    |          |           |         |
| 9   |    |          |           |         |
| 10  |    |          |           |         |
| 11  |    |          |           |         |

Uždaryti Atnaujinti Tuščia Pasirinkti stulpelius Išsa

Įterpkite prekę

(pridėtas laukas)

(pridėtas laukas)

ATIDARYTI Kodas F2-Naujas Peržiūrėti

| Kodas    | Pavadinimas    | Klasė | SANDĖLIO KIEKIS | KAINA |
|----------|----------------|-------|-----------------|-------|
| 2032     | Prekė 2032     | PREKE | 67.00           |       |
| PARTIJA4 | PARTIJA4       | PREKE | 7.00            |       |
| PR00006  | Prekė Nr. 6    | PREKE | 20.00           |       |
| PR00009  | Prekė Nr. 9    | PREKE | 05.00           |       |
| PR00014  | Prekė partijos | PREKE | 26.00           |       |

SAŠAJA VEIKSMAS Sąrašas bus rodomas iš karto

Kodas Įterpti koda/numeri

9. Prekės paveiksluko atvaizdavimas

Prekės kortelės laukelyje URL nurodžius paveiksluko adresą:

Uždaryti Naujas Kopijuoti Išsaugoti Sukurti prekę El. paštas Spausdinti Etiketės << >> (pasirinkite veiksmą) Būklė: Pakeista

Įvykis

Prekės kodas Kainoraštis Pakeitimai Pakeitimai Prekių pirkimui Prekių pardavimui Min/Maks lygis Išlaidų sąskaitos Susijusios prekės Packages Kainų grupės

PAGRINDINĖ INFORMACIJA APIE PREKĘ

KODAS 003

Brūkšninis kodas

Pavadinimas Tušnikas

Išpėjimas

Aprašymas

URL

Klasė PREKES

Klasių medis

Sandėlis

Tipas Sandėlio prekė

Objektas

Projektas 1

Auto SN

Serijos numeris Be

SN klasė

SN norma

Vartotojas

Nenaudoti masinėje gamyboje

Spalva ataskaitose

FFFFF

Ji galima atvaizduoti spausdinimo formose bei matyti ataskaitose (sandėlio kiekis, prekės statistika, rekomenduojami pirkimai, užsakymų sąrašas, pirkimo užsakymų sąrašas).

|       |                   |          |         |          |           |                   |   |
|-------|-------------------|----------|---------|----------|-----------|-------------------|---|
| 12873 | Antrinis sandėlis |          |         |          |           |                   |   |
| Prekė | Pavadinimas       | Sandėlis | Lentyna | Kiekis   | Savikaina | Suma KAINA BE PVM |   |
| 003   | Tušinukas         | 12873    |         | 109.0000 | 1         | 163               | 2 |
| 12873 |                   |          |         | 109.0000 |           | 163               |   |
| PAG   |                   |          |         |          |           |                   |   |
| Prekė |                   |          | Lentyna | Kiekis   | Savikaina | Suma KAINA BE PVM |   |
| 003   |                   |          | IS      | 129.0000 | 4         | 478               | 2 |
| PAG   |                   |          |         | 129.0000 |           | 478               |   |
|       |                   |          |         |          |           |                   |   |
| Kiek  |                   |          |         | 238.0000 |           |                   |   |
| Ben   |                   |          |         | 641      |           |                   |   |
| Suga  |                   |          |         |          |           |                   |   |

Norint, kad paveiksluką rodytų ataskaitose, reikia atlikti šiuos nustatymus. Einame: NUSTATYMAI → BENDRI NUSTATYMAI → BENDRA PAIEŠKA → F2-NAUJAS.

Reikia užpildyti šiuos laukelius:

- **Kodas** - įrašomas prekės modulio kodas **ARTIKKEL**;
- **Antraštė** - įrašomas prekės laukelio pavadinimas **URL**;
- **Informacijos atvaizdavimas** - pasirenkamas požymis TAIP. Tik tuomet rodys prekės paveiksluką.

Pagrindiniai nustatymai >
Bendri nustatymai >
Bendra paieška >
ARTIKKEL

Grįžti
Naujas
Kopijuoti
Naikinti
Išsaugoti
Būklė: Pakeista
Peržiūrėti pakeitimų žurnalą

### ARTIKKEL

KODAS

ARTIKKEL >>

ANTRAŠTĖ

URL

EILUTĖS

DUOMENŲ LAUKAS

▼

PRIDĖTI LAUKAI

INFORMACIJOS ATVAIZDAVIMAS

Taip ▼

Atstatyti numatytą

Jeigu paveiksluko adresas nėra nurodomas prekės kortelės laukelyje URL, šią informaciją galite įrašyti prekės duomenų laukelyje. Taip pat, kad ši informacija būtų imama iš prekės kortelės konkretaus duomenų laukelio, reikia nustatyme pasirinkti duomenų lauką.

EINAME: NUSATYMAI → PAGRINDINIAI NUSTATYMAI → PARDAVIMŲ NUSTATYMAI → Nustatymas:

**PARDAVIMŲ NUSTATYMAI**

Prekės kortelės laukas, kuriame nurodomas URL adresas

EveryPay LinkPay URL

https://igw-demo.every-pay.com

**i** Paveiksluko rodyką gali išjungti kiekvienas vartotojas. EINAME: NUSTATYMAI → ASMENINIAI NUSTATYMAI → VARTOTOJAS → Laukeliai kuriuose nerodoma išplėstinė info. Pažymime varnelę **PREKĖ**.

Laukeliai kuriuose nerodoma išplėstinė info

☐ Objektas
 ☐ Vartotojas
 ☐ Sąskaita
 ☐ Sandėlis
 ☐ Pirkėjas
 ☐ Projektas
 ☐ PVM tarifas
 ☐ Įkelti  
☐ Apmokėjimo terminas
 ☐ Turtas
 ☒ Prekė

## 10. Prekės buhalterinė informacija

Prekės kortelės skiltyje **Sąskaitos** galima nurodyti prekei taikomą PVM kodą bei buhalterinę sąskaitą.

PVM ir buhalterinę sąskaitą galima pasirinkti kiekvienai PVM zonai. Pasirenkame reikiamą laukelį, ant jo kairiuoju pelės klavišu paspaudžiame du kartus ir iš atsidariusio sąrašo išsirenkame reikiamą PVM kodą. Atliekant tokius pat veiksmus galime įsivesti ir buhalterinę sąskaitą.

Uždaryti Naujas Kopijuoti Išsaugoti Sukurti prekę El. paštas Spausdinti Etikėtės F << >> (pasirinkite veiksmą) Būklė: Pakeista

Įvykis

☐ Prekės kodas
 ☐ Kainoraštis
 ☐ Pakeitimai
 ☐ Pakeitimai
 ☐ Prekių pirkimui
 ☐ Prekių pardavimui
 ☐ Min/Maks lygis
 ☒ **Sąskaitos**
☐ Susijusios prekės
 ☐ Pakuotės
 ☐ Kainų grupės

**Išlaidų sąskaitos**

| Nr. | Išlaidų sąskaita | Aprašymas | Proporcija |
|-----|------------------|-----------|------------|
| 1   |                  |           |            |
| 2   |                  |           |            |
| 3   |                  |           |            |
| 4   |                  |           |            |
| 5   |                  |           |            |
| 6   |                  |           |            |
| 7   |                  |           |            |
| 8   |                  |           |            |
| 9   |                  |           |            |
| 10  |                  |           |            |

**Pardavimų sąskaitos**

VIET. PARDAVIMAI 50

PVM KODAS 9

PARD. ES 5401

ES PVM 4

PARD. ES 2

ES PVM 2 6

PARD. ES 3

ES PVM 3 5

EKSPORTAS

EKSP. PVM

PARDAVIMAI

KONCERNO PVM

**Kitos sąskaitos**

Nuolaidos buh. sąskaita

Pirkimo buh. sąskaita

Vidinio pirkimo sąsk.



# 11. Prekės pirkimo kainos nustatymas

Prekės kortelėje galima nustatyti kokią prekės savikainą sistema naudotų.

PIRKIMAS

Pirkimo  
kaina

1.5372

Vid.  
kaina

1.5376

Paskutinis

1.5217

Pridėta  
savikaina

0

Intrastat  
kaina

Bauda

0

BP %

BP %

Tiekėjas

1004

Tiek.  
prekės  
kodas

DV01

Pirkimo  
valiuta

Iš  
priėmimo  
dok.

Vidutinis

Pirkimo grupė

CN

Kiekis

CN8  
Kodas

Kilmės  
šalis

Gamintojas


Muitinės  
kodas

Stand.  
prist.  
term.

Grąž. laikas

Nuostolio  
prekė

- Pirkimo kaina - nurodoma fiksuota pirkimo kaina.
- Vid. kaina - Directo apskaičiuoja sandėlyje esančių prekių vidutinę kainą.
- Paskutinis - Directo naudoja paskutinę prekės pirkimo kainą.

 Jei norite, kad Directo prekės vidutinę kainą ar paskutinę pirkimo kainą nustatytų kaip prekės savikainą, turite pasirinkti atitinkamą nustatymą:

PIRKIMAS

Pirkimo  
kaina

1.5372

Vid.  
kaina

1.5376

Paskutinis

1.5217

Pridėta  
savikaina

0

Intrastat  
kaina

Bauda

0

BP %

BP %

Tiekėjas

1004

Tiek.  
prekės  
kodas

DV01

Pirkimo  
valiuta

Iš  
priėmimo  
dok.

Vidutinis

Pirkimo grupė

CN

Kiekis

CN8  
Kodas

Kilmės  
šalis

Gamintojas

Muitinės  
kodas


Stand.  
prist.  
term.

Grąž. laikas

Nuostolio  
prekė

Variantas

Laisvas

 Directo vidutinę prekės kainą skaičiuoja pagal sandėlyje esančias prekes ir perskaičiuojama gavus naują prekių pristatymą. Jei sandėlyje prekių nelieta Directo naudoja paskutinę apskaičiuotą vidutinę kainą. Lentelėje pateiktas vidutinės kainos skaičiavimo pavyzdys.

| Gautų prekių sk. | Parduotų prekių sk. | Prekių pirkimo kaina | Sandėlio kiekis | Vidutinė prekės kaina                         |
|------------------|---------------------|----------------------|-----------------|---|
| 10               |                     | 1.00 EUR             | 10              | 1.00 EUR                                      |
| 5                |                     | 2.00 EUR             | 15              | $(10 \cdot 1 + 5 \cdot 2) / 15 = 1.33$ EUR    |
|                  | 3                   |                      | 12              | 1.33 EUR                                      |
| 10               |                     | 2.00 EUR             | 22              | $12 \cdot 1,33 + 10 \cdot 2) / 22 = 1.63$ EUR |
| 22               |                     | 0                    | 1.63 EUR        |   |

Nuorodos:

- [Variantai](#)

From:

<https://wiki.directo.ee/> - **Directo Help**

Permanent link:

[https://wiki.directo.ee/lt/yld\\_artikkel?rev=1651221525](https://wiki.directo.ee/lt/yld_artikkel?rev=1651221525)

Last update: **2022/04/29 11:38**