

Table of Contents

Banko išrašas	1
1.1 Nustatymai	1
1.2 Failo įkėlimas	3
1.3 Banko išrašo įkėlimo taisyklės	4
1.3.1 Taisyklių sukūrimas	4
1.3.2 Taisyklių koregavimas	7
1.3.3 Taisyklių taikymas	8
1.4 Dokumentų sukūrimas	8
1.4.1 Pinigų gavimo sukūrimas	9
Pirkėjo atpažinimas	9
Pardavimo sąskaitos/užsakymo atpažinimas	10
1.5 SEB Baltic Gateway	10
1.5.1 Directo nustatymai automatiniam banko duomenų importavimui	11
1.6 Swedbank Gateway	12
1.6.1 Directo nustatymai automatiniam banko duomenų importavimui	13
1.7. Banko išrašo naujas dizainas	14
1.7.1. Banko išrašo antraštės laukai	14
1.7.2. Banko išrašo eilučių laukai	15
1.7.3. Taisyklės	15
1.7.4. Patvirtintas susijęs dokumentas	15

Banko išrašas

Banko išrašas yra dokumentas, naudojamas banko išrašui įkelti, saugoti ir vėlesniems dokumentams sukurti (pinigų gavimams, mokėjimams, korespondencijoms ir kt.).

XML failas ISO 20022 (žinomas kaip SEPA failas) arba PayPal failas gali būti importuoti į banko išrašo dokumentą.

1.1 Nustatymai

Finansų nustatymai:

- **Banko išrašo importo dokumentas taip pat, kaip prisegtukas** - galite pasirinkti, kokia kalba pridedamas banko išrašo pirminis dokumentas PDF formatu;
- **Sukurtos korespondencijos nuo banko išrašo apima projektą, objektą bei buh. sąskaitą eilutėse** - jei objektas ir projektas užpildomi atitinkamoje išrašo eilutėje, objekto ir projekto kodai pridedami prie įrašo banko sąskaitos eilutės. Pasirinkus **NE**, objektas ir projektas bus įtraukiami į įrašą tik išrašo eilutėje nurodytoje paskyroje;
- **Importuojant banko išrašą automatiškai sugeneruojamas pinigų gavimo / apmokėjimo / pinigų judėjimo / išlaidų / korespondencijos dokumentas** - galima nurodyti, ar atitinkamas dokumentas automatiškai sugeneruojamas importuojant banko išrašą (parinktys: TAIP, PAVIRTINTAS arba NE). Su parinktimi **PAVIRTINTAS** sistema, taip pat bandys automatiškai patvirtinti sukurtus dokumentus.
- **Banko transakcijų importas aptinka apmokėjimus inicijuotus iš Directo** - pasirinkus **TAIP** patikrinama, ar mokėjimas banko išraše jau atsispindi Directo sistemoje pagal mokėjimo numerį. Jei yra mokėjimas, konkreti ataskaitos eilutė bus susieta su atitinkamu mokėjimu, kad būtų išvengta dvigubų mokėjimų.
- **Banko transakcijų importas aptinka pinigų gavimus sukurtus per Directo pagal nuorodos numerį** - parinktis **TAIP** pagal nuorodos numerį patikrinama, ar išraše jau atsispindi pinigų gavimas Directo sistemoje. Jei yra pinigų gavimas, banko išrašo eilutė bus susieta su atitinkamu pinigų gavimo dokumentu.

FINANSŲ NUSTATYMAI

Banko išrašo importo dokumentas taip pat, kaip prisegtukas

ne ▼

Sukurtos korespondencijos nuo banko išrašo apima projektą, objektą bei buh. sąskaitą eilutėse

☒ ne ☐ taip

Importuojant banko išrašą automatiškai sugeneruojamas korespondencijos dokumentas

☐ ne ☒ taip

Importuojant banko išrašą automatiškai sugeneruojamas pinigų judėjimo dokumentas

taip ▼

Importuojant banko išrašą automatiškai sugeneruojamas pinigų gavimo dokumentas

ne ▼

Importuojant banko išrašą automatiškai sugeneruojamas apmokėjimo dokumentas

taip ▼

Importuojant banko išrašą automatiškai sugeneruojamas išlaidų dokumentas

taip ▼

Banko transakcijų importas aptinka apmokėjimus inicijuotus iš Directo

☐ ne ☒ taip

Banko transakcijų importas aptinka pinigų gavimus sukurtus per Directo pagal nuorodos numerį

☒ ne ☐ taip

Pinigų gavimo nustatymai:

- **Banko išrašė generuojant pinigų gavimą, perteklinė suma yra padalijama į** - jei gauta suma didesnė už konkrečios sąskaitos likutį, likusi suma dalijama pagal nustatymus arba su sąskaitomis faktūromis arba pažymima kaip išankstinis apmokėjimas.
- **Užsakymo numerio paieška, kai banko išrašė generuojamas pinigų gavimas** yra ieškoma - generuojant pinigų gavimą iš banko išrašo. Užsakymo numerio ieškoma iš mokėjimo paaiškinimo ir, jei yra užsakymas įrašomas į atitinkamą laukelį.

PINIGŲ GAVIMO NUSTATYMAI

Banko išrašė generuojant pinigų gavimą, perteklinė suma yra padalijama į

☒ Sąskaita su balansu ☐ Išankstinis

Užsakymo numerio paieška, kai banko išrašė generuojamas pinigų gavimas

☒ ne ☐ taip

Transportas:

- **Banko išrašė generuojant pinigų gavimą sąskaitos aptikimas teikia pirmenybę projekto kodui, jam esant apmokėjimo aprašyme** - jei šis nustatymas nustatytas į **TAIP**, generuojant pinigų gavimą pirmiausia ieškoma atitikties kodo pagal mokėjimo aprašyme esantį projekto kodą.

TRANSPORTAS

Transporto banko sąskaita



Banko išrašė generuojant pinigų gavimą sąskaitos aptikimas teikia pirmenybę projekto kodui, jam esant apmokėjimo aprašyme

☒ ne ☐ taip

Banko išrašas bus įspėtas iš anksto, jei su eilute susijusio dokumento data skirsis nuo išrašo eilutėje esančios datos. Banko išrašo eilutėje bus pažymėta raudonu šauktuku.

Apmokėjimai atliekami pagal Directo sukurtą mokėjimo numerį. Jei banke sukurtas mokėjimo nurodymas su tokiu pačiu numeriu, susiejimas gali įvykti su neteisingu mokėjimu.

1.2 Failo įkėlimas

Norėdami įkelti banko išrašą (importuoti į Directo banko failą) pirmiausia turite sukurti naują banko išrašo dokumentą.

1. Eikite FINANSAI → Dokumentai → Banko išrašas ir spauskite F2-NAUJAS.
2. Parinkite numeraciją ir datą.
3. Laukelyje APMOKĖJIMO TIPAS parinkite apmokėjimo tipą, kuriame nurodyta buh.sąskaita banko, kurio išrašą kelsite į sistemą.
4. Spauskite mygtuką **Išsaugoti**, kad suvesta informacija išsisaugotų ir atsirastų reikiami mygtukai.

APMOKĖJIMO TIPO kortelėje EKSPORTO TIPAS turi būti parinkta 18 (SEPA EST).

Po banko išrašo dokumento **išsaugojimo**, atsiras mygtukas IMPORTUOTI SEPA EST. Paspaudę

mygtuką galite pasirinkti failą iš savo kompiuterio ir įkelti jį.

Kiekviena failo eilutė įkeliama kaip atskira dokumento eilutė. Visos operacijos su gautomis arba sumokėtomis sumomis importuojamos. Kiekvienam banko failo įrašui „Directo“ eilutėse priskiria „Pinigų gavimo“, „Apmokėjimo“, „Korespondencijos“ ir kt. tipą. Jei yra poreikis, galite pakeisti eilutės tipą.

i Jei „Pinigų gavimo“, „Apmokėjimo“ ir kt. dokumentai buvo sukurti iš tam tikrų eilučių, bet vėl importuojami, visos eilutės, kurios neturi susijusių dokumentų - bus ištrintos. Tos eilutės, kuriuos turi susijusius dokumentus - liks (ir jei tų pačių įrašų bus importo faile, jie nebus pakartotinai importuojami, jei duomenys turi unikalų eilutės identifikatorių).

Importuojant operacijas iš „PayPal“ failo, laukas „InvoiceNumber“, kuris yra importuojamas į banko išrašo dokumento laukelį „Nuorodos nr.“, gali būti naudojamas atpažinti „Directo“ sąskaitą faktūrą. Privaloma sąlyga yra, kad „PayPal“ sąskaitos faktūros ID yra nurodytas pardavimo sąskaitos faktūros duomenų lauke ir tas pardavimo sąskaitos duomenų laukas nurodytas pagrindiniuose nustatymuose, kaip sąskaitos REF NR.

1.3 Banko išrašo įkėlimo taisyklės

Galima sukonfiguruoti taisykles, kad eilučių informaciją „Directo“ dokumente iš banko išrašo užsipildytų automatiškai. Toks konfigūravimas dažniausiai naudojamas banko operacijoms, kurios apskaitomos darant įrašus tiesiai į didžiąją knygą (per korespondencijas), pavyzdžiui: mokesčiai, palūkanos, paskolų mokėjimai ir panašiai.

1.3.1 Taisyklių sukūrimas

Lengviausias būdas pradėti naują taisyklę yra sukurti ją iš dokumento banko išrašas eilutės. Kiekvienoje eilutėje, kuriai taikoma taisyklė, pateikiamas tos taisyklės kodas, kurį spustelėjus galima atidaryti taisyklę. Visose dokumento eilutėse, kuriose nėra jokių žinomų taisyklių, bus pridėta nuoroda. Pavyzdys: Vienoje eilutėje jau taikoma taisyklė (BANK_KOM_23), o kitose eilutėse, kurios neturi jokių žinomų taisyklių, yra nuoroda PRIDĖTI.

Aprašymas	Valiuta	Suma	Mokestis	Nuorodos nr.	Apmokėjimo Nr.	
Nr. MET1902389	EUR	+	78.65		D214	PRIDĖTI
Nr. MET2000080	EUR	+	338.80		D5032	PRIDĖTI
Nr. MET1902186	EUR	+	77.10			PRIDĖTI
MET2000129	EUR	+	180.29			PRIDĖTI
Nr. MET2000031	EUR	+	115.65			PRIDĖTI
	EUR	-	589.82	7821070	D4354	PRIDĖTI
MP banko mokestis SIBV	EUR	-	0.23			BANK_KOM_23

Spustelėjus nuorodą PRIDĖTI, atsidarys naujas taisyklių kūrimo langas, kurio sąlygos bus iš anksto užpildytos, pagal eilutėje buvusią informaciją.

 Grįžti

Išsaugoti

Būklė: Naujas

F2-Naujas

KODAS	<input type="text"/>
PAVADINIMAS	<input type="text"/>
APMOKĖJIMO TIPAS	<div>EKST_EUR»?</div>
PRIORITETAS	<input type="text"/> ?
<div></div>	
PINIGŲ JUDĖJIMO KRYPTIS	<div>In▼</div>
KITOS PUSĖS PAVADINIMAS	<input type="text"/> ?
KITOS PUSĖS BANKO SĄSKAITA	<input type="text"/>
SUMA	<div>78.65:78.65</div>
VALIUTA	<div>EUR</div>
APRAŠYMAS	<div>Nr. MET1902389?</div>
REF NR	<input type="text"/>
ĮMONĖS KODAS	<input type="text"/>
T	<div>MK</div>
DMN	<div>PMNT</div>
DMNF	<div>RCDT</div>
DMNS	<div>BOOK</div>

Kuriamai taisyklei turi būti priskirtas kodas ir pavadinimas.

Dėl sąlygų skilties - reikia atsiminti, kad taisyklė bus taikoma, jei atitiks visos sąlygos. Aukščiau pateiktame pavyzdyje taisyklė taikoma tokiems banko išrašo įrašams, kuriuose

- Pinigai judėjo į banką (gauti pinigai)
- Suma buvo tiksliai 78.65 euro (nurodyta valiuta ir sumų diapazonas)
- Mokėjimo aprašymas buvo "Nr. MET1902389"

Norėdami, kad taisyklė būtų universalesnė, galite sumažinti sąlygų skaičių arba vietoj tikslaus teksto atitikimo naudoti teksto dalies paiešką, naudodami % ženkla. Pavyzdžiui:

PINIGŲ JUDĖJIMO KRYPTIS	<input type="text" value="v"/>
KITOS PUSĖS PAVADINIMAS	<input type="text"/> ?
KITOS PUSĖS BANKO SĄSKAITA	<input type="text"/>
SUMA	<input type="text"/>
VALIUTA	<input type="text"/>
APRAŠYMAS	<input type="text" value="%banko mokestis%"/> ?
REF NR	<input type="text"/>
ĮMONĖS KODAS	<input type="text"/>
T	<input type="text" value="TT"/>

Aukščiau esanti taisyklė taikoma visais atvejais, kai operacijos tipas yra TT ir mokėjimo paskirtyje yra teksto dalis – "banko mokestis", pavyzdžiui "MP banko mokestis SIBV".

Taip pat būtina aprašyti, koks bus rezultatas, kai taisyklė atitinka sąlygas, pavyzdžiui – koks bus įrašas didžiojoje knygoje.

Tipas	Korespondencija ▾
Klientas	<input type="text"/> »
Tiekėjas	<input type="text"/> »
Sąskaita	61111 »
Komisinio mokesčio sąskaita	<input type="text"/> »
Objektas	OBJEKTAS_1 »
Projektas	PROJEKTAS_1 »
PVM kodas	<input type="text"/> »
Finansai: receptai	<input type="text"/> »
Nuoroda	<input type="text"/>
Ieškoti pirkėjo	<input checked="" type="checkbox"/>
Ieškoti tiekėjo	<input type="checkbox"/>

Kai banko išrašo eilutė atitiks taisyklę, pagal aukščiau aprašytą rezultatą bus sukurtas sekantis dokumentas:

- Korespondencija didžiojoje knygoje
- Su banko buhalterine sąskaita taip pat koresponduos 61111 buhalterinė sąskaita
- Korespondencijos eilutėse bus objektas OBJEKTAS_1
- Korespondencijos eilutėse bus projektas PROJEKTAS_1
- Bus bandoma pirkėjų sąrašė surasti pirkėją, pagal banko išrašo eilutėje esantį įmonės kodą.

1.3.2 Taisyklių koregavimas

Banko išrašo įkėlimo taisyklių sąrašą galima rasti FINANSINIŲ NUSTATYMŲ skiltyje → Banko išrašo importo taisyklės. Čia galite redaguoti ir naikinti taisykles.

ATIDARYTI Kodas	>	F2-Naujas	Peržiūrėti				Eilutės: 50	>
KODAS ^	PAVADINIMAS	APMOKĖJIMO TIPAS		Aprašymas				ĮM. K.
<input type="text"/>	<input type="text"/>	<input type="text"/>	<input type="text"/>	<input type="text"/>	<input type="text"/>	<input type="text"/>	<input type="text"/>	<input type="text"/>
BANK_KOM_41_TMP	TMP banko mokestis	EKST_EUR	Out	TMP banko mokestis				
BANK_KOM_23	MP banko mokestis SIBV	EKST_EUR	Out	MP banko mokestis SIBV				
BANK_KOM_41	SIBV vietinio pavedimo mokestis	EKST_EUR	Out	SIBV vietinio pavedimo mokestis				

1.3.3 Taisyklių taikymas

Taisyklės įsigalioja iškart importavus banko išrašą, taip pat išsaugojus "Directo" banko išrašo dokumentą (tai padeda sukurti naujas taisykles ir jas išbandyti).

⚠ Jeigu pagal sąlygas atitinka daugiau negu 1 taisyklė galima pažymėti prioritetą, kurią tikrinti pirmą. Kuo didesnis skaičius (prioritetas mažesnis), tikrins vėliau. T.y. tikrins pirmiausia, kur įrašyta 1, vėliau 2 ir t.t.

KODAS	<input type="text"/>
PAVADINIMAS	<input type="text"/>
APMOKĖJIMO TIPAS	<input type="text"/> >> ?
PIRMENYBĖ	<input type="text"/> ?

Dokumento eilutėje, kurioje buvo pritaikyta taisyklė, rodomas taisyklės kodas ir varnelė, o taisyklėje aprašyti laukai yra užpildyti. Tokios eilutės nebegalima keisti rankiniu būdu.

Jei reikia, galite panaikinti taisyklės taikymą, nuimdami varnelę šalia taisyklės kodo - atlikę šį veiksmą galite rankiniu būdu pakeisti laukus arba pridėti informaciją į laukus, kurie neužsipildė pritaikius taisyklę.

1.4 Dokumentų sukūrimas

Importavus SEPA failą, dokumento eilutės pasiskirstys į tokias skiltis:

- VISI - matysite visas eilutes;
- Nepanaudotas - niekam nepriskirtos eilutės;
- Pinigų gavimas - eilutės, kuriose gauti pinigai iš pirkėjų;
- Apmokėjimas - eilutės, kuriose yra mokėjimai tiekėjams;
- Korespondencija - banko komisiniai, mokėjimai Sodrai, VMI, darbo užmokesčio mokėjimai ir kitos

operacijos.

Pasirinkus vieną skiltį, matysite dokumento sukūrimo mygtuką.

- Pavyzdžiui, paspaudus „Pinigų gavimas“, bus mygtukas GENERUOTI: PINIGŲ GAVIMAS.
- Paspaudus šį mygtuką sistema sukurs atitinkamą dokumentą ir stulpelyje „Dokumento nr.“ bus sukurto dokumento numeris, ant kurio paspaudus atsidarys tas dokumentas.

The screenshot shows a software interface with a top navigation bar containing buttons like 'Uždaryti', 'Naujas', 'Kopijuoti', 'Atnaujinti', 'Naikinti', 'Išsaugoti', 'IMPORTUOTI SEPA ESI', 'Spausdinti', 'Ei paštas', and 'F'. Below this is a form with fields for 'Numeris 1800002', 'Data 22.01.2019', 'Darbuotojas', 'Suma 1030.87', 'Uždarytas', 'Apmokėjimo tipas BANKAS_EUR', 'Pastaba', 'Objektas', and 'Projektas'. A main menu bar includes 'VISI', 'Nepanaudotas', 'Pinigų gavimas', 'Apmokėjimas', 'Korespondencija', 'Kortelė', 'Išlaidos', 'Grynieji', 'Du mokėjimas', 'Parinkti dokumento tipą', 'Nepanaudotas', and 'Generuoti: Pinigų gavimas' (highlighted with a red box). Below the menu is a table with columns: Data, Sąskaitos nr., Registracijos nr., Įmonės pavadinimas, Aprašymas, Valiuta, Suma, Mokestis, Nuorodos nr., Objektas, Projektas, Tipas, and Dokumentas nr. The table contains three rows of data.

Data	Sąskaitos nr.	Registracijos nr.	Įmonės pavadinimas	Aprašymas	Valiuta	Suma	Mokestis	Nuorodos nr.	Objektas	Projektas	Tipas	Dokumento nr.
1.01.2018	LT4777777777777777	11111122222	UAB JMONĖ	nr. MET1736373627	EUR	209.23					Pinigų gavimas	
28.01.2019	LT8754444444444444	11112223333	UAB TESTAS	MET16565687	EUR	10.45					Pinigų gavimas	
3.19.01.2019	LT6767777777777777	3444422222	KOMPAŅIA AB	už paslaugas	EUR	811.19					Pinigų gavimas	

Jei norėsite kurti korespondenciją, spauskite „Korespondencija“, eilutės stulpelyje „Buh.sąskaita“ parinkite buhalterines sąskaitas ir tuomet spauskite GENERUOTI: KORESPONDENCIJA.

- PASTABA: parinkus nors vieną buh.sąskaitą ir išsaugojus banko išrašą, stulpelio „Buh.sąskaita“ pavadinimas pasikeis į „Kodas“.
- SVARBU: nustatymuose būtinai turi būti nurodyta banko paslaugų sąskaita - eikite NUSTATYMAI→Pagrindiniai nustatymai, nustatymas „Banko paslaugos“.

Jei tam tikrą eilutę norite priskirti kitam dokumento tipui (pavyzdžiui, sistema priskyrė sumą apmokėjimams, bet tai turėtų būti korespondencija), stulpelyje „Tipas“ pakeiskite į reikiamą dokumento tipą. Taip pat galima pažymėti kelias eilutes ir visoms priskirti tą patį tipą paspaudus „Parinkti dokumento tipą“.

Sukūrus apmokėjimą ar pinigų gavimą, atsidarykite dokumentą, jei reikia, pakoreguokite informaciją ir patvirtinkite dokumentą.

Po dokumentų sukūrimo, jei banko išrašė nebeliko neapdorotų eilučių, banko išrašas yra automatiškai uždaromas.

Patvirtintų sukurtų dokumentų numeriai banko išrašė atvaizduojami paryškintu šriftu.

1.4.1 Pinigų gavimo sukūrimas

Generuojant pinigų gavimus banko išrašė, yra aptinkamas pirkėjas, tada aptinkamas dokumentas.

Pirkėjo atpažinimas

Pirkėjas yra aptinkamas pagal šių požymių tinkamumą:

- Pirkėjas nurodytas/priskirtas išrašė;
- Pardavimo sąskaitos numeris priskirtas išrašui;
- Pirkėjo nuorodos numeris pirkėjo kortelės duomenų lauke (jeigu NUSTATYMAI → Pagrindiniai nustatymai → Pinigų gavimo nustatymai → Pirkėjo kortelės duomenų laukas, laikomas pirkėjo nuorodos numeriu, importuojant pinigų gavimą yra nustatytas);

- Lojalumo kortelės nuorodos numeris;
- Pardavimo sąskaitos duomenų lauko nuorodos numeris (jeigu NUSTATYMAI → Pagrindiniai nustatymai → Pinigų gavimo nustatymai → Pardavimo sąskaitos duomenų laukas, laikomas pardavimo sąskaitos nuorodos numeriu yra nustatytas);
- Pardavimo sąskaitos nuorodos numeris;
- Užsakymo nuorodos numeris;
- Pirkėjo įmonės kodas;
- Pirkėjo atsiskaitomoji sąskaita;
- Sutampantys pirkėjo bei mokėtojo vardai;
- Atpažįstamas pardavimo sąskaitos numeris apmokėjimo aprašyme:
 - randamas pardavimo sąskaitos numerio atitikmuo iš numerių apmokėjimo paskirtyje;
 - atitinka numeris pardavimo sąskaitos duomenų lauke (jeigu NUSTATYMAI → Pagrindiniai nustatymai → Pinigų gavimo nustatymai → Pardavimo sąskaitos duomenų laukas išoriniam pardavimo sąskaitos numeriui yra nustatytas);
- Sutampa pirkėjo kortelės kontaktinio asmens vardas ar soc. draudimo pažymėjimo nr. su mokėtojo vardu ar soc. draudimo pažymėjimo nr.;
- Sutampantis pardavimo sąskaitos projekto kodas su projekto kodu apmokėjimo paskirtyje (jeigu NUSTATYMAI → Pagrindiniai nustatymai → Transportas → Banko išrašė generuojant pinigų gavimą sąskaitos aptikimas teikia pirmenybę projekto kodui, jam esant apmokėjimo aprašyme yra nustatytas į **taip**);
- Apmokėjimo aprašymo bei užsakymo numerio tinkamumas pagal numerius, esančius apmokėjimo už užsakymus paskirtyje (jeigu NUSTATYMAI → Pagrindiniai nustatymai → Transportas → Užsakymo numerio paieška, kai banko išrašė generuojamas pinigų gavimas yra nustatytas į **taip**).

Pardavimo sąskaitos/užsakymo atpažinimas

Dokumentas yra identifikuojamas priklausomai nuo anksčiau aptikto pirkėjo, pagal šiuos požymius:

- Pardavimo sąskaitos duomenų lauko nuorodos numeris (jeigu NUSTATYMAI → Pagrindiniai nustatymai → Pinigų gavimo nustatymai → Pardavimo sąskaitos duomenų laukas, laikomas pardavimo sąskaitos nuorodos numeriu yra nustatytas);
- Pardavimo sąskaitos nuorodos numeris;
- Atpažįstamas pardavimo sąskaitos numeris apmokėjimo aprašyme:
 - randamas pardavimo sąskaitos numerio atitikmuo iš numerių apmokėjimo paskirtyje;
 - atitinka numeris pardavimo sąskaitos duomenų lauke (jeigu NUSTATYMAI → Pagrindiniai nustatymai → Pinigų gavimo nustatymai → Pardavimo sąskaitos duomenų laukas išoriniam pardavimo sąskaitos numeriui yra nustatytas);
- Pardavimo sąskaitos balansas ir gauta suma yra vienodi;
- Sutampantis pardavimo sąskaitos projekto kodas su projekto kodu apmokėjimo paskirtyje (jeigu NUSTATYMAI → Pagrindiniai nustatymai → Transportas → Banko išrašė generuojant pinigų gavimą sąskaitos aptikimas teikia pirmenybę projekto kodui, jam esant apmokėjimo aprašyme yra nustatytas į **taip**).

1.5 SEB Baltic Gateway

SEB Baltic Gateway funkcionalumas yra mokamas.

Dėl funkcionalumo aktyvavimo ir įkainių kreipkitės į pagalba@directo.lt

Norint naudotis SEB Baltic Gateway, turi būti atlikti šie veiksmai:

- Įmonės atstovas, turintis teisę pasirašyti sutartis įmonės vardu, turi prisijungti prie SEB interneto banko ir eiti į skiltį **Kita / Nustatymai**, skiltyje **Papildomos paslaugos** paspausti **SEB Baltic Gateway**.
- Perskaitykite informaciją ir spustelėkite mygtuką **Prisijungti**. Taip atsidarys SEB Baltic Gateway sutarties forma. Formoje pasirinkite operatorių, paslaugas, kuriomis norite naudotis, ir sąskaitą, iš kurios bankas nuskaičiuos komisinius ir spauskite mygtuką **Kitas**.

Informaciją apie paslaugų įkainius rasite SEB banko svetainėje. Pasirašęs sutartį, SEB bankas ją aktyvuos per 1 darbo dieną. SEB interneto banke visada bus galima peržiūrėti sutarties informaciją, gauti elektroniniu būdu pasirašytą sutarties kopiją, atlikti pakeitimus ar nutraukti SEB Baltic Gateway sutartį.

1.5.1 Directo nustatymai automatiniam banko duomenų importavimui

Svarbu žinoti, kad Directo sistemos nustatymuose turi būti nurodytos SEB atsiskaitomosios sąskaitos, kurių išrašus norite automatiškai siųsti Directo.

i Tai galima padaryti **Nustatymai → Pagrindiniai nustatymai → Transportas → SEB Gateway IBAN sąrašas**.

SEB Gateway IBAN sąrašas



i Jei reikia kelių banko sąskaitų, jas reikia atskirti kableliais.

Banko išrašo dokumentai bus automatiškai importuojami į Directo. Taip įvyksta, kai bankas išduoda praėjusios dienos banko sąskaitos išrašą arba periodinio išrašo ataskaitą (dažniausiai nuo 03:00 iki 05:00).

Importuotą banko išrašą galima išsaugoti PDF formatu, kaip Directo prisegtuką. Norėdami tai padaryti, sistemos nuostatose turite pasirinkti kalbą, kuria bus išsaugotas PDF.

i Tai galima nurodyti: **Nustatymai → Pagrindiniai nustatymai → Finansų nustatymai → Banko išrašo importo dokumentas taip pat, kaip prisegtukas**.

Banko išrašo importo dokumentas taip pat,
kaip prisegtukas

ENG ▼

Pagal vartotojo nustatymus, banko išrašo dokumentui bus priskirtas numeris. Jei banko išrašo dokumentui norima priskirti numerį iš konkrečios numeracijos, ją reikia nurodyti nustatyme **Numatytoji numeracija**.

i Šį nustatymą galite rasti: **Nustatymai → Pagrindiniai nustatymai → Transportas → Numatytoji numeracija**.

Numatytoji numeracija



Importo metu sistema automatiškai priskiriamas **apmokėjimo tipas**, atsižvelgiant į mokėjimo tipo kortelėje nurodytą **banko sąskaitos numerį**.

Numeros	2100004	Data	10.11.2021 11:02:19
Apmokėjimo tipas	BANKAS EUR	Pastaba	

KODAS	BANKAS_EUR
PASTABA	Bankas EUR
SĄSKAITA	271 »
TIPAS	(nepasirinktas) v
BANKO SĄSKAITA	

1.6 Swedbank Gateway

Swedbank Gateway funkcionalumas yra mokamas.

Dėl funkcionalumo aktyvavimo ir įkainių kreipkitės į pagalba@directo.lt

Norint naudotis Swedbank Gateway, turi būti pasirašyta sutartis su banku, tik tuomet bus siunčiama informacija į Directo.

Privatiems
Verslui
SECURITY COMPONENTS v
Nustatymai
Kontaktai

»
★
Kasdienės paslaugos
Kortelės
Lėšų surinkimas
Finansavimas, draudimas
Taupymas, investavimas
El. išdas
Grupės sąskaita

Verslui » Kasdienės paslaugos » Swedbank Gateway

Swedbank Gateway

1

Bendros sutarties sąlygos

2

Papildomos apmokestinamos paslaugos

3

Sutarties sudarymas

« Atgal

Operatorius ?

BRIX LITHUANIA UAB

UAB 3T-TRANSFERS TECHNOLOGIES FOR TEXTILE

UAB B1.LT

UAB ROBOI ARS

UAB DIRECTO

LIETUVOS ŽEMĖS ŪKIO KONSULTAVIMO TARNYBA






1.6.1 Directo nustatymai automatiniam banko duomenų importavimui

Pagal vartotojo nustatymus, banko išrašo dokumentui bus priskirtas numeris. Jei banko išrašo dokumentui norima priskirti numerį iš konkrečios numeracijos, ją reikia nurodyti nustatyme **Numatytoji numeracija**.



 Šį nustatymą galite rasti: **Nustatymai** → **Pagrindiniai nustatymai** → **Transportas** → **Numatytoji numeracija**.

Numatytoji numeracija  

Importo metu sistema automatiškai priskiriamas **apmokėjimo tipas**, atsižvelgiant į mokėjimo tipo kortelėje nurodytą **banko sąskaitos numerį**. Apmokėjimo tipe reikia nurodyti banko sąskaitą ir tipą:

 Grįžti  Naujas  Kopijuoti  Naikinti **Išsaugoti** Būklė: Pakeista  Peržiūrėti pakeitimų žurnalą

Bankas EUR

KODAS	<input type="text" value="BANKAS_EUR"/>
PASTABA	<input type="text" value="Bankas EUR"/>
SĄSKAITA	<input type="text" value="4420"/> 
TIPAS	<input type="text" value="(nepasirinktas)"/>
BANKO SĄSKAITA/ IBAN	<input type="text"/>
BANKO SĄSKAITOS VALIUTA (SEPA XML EKSPORTAS)	<input type="text"/>
MOKESČIŲ BANKO SĄSKAITA (SEPA XML EKSPORTAS)	<input type="text"/>
BANKAS	<input type="text"/>
EKSPORTO TIPAS	<input type="text" value="18 (SEPA EST)"/>
EKSPORTUOTI SUGRUPUOTUS MOKĖJIMUS	<input type="text" value="Ne"/>
EKSPORTO KANALAS	<input type="text" value="Swedbank GW"/>
EKSPORTO KANALO ID	<input type="text"/>
EKSPORTO KANALO SUTARTIS	<input type="text"/>
OBJEKTAS	<input type="text"/> 

Taip pat, norint eksportuoti į banką apmokėjimus, vartotojo nustatymuose reikia pažymėti nustatymą:

Dokumentai

Ataskaitos

Nustatymai

Kiti

Galimi moduliai

Grupė	Draudžiama	Leidžiama	Teisės
<input checked="" type="radio"/>	<input type="radio"/>	<input type="radio"/>	Masinis el. paštas
<input checked="" type="radio"/>	<input type="radio"/>	<input type="radio"/>	Aptarnavimas
<input checked="" type="radio"/>	<input type="radio"/>	<input type="radio"/>	Dokumento atitvirtinimas
<input checked="" type="radio"/>	<input type="radio"/>	<input type="radio"/>	Trigeriai
<input checked="" type="radio"/>	<input type="radio"/>	<input type="radio"/>	Valdymo skydas
<input checked="" type="radio"/>	<input type="radio"/>	<input type="radio"/>	Dokumentų atitvirtinimo mygtukas

Pakeitimo teisės

Grupė	Draudžiama	Leidžiama	Teisės
<input checked="" type="radio"/>	<input type="radio"/>	<input type="radio"/>	Naršyklės laukų pasirinkimas
<input checked="" type="radio"/>	<input type="radio"/>	<input type="radio"/>	Vartotojo derinimo nustatymai
<input checked="" type="radio"/>	<input type="radio"/>	<input type="radio"/>	Pakeisti formą
<input checked="" type="radio"/>	<input type="radio"/>	<input type="radio"/>	Keisti korespondencijas
<input checked="" type="radio"/>	<input type="radio"/>	<input type="radio"/>	Spausdinimo formų keitimas
<input checked="" type="radio"/>	<input type="radio"/>	<input type="radio"/>	Įvykio būklės keitimas

Matymo teisės

Grupė	Draudžiama	Leidžiama	Teisės
<input checked="" type="radio"/>	<input type="radio"/>	<input type="radio"/>	Įterpiniai
<input checked="" type="radio"/>	<input type="radio"/>	<input type="radio"/>	Savikainos ir grynojo pelno peržiūra
<input checked="" type="radio"/>	<input type="radio"/>	<input type="radio"/>	Sąskaitoje: Keisti sand. kiekius
<input checked="" type="radio"/>	<input type="radio"/>	<input type="radio"/>	Sandėlio kiekio stulpelis
<input checked="" type="radio"/>	<input type="radio"/>	<input type="radio"/>	Peržiūrėkite uždarytus darbuotojus
<input checked="" type="radio"/>	<input type="radio"/>	<input type="radio"/>	Nepriskirti prisegtukai

»Apžvalgų tipai?

»Leidžiami mokėjimo tipai?

Kanalai

Grupė	Draudžiama	Leidžiama	Kanalas
<input checked="" type="radio"/>	<input type="radio"/>	<input type="radio"/>	LHV Connect
<input type="radio"/>	<input type="radio"/>	<input checked="" type="radio"/>	Swedbank GW
<input checked="" type="radio"/>	<input type="radio"/>	<input type="radio"/>	SEB Baltic Gateway
<input checked="" type="radio"/>	<input type="radio"/>	<input type="radio"/>	Coop Gateway
<input checked="" type="radio"/>	<input type="radio"/>	<input type="radio"/>	Avalo
<input checked="" type="radio"/>	<input type="radio"/>	<input type="radio"/>	EMTA

1.7. Banko išrašo naujas dizainas

Visuose naujo dizaino dokumentuose galite pakeisti dokumentų antraštės ir eilučių išdėstymą bei paslėpti nereikalingus laukus. Plačiau skaitykite [čia](#).

1.7.1. Banko išrašo antraštės laukai

Viršutinėje banko išrašo dalyje yra bendra informacija apie dokumentą.

Naujas

Išsaugoti

Kopijuoti

Atmesti

Naikinti

Prisegtukai

E. paštas

Spausdinti

Importas

Atidaryti didžiąją knygą

Banko išrašas 2400001

Išsaugota

Paskutinį kartą pakeitė META (02.04.2024 prie 10:35:46)

Numeris	Data	Valiuta	Pradžios balansas	Galutinis likutis	Korespondencija į	Korespondencija iš	Iš viso sandorių
2400001	04.03.2024 09:37	EUR		0.00			
Apmokėjimo tipas	Pradinio balanso data	Darbuotojas	Directo balansas pradžia	Pabaigos likutis Directo	Suma į	Suma iš	Bendra suma
BANKAS_EUR			0.00	0.00			0.00
Pastaba			Pradinis balanso skirtumas	Galutinis balanso skirtumas		<input type="checkbox"/> Uždarytas	Objektas
			0.00	0.00			
Projektas							

Banko išrašo antraštės laukai:

- Numeris - dokumento numeris;
- Data - banko išrašo data;
- Apmokėjimo tipas - banko, kurio išrašas formuojamas, apmokėjimo tipas;
- Pradinio balanso data - pradinio likučio data;
- Darbuotojas - vartotojas sukūręs dokumentą, galima pasirinkti ir kitą vartotoją;
- Valiuta - valiuta įsikelia iš pasirinkto apmokėjimo tipo. Jei valiuta yra užsienio ir nėra bazinė

sistemos valiuta (EUR), tuomet pradžios ir pabaigos likučiai skaičiuojami pasirinkta užsienio valiuta;

- Pastaba - galima įrašyti komentarą;
- Pradžios balansas - pradžios likutis iš banko failo;
- Galutinis likutis - pabaigos likutis iš banko failo;
- Directo balansas pradžiai - apmokėjimo tipe esančios buhalterinės sąskaitos pradžios likutis didžiojoje knygoje;
- Directo balansas pabaigai - apmokėjimo tipe esančios buhalterinės sąskaitos pabaigos likutis didžiojoje knygoje;
- Pradinis balanso skirtumas - skirtumas tarp pradžios likučio banko faile ir didžiojoje knygoje;
- Galutinis balanso skirtumas - skirtumas tarp pabaigos likučio banko faile ir didžiojoje knygoje;
- Korespondencija į - bendras banko įplaukų operacijų (+ eilučių) skaičius;
- Korespondencija iš - bendras banko išmokų operacijų (- eilučių) skaičius;
- Iš viso sandorių - bendras operacijų skaičius;
- Suma į - bendra įplaukų suma (+ eilučių) iš banko failo;
- Suma iš - bendra išmokų suma (- eilučių) iš banko failo;
- Bendra suma - bendra visų operacijų suma iš banko failo;
- Objektas - galima parinkti objektą;
- Projektas - galima parinkti projektą;
- Uždarytas - varnelė automatiškai uždedama, kai nuo visų eilučių yra sukurti susiję dokumentai. Rankiniu būdu taip pat galima pažymėti/atžymėti.

1.7.2. Banko išrašo eilučių laukai

1.7.3. Taisyklės

- Banko išrašo antraštėje yra naujas mygtukas Taikykite taisykles - naudojamas tuomet, kai taisyklės kuriamos ar koreguojamos jau supildžius banko išrašo dokumentą.
 - Po atliktų taisyklių korekcijų banko išraše spauskite mygtuką Taikyti taisykles, jei norite, kad naujos taisyklės būtų pritaikytos užpildytoms eilutėms.
 - Jei mygtukas Taikyti taisykles neaktyvus, paspauskite Atnaujinti.
- Banko išrašo dokumento eilutėse pridėtas naujas stulpelis „Naudojama taisyklė“:
 - Taip - naudoti taisyklę šiai eilutei;
 - Ne - nenaudoti taisyklės šiai eilutei.

Pildoma kopija Išvesti pasirašytas Generuoti Pinigų gavimą Generuoti Apmokėjimą Generuoti Korespondenciją Generuoti Išlaidas Sukurti kasos žetį Taikykite taisykles													
Nr		Data	Banko sąskaita/ II	Registracijos nr	Įmonės pav.	Aprašymas	Suma	Valiuta	Taisyklė	Naudojama taisyklė	Tipas	Dokumento nr.	Buhalterinė sąskaita
1	04.03.2024	LT54789856523131			company	5,22.24	165.60			– Visi –	Pinigų gav.	2400003	Naikinti
2	04.03.2024	LT54789856578454			uab tiekėjas	SGFDZNG BAAAAAAAI	2660.19				apmokėj.	2400003	Naikinti
3	04.03.2024	LT54789856528544			uab įmonė	2400020.2400015	65.34				Pinigų gav.	2400003	Naikinti
4	04.03.2024	LT5478545546789			Sodra	Mokesčiai už vasarį	150.67	ROS_MOKESCIA			Koresper.		61141
5	04.03.2024	LT5478545546789			Darbuotojas	DU už vasarį	895.56						
6										Taip			
7										Ne			

1.7.4. Patvirtintas susijęs dokumentas

Jei susijęs dokumentas (pinigų gavimas, apmokėjimas ar kt.) yra patvirtintas, šalia dokumento numerio atsiranda varnelė.

Pārskats kopska													
Izvērt. pasākums													
Generuoti Pinigu gavimas													
Generuoti Apmokėjimas													
Generuoti Korespondencija													
Generuoti Biados													
Sukurti kasos čeki													
Taisykite taisykles													
Nr		Data	Banko saskaita/ II	Registracijos nr	Įmonės pavz	Aprašymas	+/-	Suma	Valluta	Taisyklė	Naudojami	Tipas	Dokumento nr.
1		04.03.2024	LT54789856523131		company	5,22,24		165.60				Pinigų ga	400003
2		04.03.2024	LT54789856578454		uab tiekėjas	SGFDZNG BAAAAAAA		2660.19				Apmokėj	400003
3		04.03.2024	LT54789856528544		uab įmonė	2400020,2400015		65.34				Pinigų ge	400003
4													

Nuorodos

- [SEPA FORMATAS](#)

From:

<https://wiki.directo.ee/> - Directo Help

Permanent link:

https://wiki.directo.ee/lt/fin_valjavote?rev=1712045036

Last update:

2024/04/02 11:03