

# Table of Contents

Žinutės ..... 1

Konfigūracija ..... 1


Žinutės rašymas ir atsakymas į ją ..... 2

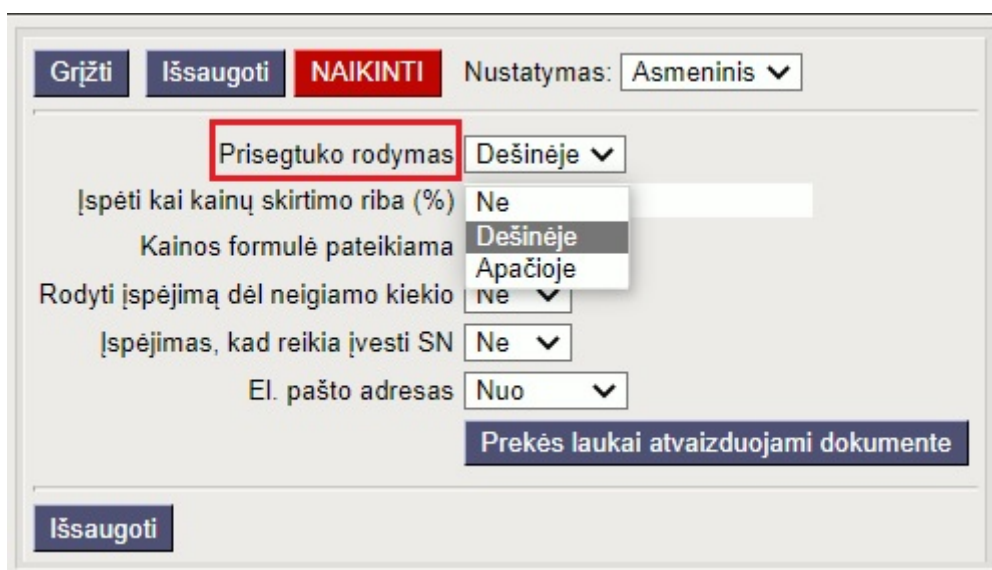


# Žinutės

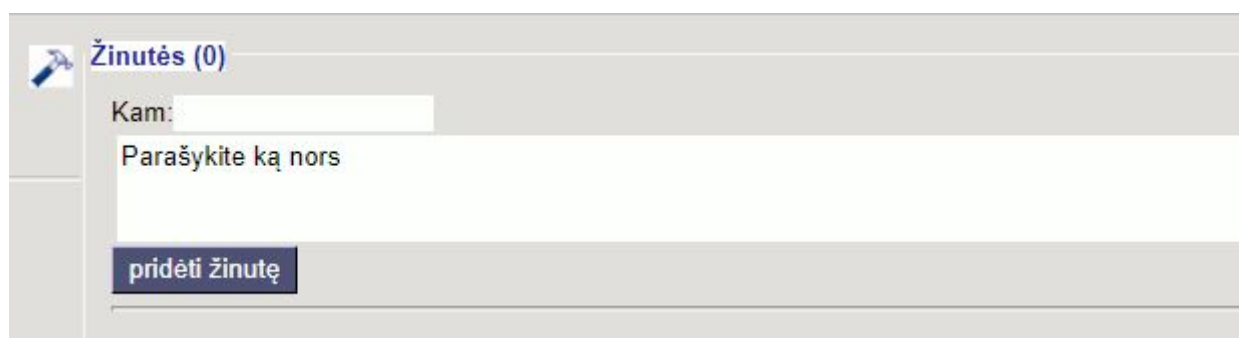
Žinutės yra su Directo dokumentais susieta pranešimų sistema. Žinutes galima palikti, perskaityti ar į jas atsakyti bet kuriame „Directo“ dokumente, prie kurio galima pridėti prisegtukus ir yra prisegtukų peržiūros langas. Naudojant pranešimų siuntimo funkciją, galima supaprastinti keitimąsi informacija, apie „Directo“ dokumentus ar kita aktualia informacija, kuri reikalinga naudojant „Directo“ sistemą.

## Konfigūracija

Norėdami nustatyti žinučių rodymą kokrečiame dokumente, turite įjungti prisegtukų peržiūrą tame dokumente. Tai daroma dokumento nustatymuose - , parenkant, kaip bus atvaizduojami prisegtukai:



Žinutės rodomos virš prisegtukų.



Jei reikia, galite įjungti ir išjungti žinučių rodymą antraštėje, spustelėdami nuorodą „Žinutės“ (pavyzdžiui, norėdami peržiūrėti didesnius prisegtukus).

- Vartotojo kortelėje (pagrindiniame meniu, spustelėjus vartotojo vardą arba Nustatymai →Asmeniniai nustatymai) galima pasirinkti tam tikrą nustatymą, kaip bus atvaizduojamos gautos žinutės:

Neperskaitytų žinučių pranešimai į el. paštą

Žinučių peržiūra

Atidaryti, kai yra žinučių

Atidaryti, kai yra žinučių

Atidaryti, kai yra neperskaitytų žinučių

Uždarytas

**DIZAINAS**

Pagrindinio meniu paleidimas

Normalus

- Galima apsisrašyti žinučių šablonus, kuriuos patogiu pasirinkti iš pranešimo antraštės išskleidžiamo meniu, kai rašomas naujas pranešimas ar atsakymas. (Šablonus galite apibrėžti skiltyje Nustatymai → Bendrieji nustatymai → Autotekstas. Tipas turi būti SONUM). Šablonai rodomi kaip išskleidžiamas meniu šalia lauko „Kam“. Pirmasis pasirinkimas (šiam pavyzdyje „Pasirinkite atsakymą“) yra kaip pavadinimas:

Prisegtukas 1 | Žinutės (2)

Kam:

Write something

pridėti žinutę

Pasirinkite atsakymą

Pasirinkite atsakymą

TAIP

NE

GAL

## Žinutės rašymas ir atsakymas į ją

- Kuriant žinutę, galima ją nukreipti konkrečiam vartotojui, laukelyje „Kam“ įrašant vartotojo kodą (arba kelis kodus, atskirtus kableliais). Ant laukelio paspaudus du kartus ar kairįjį pelės mygtuką, vartotoją galima pasirinkti iš sąrašo. Pranešimas ir toliau bus matomas visiems vartotojams, atidariusiems dokumentą, bet išvardinti asmenys apie tai bus informuojami (tiek el. paštu, tiek pagrindiniame meniu).
- Atsakant į žinutę, originalios žinutės kūrėjas bus informuojamas apie atsakymą.
- Atsakant į susirašinėjimą, apie tai bus informuoti ir pradinės žinutės autoriai.
- Žinučių rodymo lange, neperskaityti pranešimai yra tamsesniame fone, kad išsiskirtų. Be to, paties vartotojo naujai pridėta žinutė turi tamsesnį foną, iškart po išsaugojimo.

**i** Pagrindiniame meniu, kairėje esančioje juostoje, rodomi dokumentai, kuriuose yra vartotojui adresuotos, neperskaitytos žinutės.

**!** Pranešimai netrukus pakeis dokumentų forumą - visi seni forumo pranešimai taps žinutėmis.

From:

<https://wiki.directo.ee/> - **Directo Help**

Permanent link:

[https://wiki.directo.ee/lt/directo\\_zinutes?rev=1644831667](https://wiki.directo.ee/lt/directo_zinutes?rev=1644831667)

Last update: **2022/02/14 11:41**