

# Table of Contents

Cargoson integracija ..... 1

1. Pagrindinė informacija ..... 1

2. Nustatymai ..... 1

2.1. Sistemos nustatymai ..... 1

2.2. Duomenų lauko tipų nustatymai ..... 1

2.3. Pristatymo nustatymai ..... 2

2.4. Pristatymo būdo nustatymai ..... 2

3. Transporto užsakymo siuntimas ..... 2

3.1. Transporto užsakymo siuntimas iš pardavimo užsakymo ..... 3

3.2. Transporto užsakymo siuntimas iš pirkimo užsakymo ..... 5



# Cargoson integracija

## 1. Pagrindinė informacija

Cargoson yra transporto valdymo programinė įranga, leidžianti sujungti visas transporto užklausas į vieną langą ir siūlo patogų būdą pateikti užsakymus įvairiems transporto partneriams. Directo-Cargoson sąsaja leidžia tiesiogiai pateikti transporto užsakymus iš Directo, atsispausdinti transporto siuntinių korteles ir sekti siuntos judėjimą.


Šiame vadove aprašoma „Cargoson“ sąsajos konfigūracija ir paslaugų diegimo veiksmai.

## 2. Nustatymai

### 2.1. Sistemos nustatymai

NUSTATYMAI → PAGRINDINIAI NUSTATYMAI → TRANSPORTAS.

Nustatymai	Galimi pasirinkimai	Aprašymas
Cargoson API pagrindinis URL	-	Cargoson bazės vieta internetiniame puslapyje: Testavimo aplinka: <a href="https://cargoson-staging.herokuapp.com/api">https://cargoson-staging.herokuapp.com/api</a> Realioji aplinka: <a href="https://www.cargoson.com/api">https://www.cargoson.com/api</a>
Cargoson API raktas	-	Čia pridėkite Cargoson API raktą
Cargoson pardavimo užsakymo įkėlimo laiko laukas	Pageidaujamas siuntimo laikas; Paskelbimo laikas; Terminas; Momentas	Nurodo lauką, iš kurio siunčiama „Cargoson“ sistemos įkėlimo data. Jei pasirinkta <i>Hetkeag</i> , bus išsiųsta siuntimo data

 Jei data yra praeityje, sistema visada siunčia esamą laiką!

### 2.2. Duomenų lauko tipų nustatymai

NUSTATYMAI → BENDRI NUSTATYMAI → DUOMENŲ LAUKO TIPAI → Spaudžiate F2-naujas.

Kodas	Klasė	Pavadinimas	Tipas	Reikšmės	Unikalūs
TEMP_MIN	Pristatymo būdai	Minimali temperatūra	-	-	Pranešimas
TEMP_MAX	Pristatymo būdai	Maksimali temperatūra	-	-	Pranešimas
TEMP_SENSITIVE	Pristatymo būdai	Jautrus temperatūrai	4	TAIP	Pranešimas
CARGOSON_API_KEY	Pristatymo būdai	Cargoson API parametras	-	-	Pranešimas

Kodas	Klasė	Pavadinimas	Tipas	Reikšmės	Unikalus
DELIVERY_WITH_TAILLIFT	Pristatymo būdai	Pristatymo reikalavimai	4	TAIP	Pranešimas
DELIVERY_PRENOTIFICATION	Pristatymo būdai	Išankstinis pranešimas apie atvykimą	4	TAIP	Pranešimas
DELIVERY_RETURN_DOCUMENT	Pristatymo būdai	Siuntos grąžinimo dokumentas	4	TAIP	Pranešimas
COLLECTION_WITH_TAILLIFT	Pristatymo būdai	Keltuvo pasirinkimas	4	TAIP	Pranešimas
COLLECTION_PRENOTIFICATION	Pristatymo būdai	Išankstinis pranešimas	4	TAIP	Pranešimas


## 2.3. Pristatymo nustatymai


Privalomi laukeliai

Nustatymai	Aprašymas
Pavadinimas	-
Adresas	Gatvė, namas...
Adresas 2	Pašto kodas
Adresas 3	Tarptautinis 2 skaitmenų šalies kodas
Kontaktai	-
Telefonas	-
U.S	-


## 2.4. Pristatymo būdo nustatymai

Privalomi laukeliai

Nustatymai	Aprašymas
Kodas	-
Pavadinimas	-
Paslaugos kodas	 Privaloma, jei siunta yra su konkrečiu vežėju! Rezervuojant palikite tuščią!
Kurjeris	Pasirinkti <b>Krovinio užsakymas</b>
Paslaugos kodas	-

 Jei norite, kad iš Directo sistemos automataiškai būtų išsiustas su parinktu kurjeju, pvz. DPD, pristatymo būdo laukelyje **PASLAUGŲ KODAS** reikia nurodyti vežėjui Cargoson priskirtą unikalų kodą. Dėl šio kodo - būrina kreiptis į Cargoson.

## 3. Transporto užsakymo siuntimas

 **VIENĄ UŽSAKYMĄ GALIMA IŠSIŪSTI Į CARGOSON KLEIS KARTUS, TAČIAU CARGOSON SISTEMOJE KIEKVIENO SIUNTIMO ATVEJU KURSIS NAUJAS SIUNTOS UŽSAKYMAS, T. Y. INFORMACIJA NEATNAUJINAMA.**

išsiuntus kelis kartus tą patį užskaymą, būtina prisijungus prie Cargoson sistemos atšaukti nereikalingus siuntos užsakymus

### 3.1. Transporto užsakymo siuntimas iš pardavimo užsakymo

Privalomi dokumento antraštės laukai

Nustatymai	Aprašymas
Sandėlis	Iš sandėlio, kuriame vyksta pakrovimas
Pristatymo būdas	parenkamas pristatymo būdas su Kurjeris reikšme užpildyta <b>Krovinio užsakymas</b>
Paskirties šalis	parenkama šalis
Pristatymo pavadinimas	-
Pristatymo gatvė	-
Pristatymo indekso miestas	-
Jų atstovas	-
U.S	-
Telefonas	-

Norėdami atlikti Cargoson siuntą, pasirinkite paskutinį skirtuką (1.), užpildykite reikiamus laukus ir paspauskite mygtuką **SAADETISED**:

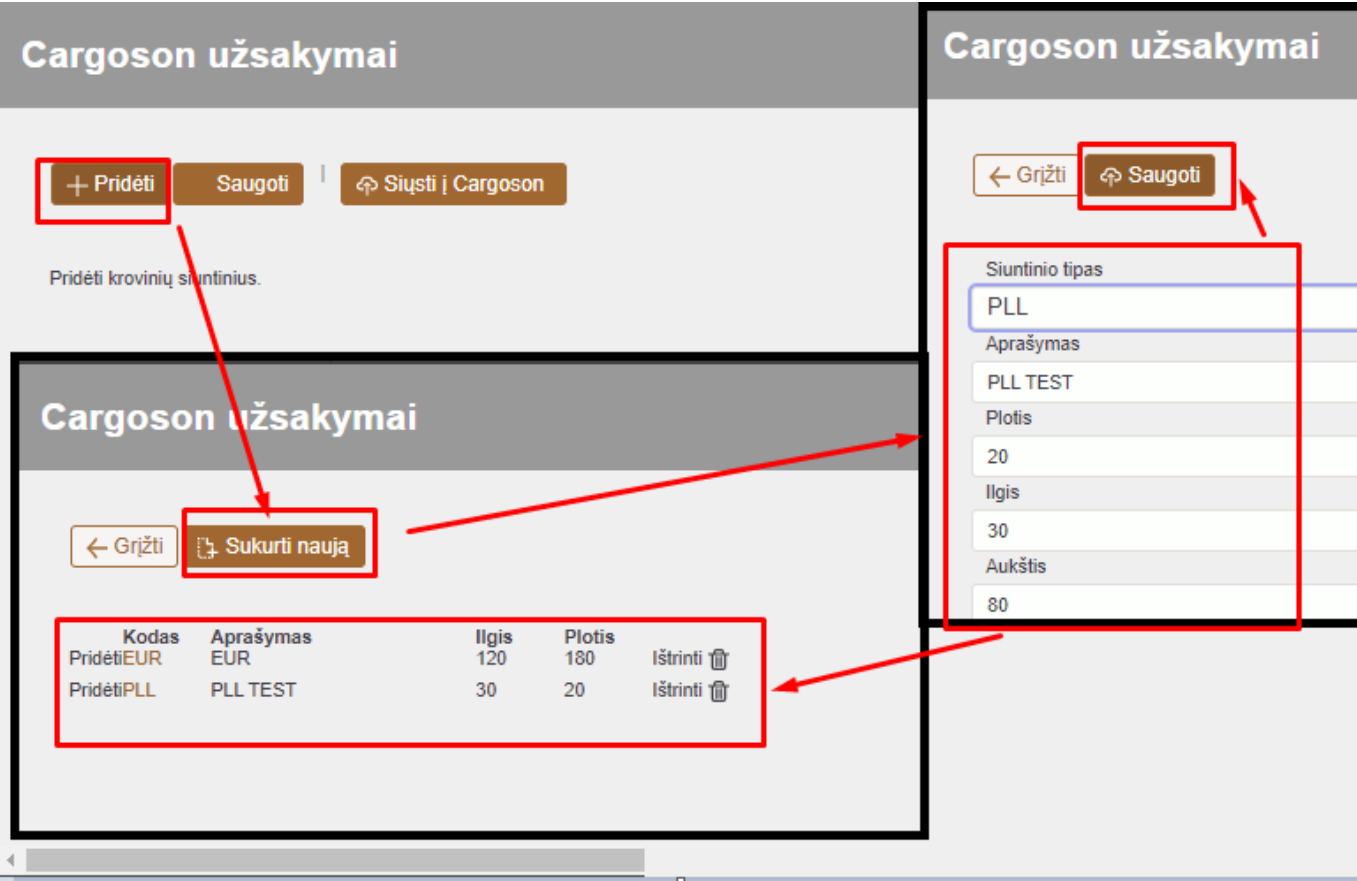
The screenshot shows the 'Užsakymas' (Order) form in the Cargoson system. The form has a header bar with buttons like 'Uždaryti', 'Naujas', 'Kopijuoti', 'Atnaujinti', 'Naikinti', 'Išsaugoti', and navigation arrows. Below the header, there are tabs for 'Pinigų gavimas', 'Pristatymas', 'Pasiūlymas tiekėjui', 'Pirkti', 'NURAŠYMAS', 'Sutartis', 'Išlaidos', 'Grąžinti', 'Sąskaita', 'Sandėlio užsakymas', 'Tiesioginė sąskaita', 'Pridėti sandėlio kiekį', and 'Ivykis'. The main form area contains fields for 'Užsakymas' (2100033), 'Pirkejas' (1020), 'Sąsk. išrašoma' (1050), 'UAB PVZ', 'UAB Urmu', 'Telefonas', 'Biudžetas', 'Kreditavimas: Blogas (128 dienos)', 'Turtas', and 'Apmok. data'. A red box highlights the 'Saadetised' button at the bottom left of the form.

**!** Papildomas burbuliukas atsiras jei bus teisingai atlikti nustatymai ir užsakymo dokumente parinktas teisingas pristatymo būdas

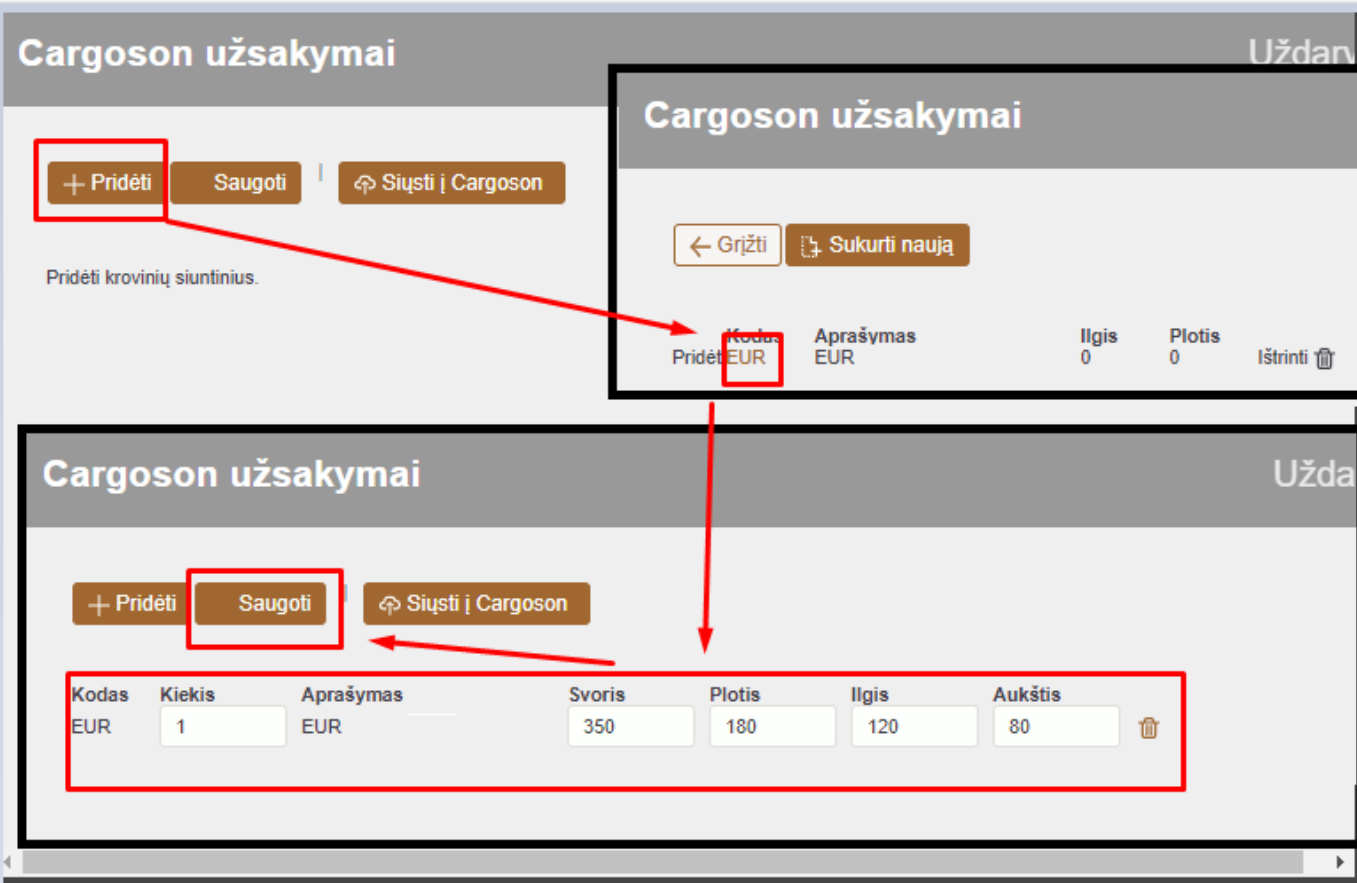
#### **SAADETISED** veiksmas:

Sukurkite siuntos tipus (jei jie jau sukurti - pasirinkite reikiamą siuntos tipą)

- Norint sukurti naują tipą spauskite **Pridėti** → **Sukurti naują** ir užpildykite reikiamą informaciją



- Norint pasirinkti sukurtą spauskite **Pridėti** ir atsidariusiame sąrašė ant norimos siuntos tipo kodo ir užpildykite neužpildytus parametrsu
- Norint išsiųsti Cargoson užsakymą - spauskite **Siųsti į Cargoson**



⚠ Kiekvieną kartą supildžius siuntos tipo reikšmes ir kiekius spauskite **Saugoti**

ℹ Vieną Cargoson užsakymą gali sudaryti keli skirtingi siuntos tipai

### Directo užsakymo dokumente:

- Galėsite atsispausdinti siuntos etiketę kai tokia bus paruošta Cargoson sistemoje
- Ties Sekimas - galėsite sekti siuntą kai siunta bus užsakyta Cargoson sistemoje
- Cargoson ID - pagal šį numerį galėsite surasti Directo užsakymą Cargoson sistemoje

### Cargoson sistemoje galėsite:

- Matyti iš Directo išsiųstą informaciją
- Šalia Cargoson numerio matysite Directo užsakymo dokumento numerį
- Redaguoti cargoson užsakymą
- Priskirti vežėją ar išsiųsti jam užklausą

The screenshot displays the Cargoson system interface for creating a shipment. Key elements include:

- Order Information:** 'Užsakymas' (Order) 2100039, 'Paketas' (Package) 1001, 'Cargoson ID' 9296, 'Sukurtas' (Created) 2021-11-04T13:19:16.041+02:00, 'Autorizavęs el. paštas' (Authorized email), and 'Siuntinio etiketė - Sekimas' (Shipment label - Tracking).
- Goods Section:** A green box highlights the goods details: 'Goods: 3 pcs | 50.0 kg | 1.0 LDM | 1.83 m³ | Payweight: 1757.5 kg'. Below this, specific goods are listed: '1 EUR (120x180x80 cm); 20.0 kg; 0.9 LDM; 1.728 m³; EUR' and '2 PLL (30x20x80 cm); 30.0 kg; 0.05 LDM; 0.096 m³; PLL TEST'.
- Collection and Delivery:** 'Collection' shows 'Pagrindinis sandėlis' (Main warehouse) at 'Sandėlio adr.: -0000 LT-0000 (LT)' with date '04-11-2021'. 'Delivery' shows 'Pirkėjas Nr. 1 prist. pav' (Customer No. 1 delivery address) at 'Savanorių g. 10 užsakovas g., 56001'.
- Carrier Selection:** A table lists carriers with columns for 'Carrier', 'Collection', 'Delivery', and 'Price'. It shows 'DHL Express - Economy' and 'Express' with 'Request' and 'Book now' buttons.

## 3.2. Transporto užsakymo siuntimas iš pirkimo užsakymo

Reikia pasirinkti iš kurio laukelio, bus parenkamas surinkimo laikas. Einate: NUSTATYMAI → PAGRINDINIAI NUSTATYMAI → TRANSPORTAS:

TRANSPORTAS

Cargoson pardavimo užsakymų surinkimo  
datos dokumento laukas

Soovitud lähetusaeg ▾

Cargoson pirkimo užsakymų surinkimo  
datos dokumento laukas

Lisaväli 1 ▾

Cargoson API pagrindinis URL

https://www.cargoson.com/api ?

Cargoson API raktas

?

Cargoson komentaro laukelis

Ei kasuta ▾

Išsaugoti

Privalomi laukai:

Nustatymai	Aprašymas
Tiekėjas	Tiekėjo pavadinimas
Adresas	Adresas, iš kurio vyksta pakrovimas
Siunčianti šalis	-
Pakrovimo laikas	Paimama informacija iš nustatymo: <b>Cargoson pirkimo užsakymų surinkimo datos dokumento laukas</b>
Sandėlis	Kur vyksta iškrovimas
Sandėlio adresas	Irašomas adresas
U.S	-
Telefonas	-

Norėdami atlikti Cargoson siuntą, pasirinkite paskutinį skirtuką (1.), užpildykite reikiamus laukus ir paspauskite mygtuką **SAADETISED**:

Uždaryti Naujas Kopijuoti Atnaujinti Naikinti Išsaugoti F << >>

Būklė: Pakeista

Pinigų gavimas Pristatymas Pasiūlymas tiekėjui Pirkti NURAŠYMAS Sutartis Išlaidos Gražinti Sąskaita Sandėlio užsakymas Tiesioginė sąskaita Pridėti sandėlio kiekį Įvykis

Užsakymas 2100033

Pirkėjas 1020 UAB PVZ Telefonas Biudžetas Kredituojamas: Blogas (128 dienos)

Sąsk. išrašoma 1050 UAB Urmu Turtas Apmok. data

Min. temperatūra

Max. temperatūra

Jautrus temperatūrai ☐

Keltuvas (pristatymas) ☐

Keltuvas (pasirinkimas) ☐

Saadetised

 Papildomas burbuliukas atsiras jei bus teisingai atlikti nustatymai ir užsakymo dokumente parinktas teisingas pristatymo būdas

**SAADETISED** veiksmas:

https://wiki.directo.ee/

Printed on 2024/05/11 00:12



Sukurkite siuntos tipus (jei jie jau sukurti - pasirinkite reikiamą siuntos tipą)

- Norint sukurti naują tipą spauskite **Pridėti** → **Sukurti naują** ir užpildykite reikiamą informaciją

**Cargoson užsakymai**

**+ Pridėti** **Saugoti** **Siųsti į Cargoson**

Pridėti krovinių siuntinius.

**Cargoson užsakymai**

**← Grįžti** **Sukurti naują**

Kodas	Aprašymas	Ilgis	Plotis	
PridėtiEUR	EUR	120	180	Ištrinti
PridėtiPLL	PLL TEST	30	20	Ištrinti

**Cargoson užsakymai**

**← Grįžti** **Saugoti**

Siuntinio tipas

PLL

Aprašymas

PLL TEST

Plotis

20

Ilgis

30

Aukštis

80

- Norint pasirinkti sukurtą spauskite **Pridėti** ir atsidariusiame sąraše ant norimos siuntos tipo kodo ir užpildykite neužpildytus parametru
- Norint išsiųsti Cargoson užsakymą - spauskite **Siųsti į Cargoson**

The screenshots show the 'Cargoson užsakymai' (Cargoson orders) interface. The first screenshot shows the '+ Pridėti' (Add) button highlighted. The second screenshot shows the 'Kodas' (Code) field highlighted. The third screenshot shows the 'Saugoti' (Save) button highlighted. Red arrows indicate the flow from the 'Add' button to the 'Code' field and then to the 'Save' button.

**Cargoson užsakymai** Uždara

+ Pridėti Saugoti Siųsti į Cargoson

Pridėti krovinį siuntinius.

← Grįžti Sukurti naują

Pridėti Kodas Aprašymas Ilgis Plotis Ištrinti

EUR EUR 0 0

**Cargoson užsakymai** Uždara

+ Pridėti Saugoti Siųsti į Cargoson

Kodas	Kiekis	Aprašymas	Svoris	Plotis	Ilgis	Aukštis
EUR	1	EUR	350	180	120	80

⚠ Kiekvieną kartą supildžius siuntos tipo reikšmes ir kiekius spauskite **Saugoti**

i Vieną Cargoson užsakymą gali sudaryti keli skirtingi siuntos tipai

### Directo užsakymo dokumente:

- Galėsite atsispausdinti siuntos etiketę kai tokia bus paruošta Cargoson sistemoje
- Ties Sekimas - galėsite sekti siuntą kai siunta bus užsakyta Cargoson sistemoje
- Cargoson ID - pagal šį numerį galėsite surasti Directo užsakymą Cargoson sistemoje

### Cargoson sistemoje galėsite:

- Matyti iš Directo išsiųstą informaciją
- Šalia Cargoson numerio matysite Directo užsakymo dokumento numerį
- Redaguoti cargoson užsakymą
- Priskirti vežėją ar išsiųsti jam užklausą

**Shipment CA09296 (2100039)**

**Collection**  
Pagrindinis sandėlis  
Sandėlio adr., -0000 LT-0000 (LT)  
04-11-2021

**Delivery**  
Pirkėjas Nr. 1 prist. pav  
Savanorių g. 10 užsakovas g., 56001

**Goods:** 3 pcs | 50.0 kg | 1.0 LDM | 1.83 m³ | Payweight: 1757.5 kg  
1 EUR (120x180x80 cm); 20.0 kg; 0.9 LDM; 1.728 m³; EUR  
2 PLL (30x20x80 cm); 30.0 kg; 0.05 LDM; 0.096 m³; PLL TEST

Nr.	RRR Prekė	Variantas	Spalva	dydis	Pakuotėje	Pakuotės iš viso	Vnt.	Aprašymas	Vnt kaina
1	00002032				100		2	test	0
2									
3									
4									
5									
6									

From:

<https://wiki.directo.ee/> - Directo Help

Permanent link:

<https://wiki.directo.ee/lt/cargoson?rev=1647934011>

Last update: 2022/03/22 09:26