

Sisukord

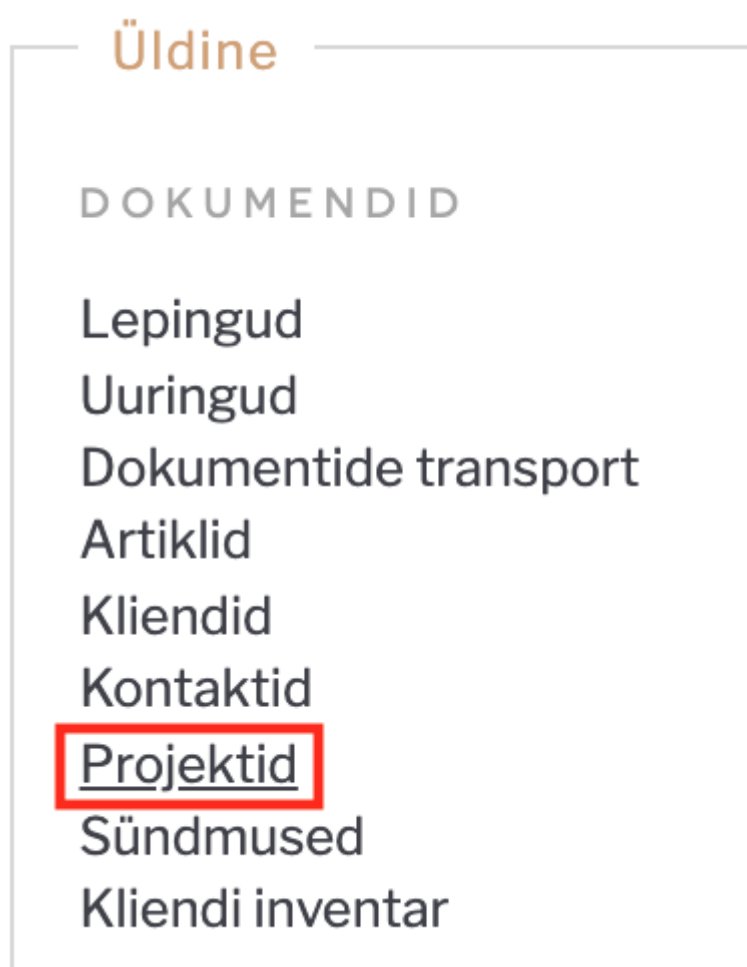
Projekt	1
<i>Projektide register</i>	1
<i>Projekti kaart</i>	2
Projekt	3

Projekt

Projekt on kindla alguse ja lõpuga planeeritud ettevõtmine mingi konkreetse eesmärgi saavutamise nimel. Traditsiooniliselt kasutatakse Directos projekti näiteks ehitiste rajamisel, ürituse korraldamisel. Kuid projekti on võimalik kasutada ka ebatraditsiooniliselt. Selleks võib olla misiganes tegur, mida soovitakse programmis jälgida ja aruandlust võtta. Projekt on Directos läbiv. See tähendab, et enamus programmi dokumentidel on projekti väli olemas, mis võimaldab projektiga siduda väga erinevaid dokumente ja filtreerida erinevaid aruandeid.

Projektide register

Projektide register asub Üldine → DOKUMENDID → **Projektid** :



Klikkides sõnal **Projektid** avaneb projektide register:

Sule

Uuenda

Puhasta väljad

Vall tulbad

Salvesta vaade

Seaded

Prindi

Excell tabel

Projektid

AVA Kood

Lisa uus

Vaata

Ridu: 50

KOOD	Nimi	Juht	Algus	Lõpp	KLIENDI KOOD:NIMI	Tehtud kulud	TÜÜP	MASTER
<input type="text"/>	<input type="text"/>	Kete <input type="text"/>	<input type="text"/>	<input type="text"/>	<input type="text"/>	<input type="text"/>	<input type="text"/>	<input type="text"/>
1	Test projekt	KETE	3.02.2011 17:58:34	3.03.2011 17:58:34	1001:Directo OÜ	0.00		
2	Test projekt projektijuhtimise aruandluse jaoks	KETE				0.00		
3	Hapnik OÜ server	KETE				0.00		1
4	SERVERi müük Hapnik OÜ-le	KETE				0.00		
7	lasteaia tellimus	KETE				0.00		
8	Tartu Ülikooli hoone ehitus	KETE			1011:Tondi Selver	0.00		
9	Koolimaja ehitus	KETE				0.00		
1000	Lastehaigla valgustus	KETE	1.06.2014	31.10.2014		0.00		
13164	Aussie kärekleaam	KETE	1.11.2014	11.01.2016	1001:Sanitex Baltic OÜ	0.00	MAJA	
2014333	ERGO püsikindlustus	KETE	1.10.2014	30.11.2014	1001:ERGO Kindlustuse Aktsiaselts Tallinna Ametiühing	0.00	MEEDIA	
2014334	Ergo kindlustus liiklus	KETE	27.10.2014	28.11.2014		0.00		
2014337	Ehitustööd Raplamaal	KETE				0.00		
AL	Test	KETE				0.00		
HINNA		KETE				0.00		
PR3	Tootmisliini värvikamber	KETE	20.05.2015	5.06.2015	1001:Directo OÜ	0.00		
PR6	Directo kontorihoone rõdud	KETE			1001:Directo OÜ	0.00		
PR_LAEV	Laeva maja ehitus	KETE	19.01.2017	31.03.2017		0.00		
U17OKT	Koondise mäng U17 okt mäng	KETE				0.00		U17_2014
U17SEPT	Koondise mäng U17 sept mäng	KETE				0.00		U17_2014

LINK

TEGEVUS

KOOD

Avab dokumendi

☐ Nimekiri ilmub kohe

Ridu: 50

Directo projektide registris hoitakse projektidega seotud vajalikku infot ja kontaktandmeid. Näiteks projektiga seotud kliendi infot, ajalist kestvust, liikmeid, juhti ja palju muud olulist. Olemasoleva projekti kaardi avamiseks tuleb registris klõpsata projekti koodile ja uue loomiseks tuleb vajutada

nuppu

Lisa uus

Esimesel juhul avaneb olemasoleva projekti kaart vaatamiseks ning vastava õiguse olemasolul ka muutmiseks (vt.[Kasutajaõigused](#)). Teisel juhul avaneb tühi kaart uue projekti sisestamiseks.

Projekti kaart

Projekti kaardil hoitakse ühe projekti andmeid ja Directo tööks vajalikke atribuute:

Sule	UUS	KOOPA	JÄTA	Kustuta	Salvesta	Meil	PRINT	F	<<	>>	Olek	Muudetud	Projekti kokkuvõte	Gantli	Kasum	Kliendi tegevused
													Pakkumised	Ostutellimused	Mahakandmised	Sissetulekud
													Laoseis	Lepingud	Ostupakkumised	Kasum vs eelarve
SÜNDMUS	Sündmused (1)	PAKKUMINE	TELLIMUS	ARVE	LEPING	UURING	OSTUTELLIMUS	OSTUPAKKUMINE	Meil liikmetele	KOGUSTE MUUTMINE						

☒ Projekt
 ☐ Read
 ☐ Muudetused
 ☐ Uuringud
 ☐ Hinnad

Projekt - kirjeldus

Kood 1 Peaprojekt

Nimi Kontorihoone ehitus

STAATUS (vali staatus)

Algus 1.02.2018 Lõpp 3.03.2019 17:58:34

Tüüp Ehitus

Liikmed EGON.ATS

Juht KETE

Maksumus 0 Valuuta

☐ Suletud

Vahe 0.00

Pakkumised: 150037
150038 150039

Klient 1001 Nimi Directo OÜ

e-mail info@directo.ee

Kl. kontakt Martin Rinne Telefon 534444444

Maa Eesti

Tänav Möisa 4 Indeks ja linn Tallinn 13405

Tas. ting 7

Maakond Harjumaa Asumaa Eesti

Tellija 1008 Nimi Kete AS

e-mail kete@directo.ee

Tl. kontakt Kete Rosenperk Telefon 534042222

Maa Eesti

Tänav Möisa 4 Indeks ja linn Tallinn 10915

Maakond Harjumaa Asumaa Eesti

Kl. inventar Värv aruannetes FFFFFF

Leping

Hankija Nimi

LS konto

H. kontakt Telefon

e-mail

Punktid 0 Plan. kate

Garantii%

Objekt

Memo

Memo2

URL

Loodud: SUPER 3.02.2011 18:00:12 Viimati muutis: SUPER 5.04.2019 12:02:02

Lisaväljad

Tüüp	Sisu	Parameeter
<input type="text"/>	<input type="text"/>	<input type="text"/>
<input type="text"/>	<input type="text"/>	<input type="text"/>
<input type="text"/>	<input type="text"/>	<input type="text"/>

Hankija kaart jaguneb omakorda sakkideks: **Projekt, Read, Muudetused, Uuringud, Hinnad**

☒ Projekt
 ☐ Read
 ☐ Muudetused
 ☐ Uuringud
 ☐ Hinnad

Projekt

Sakis **Projekt** hoitakse projekti põhilisi andmeid ja kirjeldust. Väljade tähendused on järgmised:


Kood- projekti tähis Directo jaoks. Selle võib luua kasutaja sisestades sobiva tähise, mis võib sisaldada nii numbreid kui tähti. Samas, võib koodi luua ka Directo peale hprojekti kaardi esmast salvestamist, andes järjekorrast järgmise tähise. Kui kasutaja otsustab koodi ise sisestada, siis ei ole soovitatav kasutada selles täpitähti, kirjavahemärke ja spetsiifilisi arvuti sümbboleid. Directo soovitus on, et koodi loob programm ise vastavalt esimesele projektile antud tähise järgi, sest seda tunnist on vaja ainult seoste loomiseks ning kasutaja seda oma igapäevases töös ei vaja. Sellega ühtlasi välditakse manuaalse sisetuse korral tekkivaid vigu, millega kokkulepitud tähiste jada võib segamini minna;


Peaprojekt- projekti seos teise projektiga. Directo võimaldab mitu projekti omavahel siduda, millest 1 on siis teise ülem. Selliselt võib ülesehitada hierarhilise projektide süsteemi. Peaprojekti jaoks tuleb kasutajal luua samuti projekti kaart ja selle tähis sisestada peaprojekti väljale. Directo aruanded toetavad peaprojektiga aruandluse genereerimist ja üldiselt eraldi peaprojekti filtrit selleks aruannetes olema ei pea.

Nimi- projekti nimi.

Algus- projekti ajaline algus.


Lõpp - projekti ajaline lõpp.

 Kui ajaväljades paremat hiire klahvi vajutada, siis avaneb kalender, kasutaja saab soovitud kuupäeva valida;

 Topeltklik aeg väljades asetab tänase kuupäeva;

Nimi- projekti nimi.

Liikmed- projekti liikmete ehk Directo kasutajate alla registreeritud isikute valik, kes on projektiga seotud. Liikmed tuleb valida kasutajate registrist, mis avaneb sellelt väljalt topeltklikiga või Ctrl-Entre. Kasutajate registrit saab muuta ja täiendada Seadistused→ Üldised seadistused → Kasutajad;

 Kui on vaja valida korraga mitu kasutajat, siis programm asetaja akent ei sulge ja lisab kasutajatunnused komaga eraldatud loeteluna;


Maksumus- projekti ridadest kokku summeeruv summa või manuaalselt kirjutatav väli (informatiivne ei muutu seotud dokumentide summadest sõltuvalt).

Valuuta- projekti valuuta. Vajadus märkida, kui valuuta on erinev EUR-ist.

Vahe- projekti maksumuse ja ridade summa vahe.

STAATUS- projekti seisu kirjeldav tunnus. Tegemist rippmenüü tüüpi väljaga. Rippmenüüsse saab lisada ja luua uusi staatuseid: Seadistused→ Üldised seadistused → Projekti staatused

Tüüp- projekti iseloomustav tunnus. Rippmenüüsse saab lisada ja luua uusi tüüpe: Seadistused→ Üldised seadistused → Projekti tüübid.

 Projekti tüübid ja staatused saab omavahelisse seosesse seadistada. Projekti tüübile saab määrata, millised staatused selle projekti tüübi puhul nähtavad ja valitavad on;

Juht- projekti juhi kasutajatunnus. Isik, kes tegeleb projekti juhtimisega. Juht peab olema registreeritud Directo kasutajate all. Kasutajate registrit saab muuta ja täiendada Seadistused→ Üldised seadistused → Kasutajad;

Suletud- märgend võimaldab projekti sulgeda edasise kasutamise vältimiseks. Seda võimalust kasutatakse näiteks juhul kui projekt on lõppenud. Sellisel juhul ei ole õige projekti kaarti kustutada vaid sulgeda, sest ajaloolised tehingud projektiga peavad alles jääma. Samas tagab sulgemine, et seda projekti ei saa enam uutele dokumentidele valida. Aruannetes näidatakse ka suletud projekti andmeid.

Klient- projektiga seotud klient. Klienti saab luua või valida topeltklikiga kliendi väljalt. Kliendi asetamisel täituvad automaatselt kliendikaardi info alusel järgmised väljad: **Klient, Nimi, Kl.kontakt, Telefon, Tänav, Indeks ja linn, e-mail, Maa**

From:
<https://wiki.directo.ee/> - Directo Help

Permanent link:
https://wiki.directo.ee/et/yld_projekt?rev=1554462596

Last update: 2019/04/05 14:09

