

Sisukord

Puhkusesoovi sisestamine 1

Puhkusesoovi sisestamine

Töötajatel on võimalik läbi personali kaardi sisestada soovitud puhkuse perioodi ja liiki ning otsesel juhul on võimalik seda Directos kinnitada. Selle tulemusena ei ole vaja paberil või meilitsi puhkusesoove juhile edastada.

Selleks, et selline võimalus personali kaardile tekiks, on vaja teha seadistused.

Juurde tuleb teha uus puudumise liik iga olemasoleva puudumise liigi jaoks, mille kohta on võimalik töötajal sisestada puudumise soovi.

Kui on soov, et otsene juht saaks sisestatud soove aktsepteerida, tuleb ära täita personali kaardil töösuhte sakil *juht*. Lisaks tuleb määrata süsteemi seadistustes *Oma õigusega näeb ka alluvate personalikaarte ja aruandeid* JAH peale.

Oma õigusega näeb ka alluvate personalikaarte ja aruandeid

☐ ei ☒ jah

Puudumise liike saab sisestada [Seadistused](#) → [Personali seadistused](#) → *Puudumise

liigid ja vajutada nuppu

Lisa uus

Puudumise liigil täita ära kood ja nimetus. Teisi välju ei ole vaja täita.

[← Tagasi](#) [Uus](#) [Koopia](#) [Kustuta](#) [Salvesta](#) [Olek: Muudetud](#)

Põhipuhkus



KOOD	<input type="text" value="SOOV_PUHATA"/>		
NIMETUS	<input type="text" value="Põhipuhkus"/> ×		
LÜHIKOOD	<input type="text"/>		
VÄRV	<input type="text"/>	<input type="text" value="FFFFFF"/>	<input type="text"/>
SOOVI LIIK	<input type="text"/> »		
HAIGUS	<input type="text" value="v"/>		
PEATUB	<input type="text" value="v"/>		
PUHKUS	<input type="text" value="v"/>		
PUHKUSEARVESTUS	<input type="text" value="v"/>		
VÄHENDAB SOTS. MIINIMUMI	<input type="text" value="v"/>		
ARVESTUSELE	<input type="text" value="v"/>		
PERIODISEERITUD	<input type="text" value="v"/>		
LISAB TÖÖPÄEVA	<input type="text" value="v"/>		
TÖÖPÄEVADES	<input type="text" value="v"/>		
STRUKTUURIS	<input type="text" value="v"/>		
LIMIIT	<input type="text"/>		
LIMIIDI ALGUS (PP.KK)	<input type="text"/>		
LIMIIDI LÕPP (PP.KK)	<input type="text"/>		
MASTER	<input type="text"/>		

[↺ Taasta algseaded](#)

Järgmisena tuleb loodud puudumise liik ära siduda nn päris puudumise valemiga. Selleks avada olemasolev valem ja lisada väljale *Soovi liik* eelnevalt loodud valem.

Personali seadistused > Puudumiste liigid > PUHKUS



Tagasi



Uus



Koopia



Kustuta

Salvesta

Olek: Vaata

Puhkus

KOOD

PUHKUS

NIMETUS

Puhkus

LÜHIKOOD

VÄRV

Laim

00FF00

SOOVI LIIK

SOOV_PUHATA



HAIGUS



PEATUB

Jah



PUHKUS

Jah



PUHKUSEARVESTUS

Jah



VÄHENDAB SOTS. MIINIMUMI

Jah



ARVESTUSELE

perioodi alguses



PERIODISEERITUD

Ei



Nende seadistuste tulemusena tekib personali kaardi **Kasutaja mooduli** saki alumisse ossa võimalus sisestada puudumise soove.

Personali kaart

Sule Uus Koopia Jäta Salvesta Meil PRINT Muuda pilt F << >> Olek: Vaa

Uuring Sündmus Sündmused (1) PALK

Kood: JUHAN


Nimi: Juhan Tugev

Sünnipäev: 01.01.1980

Sugu: M

Grupp: SUPER

Objekt:



☒ Kasutaja moodul

☐ Töösuhe

☐ Palgamoodul

☐ Haridus

☐ Dokumendid

☐ Seotud isikud

☐ V

Isikukood: 3123456789

Sünnipäev: 01.01.1980

Kodune aadress: Tänav maja

Kodune aadress 2: Linn, Haldsüksus

Kodune aadress 3: Riik

Maakond:

Ametikoht:

Osakond: ()

Juht:

Telefon töö:

Telefon tasku:

Skype:

Tuli tööle: 01.06.2017

Sugu: Mees

Personal: Jah

Tüüp: (vali tüüp)

Sisekood:

Resident: Jah

Ravikindlustus: Jah

E-mail:

BCC:

Kodune telefon:

Lahkus töölt: 12.07.2019

Põhipuhkus

NR	Algus kp.	Lõpp kp.	Päevi	R pühi	Limiit	Kommentaar
1						
2						
3						
4						
5						

Põhipuhkus

27.05.2019 26.05.2019 0 0 0

Töötaja täidab ära algus- ja lõpukuupäeva ning lisab kommentaari. Kommentaari lisamine on vabatahtlik. Pärast sisestamist salvestab personali kaardi.


Põhipuhkus

NR	Algus kp.	Lõpp kp.	Päevi	R pühi	Limiit	Kommentaar
1	15.09.2019	04.10.2019	20	0	0	Soovin sõita sooja otsima
2						
3						
4						
5						
6						


Põhipuhkus

27.05.2019 26.05.2019 0 0 0

Töötaja otsene juht saab soovitud puudumist aktsepteerida *puudumiste aruandest* vaatega *aktsepteerimine*.

Persoon Objekt Personal Jah Liik Periood 01.09.2019 : 30.09.2019 (lisaväli) 
☐ tööpäevad ☐ pühad ☐ Muuda ☐ arvestus ☐ uus lõpp Osakond Ravikindlustus Suletud Ei (lisaväli)
 Kommentaar Koormus Kinnitatud Kõik Amet (lisaväli)
 Tükelda: Näita: Kalendripäevi VaheSumma Vaade: Tavaline Sorteeritud Aeg
☐ Peida filtrid Trüki Meil ARUANNE

Aktsepteerimine

Persoon Objekt Personal Jah Liik Periood 01.09.2019 : 30.09.2019 (lisaväli) 
☐ tööpäevad ☐ pühad ☐ Muuda ☐ arvestus ☐ uus lõpp Osakond Ravikindlustus Suletud Ei (lisaväli)
 Kommentaar Koormus Kinnitatud Kõik Amet (lisaväli)
 Tükelda: Näita: Kalendripäevi VaheSumma Vaade: Aktsepteerimine Sorteeritud Aeg
☐ Peida filtrid Trüki Meil ARUANNE

<input checked="" type="checkbox"/>	Persoon	Nimi	Liik	Algus	Lõpp	K Päevi	Limiit	Vahe	Asendaja	Kommentaar
<input type="checkbox"/>	JUHAN	Juhan Tugev	SOOV_PUHATA	15.09.2019	04.10.2019	16				Soovin sõita sooja otsima
1	KOKKU: 16									

☐ Teavita meiliga

Kui juht on puudumise(d) aktsepteerinud, siis muudab süsteem soovitud puudumise valemi nn päris valemiks ning selle tulemusena on töötajal kehtiv puudumine.

Selleks, et ka töötaja teaks, kas tema puudumine on aktsepteeritud, saab teha enne aktsepteerimist linnukese *Teavita meiliga*, mille tulemusena saadetakse aktsepteerimise teade töötajale meilile.

Kui juht keeldub töötajale puudumist andmast, siis enne kustuta nupu vajutamist teha taas linnuke *Teavita meiliga,, siis saab ka töötaja teada, et tema soovist keelduti.

From:

<https://wiki.directo.ee/> - Directo Help

Permanent link:

<https://wiki.directo.ee/et/soovipuhkus?rev=1568968029>

Last update: **2019/09/20 11:27**