

# Sisukord

**Puhkuse soovi sisestamine** ..... 1



# Puhkuse soovi sisestamine

Töötajatel on võimalik läbi personali kaardi sisestada soovitud puhkuse perioodi ja liiki ning otsesel juhul on võimalik seda Directos kinnitada. Selle tulemusena ei ole vaja paberil või meilitsi puhkuse soove juhile edastada.

Selleks, et selline võimalus personali kaardile tekiks on vaja teha seadistused.

Juurde tuleb teha uus puudumise liik iga olemasoleva puudumise liigi jaoks mille kohta on võimalik töötajal sisestada puudumise soovi.

Kui on soov, et otsene juht saaks sisestatud soove aktsepteerida, tuleb ära täita personali kaardil töösuhte sakil \*juht\*. Lisaks määrata süsteemi seadistustes \*Oma õigusega näeb ka alluvate personalikaarte ja aruandeid\* JAH peale.

Oma õigusega näeb ka alluvate personalikaarte ja aruandeid

☐ ei ☒ jah

Puudumise liike saab sisestada [Seadistused](#) → [Personali seadistused](#) → \*Puudumise

liigid ja vajutada nuppu

Lisa uus

Puudumise liigil täita ära kood ja nimetus. Teisi välju ei ole vaja täita.

[← Tagasi](#) [Uus](#) [Koopia](#) [Kustuta](#) [Salvesta](#) [Olek: Muudetud](#)

## Põhipuhkus



KOOD	<input type="text" value="SOOV_PUHATA"/>		
NIMETUS	<input type="text" value="Põhipuhkus"/> <span>×</span>		
LÜHIKOOD	<input type="text"/>		
VÄRV	<input type="text"/>	<input type="text" value="FFFFFF"/>	<input type="text"/>
SOOVI LIIK	<input type="text"/> <span>»</span>		
HAIGUS	<input type="text" value="v"/>		
PEATUB	<input type="text" value="v"/>		
PUHKUS	<input type="text" value="v"/>		
PUHKUSEARVESTUS	<input type="text" value="v"/>		
VÄHENDAB SOTS. MIINIMUMI	<input type="text" value="v"/>		
ARVESTUSELE	<input type="text" value="v"/>		
PERIODISEERITUD	<input type="text" value="v"/>		
LISAB TÖÖPÄEVA	<input type="text" value="v"/>		
TÖÖPÄEVADES	<input type="text" value="v"/>		
STRUKTUURIS	<input type="text" value="v"/>		
LIMIIT	<input type="text"/>		
LIMIIDI ALGUS (PP.KK)	<input type="text"/>		
LIMIIDI LÕPP (PP.KK)	<input type="text"/>		
MASTER	<input type="text"/>		

[↺ Taasta algseaded](#)

Järgmisena tuleb loodud puudumise liik ära siduda nn päris puudumise valemiga. Selleks avada olemasolev valem ja lisada väljale \*Soovi liik\* eelnevalt loodud valem.

Personali seadistused &gt; Puudumiste liigid &gt; PUHKUS



Tagasi



Uus



Koopia



Kustuta

Salvesta

Olek: Vaata

## Puhkus

KOOD

PUHKUS

NIMETUS

Puhkus

LÜHIKOOD

VÄRV

Laim

00FF00

SOOVI LIIK

SOOV\_PUHATA



HAIGUS



PEATUB

Jah



PUHKUS

Jah



PUHKUSEARVESTUS

Jah



VÄHENDAB SOTS. MIINIMUMI

Jah



ARVESTUSELE

perioodi alguses



PERIODISEERITUD

Ei



Nende seadistuste tulemusena tekib personali kaardi \*Kasutaja mooduli\* saki alumisse ossa võimalus sisestada puudumise soove.

## Personali kaart

Sule Uus Koopia Jäta Salvesta Meil PRINT Muuda pilt F << >> Olek: Vaa

Uuring Sündmus Sündmused (1) PALK

Kood: JUHAN


Nimi: Juhan Tugev

Sünnipäev: 01.01.1980

Sugu: M

Grupp: SUPER

Objekt:



☒ Kasutaja moodul

☐ Töösuhe

☐ Palgamoodul

☐ Haridus

☐ Dokumendid

☐ Seotud isikud

☐ V

Isikukood: 3123456789

Sünnipäev: 01.01.1980

Kodune aadress: Tänav maja

Kodune aadress 2: Linn, Haldsüksus

Kodune aadress 3: Riik

Maakond:

Ametikoht:

Osakond: ()

Juht:

Telefon töö:

Telefon tasku:

Skype:

Tuli tööle: 01.06.2017

Sugu: Mees

Personal: Jah

Tüüp: (vali tüüp)

Sisekood:

Resident: Jah

Ravikindlustus: Jah

E-mail:

BCC:

Kodune telefon:

Lahkus töölt: 12.07.2019

Põhipuhkus

NR	Algus kp.	Lõpp kp.	Päevi	R pühi	Limiit	Kommentaari
1						
2						
3						
4						
5						

Põhipuhkus

27.05.2019 26.05.2019 0 0 0

Töötaja täidab ära algus- ja lõpukuupäeva ning lisab kommentaari. Kommentaari lisamine on vabatahtlik. Peale sisestamist salvestab personali kaardi.


Põhipuhkus

NR	Algus kp.	Lõpp kp.	Päevi	R pühi	Limiit	Kommentaari
1	15.09.2019	04.10.2019	20	0	0	Soovin sõita sooja otsima
2						
3						
4						
5						
6						

Põhipuhkus

27.05.2019 26.05.2019 0 0 0

Töötaja otsene juht saab soovitud puudumist aktsepteerida \*puudumiste aruandest\* vaatega \*aktsepteerimine\*.


Persoon  Objekt  Personal  Jah  Liik  Periood 01.09.2019 : 30.09.2019 (lisaväli)  

☐ tööpäevad ☐ pühad ☐ Muuda ☐ arvestus ☐ uus lõpp Osakond  Ravikindlustus  Suletud  (lisaväli)

Kommentaar  Koormus  Kinnitatud  Kõik  Amet  (lisaväli)

Tükelda:  Näita: Kalendripäevi  VaheSumma  Vaade: **Tavaline**  Sorteeritud Aeg

☐ Peida filtrid

Persoon  Objekt  Personal  Jah  Liik  Periood 01.09.2019 : 30.09.2019 (lisaväli)  

☐ tööpäevad ☐ pühad ☐ Muuda ☐ arvestus ☐ uus lõpp Osakond  Ravikindlustus  Suletud  (lisaväli)

Kommentaar  Koormus  Kinnitatud  Kõik  Amet  (lisaväli)

Tükelda:  Näita: Kalendripäevi  VaheSumma  Vaade: Aktsepteerimine  Sorteeritud Aeg

☐ Peida filtrid

<input checked="" type="checkbox"/>	Persoon	Nimi	Liik	Algus	Lõpp	K Päevi	Limiit	Vahe	Asendaja	Kommentaar
<input type="checkbox"/>	JUHAN	Juhan Tugev	SOOV_PUHATA	15.09.2019	04.10.2019	16				Soovin sõita sooja otsima
1	KOKKU: 16									

☐ Teavita meiliga

Kui juht on puudumise(d) aktsepteerinud siis muudab süsteem soovitud puudumise valmi nn päris valemiks ning selle tulemusena on töötajal kehtiv puudumine.

Selleks, et ka töötaja teaks, kas tema puudumine on aktsepteeritud saab teha enne aktsepteerimist linnukese \*Teavita meiliga\* mille tulemusena saadetakse aktsepteerimise teada töötajale meilile.

Kui juht keeldub töötajale puudumist andmast siis enne kustuta nupu vajutamist teha taas linnuke \*Teavita meiliga,, siis saab ka töötaja teada, et tema soovist keelduti.

From:

<https://wiki.directo.ee/> - Directo Help

Permanent link:

<https://wiki.directo.ee/et/soovipuhkus?rev=1568966793>

Last update: **2019/09/20 11:06**