

# Table of Contents

Sõnumid

*Seadistamine*

*Kellele / Suunamine*

3

3


3




# Sõnumid

**Sõnumid** on dokumendipõhine teadete jätmise süsteem. Sõnumeid saab jätta, lugeda või neile vastata kõikidele dokumentidele, millele saab lisada manuseid ning, mis võimaldavad manuste eelvaadet (ning millele kasutajal on õigus). Sõnumite funktsionaalsus on mõeldud lihtsustama Directo kasutamisega seotud infovahetust ja täiendama Directo kulude menetlusesüsteemi.

## Seadistamine

- Sõnumite vaate nägemiseks, tuleb dokumendi peenhäälestuse alt  lülitada sisse manuse eelvaade. Sõnumid kuvatakse manuste „ette“. Vajadusel saab sõnumite vaadet sisse ja välja lülitada vajutades päises *Sõnumid* lingile (et näiteks suuremalt manuseid vaadata)



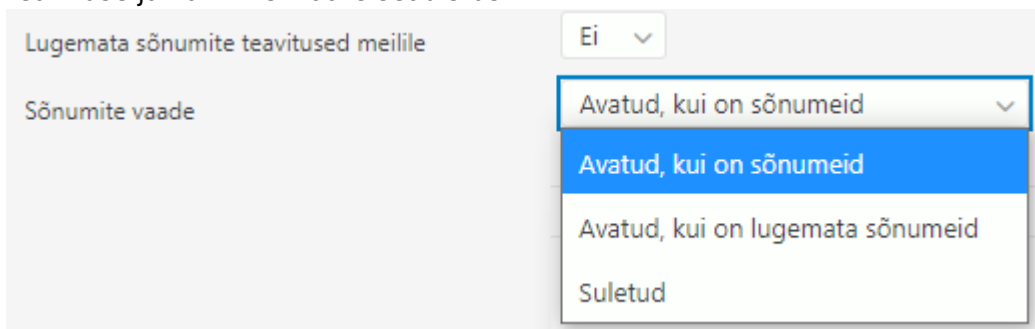
Manus 1 | Sõnumid (10)

Kellele:

Kirjuta midagi

Lisa sõnum

- Kasutajakaardil (Peamenüüs klikk kasutajanimel) on võimalik personaliseerida sõnumite teavituse ja vaikimisi vaate seadistust



Lugemata sõnumite teavitused meilile Ei ▾

Sõnumite vaade

- Avatud, kui on sõnumeid ▾
- Avatud, kui on sõnumeid
- Avatud, kui on lugemata sõnumeid
- Suletud

## Kellele / Suunamine

- Sõnumit saab luues suunata konkreetsele kasutajale, asetades kasutaja koodi (või komaga eraldatuna mitu koodi) *Kellele* lahtrisse. Seda tehes on sõnum nähtav siiski kõigile, lisaks aga saavad suunatud kasutajad teavituse (nii meilile kui ka peamenüüsse).
- Sõnumile vastates määratakse saajaks automaatselt algse sõnumi autor (seega saab viimane ka teavituse)
- Menetletava dokumendi puhul on *Kellele* vaikimisi täidetud kõikide dokumendil olevate menetlejatega
- Peamenüüs kuvatakse vasakul navigatsioonis dokumendid, millel on kasutajale suunatud lugemata sõnumeid



Sõnumite vaade kuvab eelnevalt lugemata sõnumid tumedama taustaga, et need paremini eristuksid. Samuti on tumedam taust kasutaja enda poolt värskest lisatud sõnumil kohe peale salvestamist (sest ka seda pole ta varem lugenud :)



Sõnumisse saab Ctrl+V abil otse kleepida eelnevalt kopi-puhvrisse kopeeritud pildi - näiteks kas *Alt+Print-Screen* või *Windows+Shift+S* abli tehtud (ekraani) pilte

From:

<https://wiki.directo.ee/> - **Directo Help**

Permanent link:

<https://wiki.directo.ee/et/sonumid?rev=1616419648>

Last update: **2021/03/22 15:27**

