

Sisukord

| | |
|---|----|
| Töötajad | 1 |
| Töötajate register | 1 |
| Töötajakaart | 2 |
| Töötaja andmed | 2 |
| Töösuhe | 4 |
| Töösuhteread | 5 |
| Haridus | 7 |
| Dokumendid | 8 |
| Seotud isikud | 8 |
| Varad | 8 |
| Töötasud ja maksud | 9 |
| Sotsiaalmaks | 9 |
| Töötasu | 10 |
| Maksud | 11 |
| Vähenenud töövõimega töötaja sotsiaalmaksu seadistamine | 11 |
| Pension | 12 |
| Lisa puhkusepäevad | 13 |
| Oskused | 13 |
| Uuringud | 13 |
| Menetlus | 13 |
| Lisaväljad | 14 |
| Admin | 14 |
| Tegevused | 14 |
| Muutused | 14 |

Töötajad

Töötajatega on seotud puudumised ja töötasuarvestus.

Töötajate register

Töötajate register asub Personal → DOKUMENDID → **Töötajad** :



Klikkides sõnal **Töötajad** avaneb töötajate register:

Sule Uuenda Puhasta väljad Vali tulbad Salvesta vaade Seaded Prindi Exceli tabel

Personal

> Lisa uus Vaata Ridu: 20 > << < 1 > >>

| KOOD | NIMI | GRUPP | E-MAIL | ESINDAJA | LADU | OBJEKT | VÄRV |
|--------------------------------|--------------------------------|--------------------------------|--------------------------------|--------------------------------|--------------------------------|--------------------------------|--------------------------------|
| <input type="text" value="Q"/> | <input type="text" value="Q"/> | <input type="text" value="Q"/> | <input type="text" value="Q"/> | <input type="text" value="Q"/> | <input type="text" value="Q"/> | <input type="text" value="Q"/> | <input type="text" value="Q"/> |
| TEST1 | Töötaja 1 | | | | | | |
| TEST2 | Töötaja 2 | | test2@domeen.ee | | | | |

LINK TEGEVUS Ridu: 20 > << < 1 > >>

KOOD Avab dokumendi

Directo töötajate registris hoitakse töötajate andmeid. Samuti lisatakse töötajate registri kaudu uusi töötajaid.

Olemasoleva töötajakaardi avamiseks tuleb registris klikkida töötaja **koodil** ja uue lisamiseks tuleb vajutada nuppu Lisa uus

Esimesel juhul avaneb olemasolev töötajakaart vaatamiseks ning vastava õiguse olemasolul ka

muutmiseks (vt. [Kasutajaõigused](#)). Teisel juhul avaneb tühi kaart uue töötaja sisestamiseks.

Töötajakaart


Töötajakaardil hoitakse nii töötaja kui ka Directo tööks vajalikke andmeid:

Personali kaart

Sule Uus Koopia Jäta Salvesta Meil PRINT Muuda pilt F << >> Olek: Muudetud


Uuring Sündmus Sündmused (1) PALK

Kood: JUHAN
Nimi: [Eesnimi Perenimi]
Sünnipäev: 01.01.1980
Sugu: M
Grupp: SUPER
Objekt:



☒ Kasutaja moodul ☐ Töösuhe ☐ Palgamoodul ☐ Haridus ☐ Dokumendid ☐ Seotud isikud ☐ Vahendid ☐ Oskused ☐ Uuringud (0) ☐ Menetlus ☐ Lisaväljad ☐ Admin ☐ Tegevused ☐ Muutused

| | | | |
|-------------------|-------------------|------------------|-------------|
| Isikukood: | 3123456789 | Sugu: | Mees |
| Sünnipäev: | 01.01.1980 | Personal: | Jah |
| Kodune aadress: | Tänav maja | Töö aadress: | |
| Kodune aadress 2: | Linn, Haldisüksus | TÖR aadressi ID: | |
| Kodune aadress 3: | Riik | Tüüp: | (vali tüüp) |
| Maakond: | | Sisekood: | |
| Maa: | | TÖR ID: | |
| Ametikoht: | | Resident: | Jah |
| Osakond: | 0 | Ravikindlustus: | Jah |
| Juht: | | | |
| Telefon töö: | | Meil: | |
| Telefon tasku: | | BCC: | |
| Skype: | | Kodune telefon: | |
| Tuli tööle: | 01.06.2017 | Lahkus töölt: | 23.02.2021 |
| | | Puhkuse jätk: | |

Signatuur: 

Töötajakaart jaguneb omakorda sakkideks: **Töötaja andmed, Töösuhe, Töötasud ja maksud, Haridus, Dokumendid, Seotud isikud, Varad, Oskused, Uuringud, Menetlus, Lisaväljad, Admin, Tegevused, Muutused.**

Uue töötajakaardi loomisel on esmatähtis täita päises järgmised väljad:

Kood - töötaja tähis Directo jaoks. Selle võib luua kasutaja sisestades sobiva tähise, mis võib sisaldada nii numbreid kui ka tähti. Samas võib koodi luua automaatselt Directo poolt pärast töötajalikaardi esmast salvestamist. Sel juhul saab koodiks järjekorras järgmine number. Kui kasutaja otsustab koodi ise sisestada, ei ole soovitatav kasutada selles täpitähti, kirjavahemärke ja/või spetsiifilisi sümboleid.

Nimi - sisestada töötaja täisnimi. Võib kasutada kõiki tähemärke.

Grupp - valitakse selleks, et määrata kasutajale õigused vastavalt ametikohale.

Manused - töötajakaardile saab kirjaklambri alla lisada manuseid. Kui manus on lisatud, saab selle digiallkirjastada ja töötaja saab selle samuti seal allkirjastada. Selleks, et töötaja seda manust peale allkirjast kustutada ei saaks, peab olema digiallkirjakonteiner esmalt loodud.

Töötaja andmed

Sakis **Töötaja andmed** hoitakse töötaja üldisi andmeid. Väljade tähendused on järgmised:

Esmatähtsad väljad:

Isikukood - töötaja isikukood;

⚠ Töötaja isikukoodi täitmine on oluline TSD aruande korrektseks genereerimiseks.

⚠ Töötaja isikukoodi täitmise tulemusena on võimalik teha pensionikeskuse ja elamisloa kehtivuse päringuid.

Muud väljad:

Sünnipäev - tuletatakse automaatselt isikukoodist järgmisele väljale liikudes;

Kodune aadress - töötaja koduse aadressi sisestamine vaba tekstina;

Maakond - täiendab teisi aadressi välju. Valik maakondadest, mille registrit saab täiendada või muuta: Seadistused > Üldised seadistused > **Maakonnad**;

Telefon töö - sisestada töötaja töö lauatelefoni number;

Telefon tasku - sisestada töötaja töö mobiiltelefoni number;

Sugu - tuletatakse automaatselt isikukoodist;

Kuulub personali - töötajakaardi tüüp, valikmenüüs **Jah, Ei** valikud. Vaikimisi täidetud **Jah**, mis tähendab, et töötaja on kuvatav töötajate registris. **Ei** valitakse juhul, kui tegemist on tavakasutajaga;

E-mail - täita töötaja töö e-mailiga. Sellelt meililt saadetakse selle kasutaja alt sisse loginud kasutaja mailid;

⚠ Kui „Töötasud ja maksud“ saki all ei ole täidetud **Palga e-mail**, siis saadetakse sellele e-mailile ka palgateatised.

BCC (blind carbon copy) - täidetakse juhul, kui soovitakse, et kõik selle töötaja poolt Directost välja saadetavad e-mailid läheksid alati lisaks ka teisele e-mailile;

Signatuur - töötaja personaalne e-maili signatuur, mis lisatakse vaikimisi selle kasutaja alt Directost väljasaadetavatele e-mailidele.

Töötasu arvestus - kui töötajale on lisatud lõpetamise paragrahv ja kasutaja vajutab nuppu „Töötasu arvestus“, siis asetuvad palga dokumendile paragrahviga seotud valemid koos koguste ja summadega.

⚠ Eeldus: Süsteemi seadistustes „Töösuhte lõpu alused“ on koma listina lisatud töötasuvalemid, mis käivad konkreetse lõpetamise paragrahviga kaasas.

Personali seadistused > Töösuhete lõpu alused > 579a

Tagasi Uus Koopia Kustuta Salvesta Olek: Vaata

Töölepingu lõpetamine kokkuleppel

| | |
|------------------------|--|
| KOOD | <input type="text" value="\$79a"/> |
| NIMI | <input type="text" value="Töölepingu lõpetamine kokkuleppel"/> |
| PARAGRAHV | <input type="text" value="\$79töötandja poolte kokkuleppel"/> |
| ARUANDES | <input type="text" value="Töölepingu lõpetamine kokkuleppel"/> |
| ALGATAJA | <input type="text" value="töötandja"/> |
| LÕPETAMISE LISAVALEMID | <input type="text" value="PUHKKOMP"/> |

Töösuhe

Esmatähtsad väljad:

Tüüp - Lepingu tüüp, mis määrab ära mis tüüpi lepinguga tegemist on. Näiteks tööleping, VÕS, tähtajaline, tähtajatu. Lepingu tüüpe saab sisestada, täiendada või muuta: Seadistused > Personali seadistused > Andmete tüübid > **Töösuhted**;

Algus kp - lepingu alguse kuupäev;

Lõpp kp - lepingu lõpu kuupäev;

Lõp. § - töösuhete lõpetamise alused (paragrahvid) registrist, mida saab täiendada või muuta Seadistused > Personali seadistused > **Töösuhete lõpu alused** ;

Koormus - sisestatakse töötaja töökoormus;

⚠ Vajalik TSD täitmiseks.

⚠ Tööajatabelis normtundide arvestamiseks.

Muud väljad:

Etapp - etapp määrab ära mis etapiga lepingul tegemist on, tavapäraselt on leping (kui töötaja tööle tuli) ja lisa (kui toimus töösuhete muudatus). Etapid on seotud lepingu tüübiga. Etappe saab täiendada või muuta: Seadistused > Personali seadistused > Andmete tüübid > **Töösuhted**;

Leping - lepingu number;

Puhkusearvestus - võimaldab igale töösuhetele eraldi määrata, kas vastaval töösuhtel arvestatakse tööl olnud ajal põhipuhkust või mitte. Lisapuhkustele see valik ei toimi, näiteks alaealise ning osalise või puuduva töövõimega töötaja põhipuhkusele.

Kui see valik jätta tühjaks, ning Töötasud ja maksud sakil määrata Puhkusearvestus **Jah**, siis arvestatakse kõigil töösuhetel põhipuhkust vastavalt tööl olnud ajale. Kui töösuhtes on sees nn „auk“, ehk töötaja on töölt ära olnud ja tagasi tulnud, siis töölt eemal viibitud aja eest puhkuse päevi ei kogune.

Seadistus mõjutab Puudumiste aruanne → Puhkuse jääk vaadet. Täpsemalt saad selle kohta lugeda [siit](#)

Katseaeg - töötaja katseaja viimane kuupäev. Tehes lahtris hiirega topelt kliki asetub automaatselt kuupäeva tehtena algus kp + süsteemi seadistusse määratud kuude arv. Vaikimisi katseaeg kuudes saab määrata mitu kuud liidetakse alguse kuupäevale juurde;

Uus katseaja lõpp - täitub automaatselt, kui töötajale on katseajal sisestatud puudumine või puudumised. Puudumiste liigid mis mõjutavad katseaja pikenemist tuleb sisestada süsteemi seadistusse Katseaega pikendavad puudumiste liigid

Osakond- töötaja kuuluvus osakonda, valik menüü. Osakondi saab täiendada või muuta: Seadistused > Personali seadistused > **Osakonnad**;

Amet- Töötaja ametikoht. Ametikoht tuleb valida ametikohtade registrist. Ametikohti saab täiendada või muuta: Seadistused > Personali seadistused > **Ametikohad**;

Juht- saab valida töötaja otsese juhi

⚠ Kui juht on valitud saab aruannetes kasutada otsese juhi õiguseid.

Kommentaar- vaba teksti väli

Allkirjastaja- tööandja poolne lepingu allkirjastaja. Allkirjastaja tuleb valida personali registrist.

Suletud- Kui pannakse linnuke töösuhte reale **suletud** siis tähendab see seda, nagu töötaja ei oleks sellele perioodil ettevõttes töötanud. Tehtud selleks, et ei peaks töötaja töösuhet kustutama kui soovitakse siiski ajalugu säilitada. Puhkusepäevade jääk ei kandu edasi järgmisesse töösuhtesse kui on määratud lõpu kuupäev ja paragrahv.

Töögraafiku tunnid- täidetakse juhul kui töötaja töötab osakoormusega ja töötab ainult kindlatel päevadel nädalas. Tuleb muuta iga töösuhtega kui koormus muutub. Kui need on täidetud võetakse normtundide aluseks need tunnid.

Töögraafiku artikkel- kui töötaja käib töölibiseva graafikuga, siis valitakse artikkel millele sisestatakse töötajaga eelnevalt kokkulepitud graafiku tunnid. Kui kasutatakse graafiku artiklit, siis on graafik artiklile sisestatud tunnid töötaja normtundide arvestuse aluseks olevad tunnid.

Töösuhteread

Töösuhteridadel on võimalik lisada alamridu ehk siis töölepingu muudatusi, mis on konkreetse töösuhtega seotud. Võimaldab ühele töötajale mugavalt hallatavat mitut töösuhet sisestada.

Alamridu on võimalik sisestada siis, kui personalikaart on korra salvestatud.

Enne salvestamist

| <input type="radio"/> Kasutaja moodul <input checked="" type="radio"/> Töösuhe <input type="radio"/> Palgamoodul <input type="radio"/> Personal puhkusesoov <input type="radio"/> Haridus <input type="radio"/> Dokumendid <input type="radio"/> Seotud isikud <input type="radio"/> Vahendid <input type="radio"/> Oskused <input type="radio"/> Uuringud (1) | | | | | | | | | | | | |
|--|----|-----------------|--------|--------|------------|------------|----------|---------|---------|-------------------|------|------------|
| Nädalapäeva töötunnid: E T K N R L P Töögraafiku artikkelid: _____ | | | | | | | | | | | | |
| NR | RV | Tüüp | Etap | Leping | Algus kp. | Katseaeg | Lõpp kp. | Lõp. \$ | Koormus | Osakond | Amet | Ametinimet |
| 1 | | Leping | Leping | 23 | 15.12.2018 | 14.04.2019 | | | 0,5 | TALLINN (Tallinn) | JUHT | Juht |
| 2 | 2 | Tahtajaline VÕS | Leping | 26 | 01.03.2019 | | | | 0,5 | TALLINN (Tallinn) | KOR | Koristaja |

Peale salvestamist

| <div><input type="radio"/> Kasutaja moodul</div> <div><input checked="" type="radio"/> Töösuhe</div> <div><input type="radio"/> Palgamoodul</div> <div><input type="radio"/> Personal puhkusesoov</div> <div><input type="radio"/> Haridus</div> <div><input type="radio"/> Dokumendid</div> <div><input type="radio"/> Seotud isikud</div> <div><input type="radio"/> Vahendid</div> <div><input type="radio"/> Oskused</div> <div><input type="radio"/> Uuringud (1)</div> <div><input type="radio"/> Menetlus</div> <div><input type="radio"/> Lis</div> | | | | | | | | | | | | |
|---|----|-------------------|--------|--------|------------|------------|----------|---------|---------|-------------------|------|--------------|
| Nädalapäeva töötunnid: E T K N R L P Töögraafiku artiklid: | | | | | | | | | | | | |
| NR | RV | Tüüp | Etapp | Leping | Algus kp. | Katseaeg | Lõpp kp. | Lõp. \$ | Koormus | Osakond | Amet | Ametinimetus |
| | | Leping | Leping | 23 | 15.12.2018 | 14.04.2019 | | | 0,5 | TALLINN | JUHT | Juht |
| 1 | 1 | + Leping | Leping | 23 | 15.12.2018 | 14.04.2019 | | | 0,5 | TALLINN (Tallinn) | JUHT | Juht |
| | | Tähtajaline VÕS | Leping | 56 | 01.03.2019 | | | | 0,5 | TALLINN | KOR | Koristaja |
| 2 | 2 | + Tähtajaline VÕS | Leping | 56 | 01.03.2019 | | | | 0,5 | TALLINN (Tallinn) | KOR | Koristaja |
| 3 | | | | | | | | | | | | |
| 4 | | | | | | | | | | | | |

+ märk rea ees annab võimaluse sisestada konkreetsele töösuhtele alamrida.

☐ Kasutaja moodul
☒ Töösuhe
☐ Palgamoodul
☐ Personal puhkusesoov
☐ Haridus
☐

Nädalapäeva töötunnid:
E
T
K
N
R
L
P
Töögraafi

| NR | RV | Tüüp | Etapp | Leping | Algus kp. | Katseaeg | Lõpp kp. | Lõp. \$ | Koormus | Osakond | Amet | Ametinimetus |
|----|----|-----------------|--------|--------|------------|------------|----------|---------|---------|-------------------|------|--------------|
| | | Leping | Leping | 23 | 15.12.2018 | 14.04.2019 | | | 0,5 | TALLINN | JUHT | Juht |
| 1 | + | Leping | Leping | 23 | 15.12.2018 | 14.04.2019 | | | 0,5 | TALLINN | JUHT | Juht |
| | | Tähtajaline VÕS | Leping | 56 | 01.03.2019 | | | | 0,5 | TALLINN (Tallinn) | KOR | Koristaja |
| 2 | 4 | Tähtajaline VÕS | Leping | 56 | 01.03.2019 | | | | 0,5 | TALLINN (Tallinn) | KOR | Koristaja |
| 3 | | | | | | | | | | | | |

Tekib juurde uus rida, mille tüüp on juba täidetud.

☐ Kasutaja moodul

☒ Töösuhe

☐ Palgamoodul

☐ Personal puhkusesoov

☐ Haridus

☐ Dokumendid

☐ Seotud isikud

☐ Vahendid

☐ Oskused

☐ Uuringud (1)

☐ Menetlus

☐ Lisaväljad

☐ Ad

Nädalapäeva töötunnid: E T K N R L P

Töögraafiku artiklid:

| NR | RV | Tüüp | Etapp | Leping | Algus kp. | Katseaeg | Lõpp kp. | Lõp. \$ | Koormus | Osakond | Amet | Ametinimetus | Juht |
|----|----|-----------------|--------|--------|------------|------------|----------|---------|---------|-------------------|------|--------------|------|
| 1 | 1 | Leping | Leping | 23 | 15.12.2018 | 14.04.2019 | | | 0,5 | TALLINN (Tallinn) | JUHT | Juht | |
| 2 | + | Leping | Leping | 23 | 15.12.2018 | 14.04.2019 | | | 0,5 | TALLINN (Tallinn) | JUHT | Juht | |
| 3 | 3 | Tahtajaline VOS | Leping | 26 | 01.03.2019 | | | | 0,5 | TALLINN | KOR | Koristaja | |
| 4 | | Tahtajaline VOS | Leping | 26 | 01.03.2019 | | | | 0,5 | TALLINN (Tallinn) | KOR | Koristaja | |
| | | | | | | | | | | | | | |

Hallil real kuvatakse vastava lepingu koondinfot

☐ Kasutaja moodul
☒ Töösuhe
☐ Palgamoodul
☐ Personal puhkusesoov
☐ Haridus
☐ Dokumendid
☐ Seotud isikud
☐ Vahendid
☐ Oskused
☐ Uuringud (1)
☐ Menetlus
☐ Lisavalikud

Nädalapäeva töötunnid: E T K N R L P
Töögraafiku artiklid:

| NR | RV | Tüüp | Etapp | Leping | Algus kp. | Katseaeg | Lõpp kp. | Lõp. \$ | Koormus | Osakond | Amet | Ametinimetus |
|----|-----|-----------------|--------|--------|------------|------------|------------|---------|---------|-------------------|------|--------------|
| | | Leping | Lisa | 23-1 | 15.12.2018 | 14.04.2019 | | | 0,75 | TALLINN | JUHT | Juht |
| 1 | 1 | Leping | Leping | 23 | 15.12.2018 | 14.04.2019 | 15.03.2020 | | 0,5 | TALLINN (Tallinn) | JUHT | Juht |
| 2 | 1 + | Leping | Lisa | 23-1 | 16.03.2021 | | | | 0,75 | TALLINN (Tallinn) | JUHT | Juht |
| | | Tahtajaline VÕS | Leping | 26 | 01.03.2019 | | | | 0,5 | TALLINN | KOR | Koristaja |
| 3 | 3 + | Tahtajaline VÕS | Leping | 26 | 01.03.2019 | | | | 0,5 | TALLINN (Tallinn) | KOR | Koristaja |
| 4 | | | | | | | | | | | | |

Tüüp- lepingu tüüp, esimeselt töösuhte realt

Leping- viimase kehtiva rea lepingu number

Algus kp- esimese töösuhte alguskuupäev

Katseaeg- esimese töösuhte katseaeg

Lõpp kp, lõp.\$, koormus, osakond, amet, ametinimetus, juht, juhi nimi, juhi amet- kuvatakse viimase kehtiva töösuhterea pealt.

⚠ Lõpetamise paragrahv märgitakse ainult kõige viimasele töösuhterele.

⚠ Akna uuendamine (refreshimine) ridade muutmise ajal võib põhjustada segadusi, seega on soovitatav andmed salvestada ja see järel kustutada.

Olemasolevate töösuhteridade sidumine

Kui töötajakaardile on juba sisestatud n arv töösuhteridu ja soov on need omavahel ära siduda, siis selleks tuleb esmalt sisse lülitada süsteemiseadistus Töösuhteridadel on viide.

PERSONALI SEADISTUSED

Töösuhteridadel on viide



ei



jah

Selle tulemusena on võimalik töösuhte ridade ees RV tulbas korrigeerida seotud ridade väärtusi.

| <input type="radio"/> Kasutaja moodul <input checked="" type="radio"/> Töösuhe <input type="radio"/> Palgamoodul <input type="radio"/> Personal puhkusesoov <input type="radio"/> Haridus <input type="radio"/> Dokumendid <input type="radio"/> Seotud isikud <input type="radio"/> Vahendid | | | | | | | | | | | |
|---|-----|--------|--------|-----------------------|------------|----------|------------|---------|---------|-------------------|----|
| Nädalapäeva töötunnid: E T K N R L P | | | | Töögraafiku artiklid: | | | | | | | |
| NR | RV | Tüüp | Etapp | Leping | Algus kp. | Katseaeg | Löpp kp. | Löp. \$ | Koormus | Osakond | Am |
| 1 | 1 + | Leping | Leping | 123 | 01.01.2018 | | 30.06.2019 | | 0,5 | TARTU (Tartu) | |
| 2 | 2 + | Leping | Lisa | 123-1 | 01.01.2020 | | | | 0,2 | TARTU (Tartu) | |
| 3 | 3 + | VÕS | Leping | 2563 | 01.09.2020 | | 30.11.2020 | | 0,5 | TALLINN (Tallinn) | |
| 4 | 4 + | VÕS | Lisa | 2563-1 | 01.12.2020 | | | | 0,7 | TALLINN (Tallinn) | |
| 5 | | | | | | | | | | | |

Toodud näite puhul on 1-2 rida 1. leping ja 3-4 rida 2. leping. Selleks, et need read kuuluksid kokku, tuleb korrigeerida 2. ja 4. rea RV tulbas oleva väärtuse võrdseks vastava töösuhte esimese reaga. Seega teisele reale tuleks märkida RV-ks 1 ja neljandale reale märkida RV-ks 3

| <input type="radio"/> Kasutaja moodul <input checked="" type="radio"/> Töösuhe <input type="radio"/> Palgamoodul <input type="radio"/> Personal puhkusesoov <input type="radio"/> Haridus <input type="radio"/> Dokumendid | | | | | | | | | | | |
|--|-----|--------|--------|-----------------------|------------|----------|------------|------|--|--|--|
| Nädalapäeva töötunnid: E T K N R L P | | | | Töögraafiku artiklid: | | | | | | | |
| NR | RV | Tüüp | Etapp | Leping | Algus kp. | Katseaeg | Löpp kp. | Löp. | | | |
| 1 | 1 + | Leping | Leping | 123 | 01.01.2018 | | 30.06.2019 | | | | |
| 2 | 1 + | Leping | Lisa | 123-1 | 01.01.2020 | | | | | | |
| 3 | 3 + | VÕS | Leping | 2563 | 01.09.2020 | | 30.11.2020 | | | | |
| 4 | 3 + | VÕS | Lisa | 2563-1 | 01.12.2020 | | | | | | |
| 5 | | | | | | | | | | | |

Pärast salvestamist on vaade järgmine ja plussmärgist saab vajadusel ridu töösuhtele juurde lisada.

| <input type="radio"/> Kasutaja moodul <input checked="" type="radio"/> Töösuhe <input type="radio"/> Palgamoodul <input type="radio"/> Personal puhkusesoov <input type="radio"/> Haridus <input type="radio"/> Dokumendid <input type="radio"/> Seotud isikud <input type="radio"/> Vahendid | | | | | | | | | | | |
|---|-----|--------|--------|-----------------------|------------|----------|------------|---------|---------|-------------------|----|
| Nädalapäeva töötunnid: E T K N R L P | | | | Töögraafiku artiklid: | | | | | | | |
| NR | RV | Tüüp | Etapp | Leping | Algus kp. | Katseaeg | Löpp kp. | Löp. \$ | Koormus | Osakond | Am |
| 1 | 1 | Leping | Lisa | 123-1 | 01.01.2018 | | | | 0,2 | TARTU (Tartu) | |
| 2 | 1 + | Leping | Leping | 123 | 01.01.2018 | | 30.06.2019 | | 0,5 | TARTU (Tartu) | |
| 3 | 1 + | Leping | Lisa | 123-1 | 01.01.2020 | | | | 0,2 | TARTU (Tartu) | |
| 4 | 3 + | VÕS | Lisa | 2563-1 | 01.09.2020 | | | | 0,7 | TALLINN (Tallinn) | |
| 5 | 3 | VÕS | Leping | 2563 | 01.09.2020 | | 30.11.2020 | | 0,5 | TALLINN (Tallinn) | |
| 6 | 3 + | VÕS | Lisa | 2563-1 | 01.12.2020 | | | | 0,7 | TALLINN (Tallinn) | |
| 7 | | | | | | | | | | | |

Kui kõik töötajakaardid on korrigeeritud, võib süsteemiseadistuse maha võtta, nii on edaspidi turvalisem ridu juurde teha.

Haridus

Tüüp- hariduse tüüp. Valik menüü. Tüüpi saab täiendada või muuta: Seadistused > Personali seadistused > Andmete tüübid > **Haridused**;

Tase- kui tüüp on valitud saab valida selle tüübiga seotud hariduse taseme valik menüüst. Taset saab täiendada või muuta: Seadistused > Personali seadistused > Andmete tüübid > **Haridused**;


Eriala- kui tüüp on valitud saab valida selle tüübiga seotud eriala valik menüüst. Eriala saab täiendada või muuta: Seadistused > Personali seadistused > Andmete tüübid > **Haridused**;

Koolitaja- kooli või koolitava ettevõtte nimi. Võimalik sisestada vaba tekstina või valida Hankijate registrist, tehes väljal topelt hiirekliki.

Tunnistus- diplomi, tunnistuse number

Algus kp.- hariduse tüübi alguskuupäev

Lõpp kp- hariduse tüübi lõpp kuupäev.

 Kui tüübiga **Haridus** puhul on lõppkuupäev täitmata või kuupäev on hilisem kui tänane kuupäev, siis muudetakse töötaja sotsiaalmaksu arvestus **alammäärata** peale. Kui kuupäev on täna või varasem muudetakse palgamoodulis sotsiaalmaksu arvestus **alammäär**a peale.

Aegumine- võimalik määrata tunnistuse aegumise kuupäev

Kommentaar- koolituse nimetus kus töötaja osales, vabateksti väli.

Dokumendid

Tüüp- Dokumendi tüüp. Tüüpi saab täiendada või muuta: Seadistused > Personali seadistused > Andmete tüübid > **Dokumendid**;

Nimetus- Dokumendi üldine nimetus;

Väljastaja- vabateksti väli;

Suletud- kui dokumenti enam ei kasutata saab selle sulgeda.

Seotud isikud

Tüüp- seotud isiku tüüp. Tüüpi saab täiendada või muuta: Seadistused > Personali seadistused > Andmete tüübid > **Isikud**;


Isikukood- seotud isiku isikukood

Sünniaeg- täitub automaatselt kui isikukood on sisestatud

Aktiivne- kas see seotud isik on aktiivne või mitte


Varad

Tüüp- valitakse mis tüüpi vahendiga on tegemist. Tüüpi saab täiendada või muuta: Seadistused > Personali seadistused > Andmete tüübid > **Inventar**;

 Kui seda ei valita, siis sisestatud rida ei salvestu.

Vara- Võimalik sisestada vabatekstina või valida Varade registrist, tehes väljal topelt hiirekliki.

Nimetus- asetub vara kaardilt nimi.

 Personali peenhäälestuse alt saab „Vali vara lisainfo väljad“ soovi korral nähtavale tuua rohkem vara kaardi väljasid.

 Tutvu ka [Inventari juhendiga](#)

Töötasud ja maksud

Pangakonto omaniku nimi - Isiku nimi kellele kuulub panga konto mis on A/a lahtrisse sisestatud. Täidetakse siis kui erineb töötajast. Näiteks kantakse töötasu kellegi teise arveldusarvele.

Pank - võib valida panga registrist aga kui sisestatakse arveldusarve nr ja Directo suudab selle tuvastada, siis ei ole vaja eelnevalt seda valikut teha.

Pangakonto/IBAN - sisestada töötaja IBAN/arveldusarve number. Kui sisestatakse IBAN, siis programm kontrollib standardile vastavust ning vale formaadi puhul läheb väli punaseks. Kontrolli ei teostata, kui sisestatud arveldusarve algab numbriga.

Puhkuearvestus - valik menüüga. Valik **Ei** töötajale korralist puhkusepäevi ei arvestata nt töövõtulepingulised. Valik **Jah**- töötajale arvestatakse korralist puhkust vastavalt **süsteemi seadistustes** määratud kalendripäevade arvule aastas. Kui valitakse „Jah“, tekib personalikaardile puhkusepäevade sektsioon.

Toimib koos töösuhtereal oleva puhkusaevestuse valikuga.


Tulumaksuvaba - kas töötajale töötasu arvestamisel rakendatakse tulumaksuvaba või mitte.

Sotsiaalmaks

Sotsmaks - kas töötasu arvestamisel arvestatakse sotsiaalmaksu **alamäärana pealt** või **alamäärata**. Uut töötajat sisestades tuleb valida Alammäärana pealt.

Directo muudab automaatselt töötaja kaardil sotsiaalmaksu valikut alamäärana pealt või alamäärata järgmistel tingimustel:

Alammäärata Kui töötajakaart vastab all olevatele tingimustele, siis oöhoolduse käigus uuendatakse töötajakaardi sotsiaalmaksu seadistus Alammäärana → Alammäärata peale.

 Erandid, kui tuleb ise teha valik Alammäärata:

- Kui tööle tuleb töötaja, kes juba on vanaduspensionär.
- Kui töötajal on teine töökoht kus tema eest arvestatakse miinimum sotsiaalmaksu.

Programm muudab **Alammäärana** → **Alammäärata** peale järgmistel juhtudel:

- Kui töötaja on õpilane või üliõpilane (hariduse lõpukuupäev on täitmata või on tulevikus).
- Kui töötajal on alla 3-aastane laps või kolm alla 19-aastast last.
- Kui töötaja on osalise töövõimega ja töötaja kaardil on dokumendi saki all kehtiv töövõimetuse töötaja tõend.
- Kui töötaja saab vanaduspensionäriks. Lisaks pannakse töötaja töötuskindlustuse

maksuvalemile lõpu kuupäev.

Lisa objekt - täidetakse kui palgaarvestusel peab lisaks töötaja objektile lisanduma lisa objekt(e).

Palgapäev - saab määrata töötajale palgapäeva mis on erinev süsteemi seadistustest. See on kalendaarne päev ja võetakse keskmise töötasu arvestuse aluseks.

Palga e-mail - täidetakse juhul kui töötaja palgaleht peab minema teisele e-mailile mis on seadistatud kasutaja mooduli sakil e-mail väljal.

PDF parool - kasutatakse siis kui soovitakse palgaleht välja saata kaitstuna parooliga

Keskmise alus kuud - saab määrata keskmiste tasude arvutamise aluseks olevate kuude arvu. Täidetakse siis, kui see on erinev süsteemi seadistusest.

Keskmise tasu alus - Valikud Päev ja Tund. Mõjutab töötaja keskmise tasu arvestuse alust. Kui töötaja on tunnipalgaline siis valida tund, sest siis oskab programm töötajale arvestada enne esimest palgapäeva puudunud päevadele tasu.

Pensionikeskuse päring ja Elamisloa päring - kui töötaja Kasutaja mooduli sakil on isikukood täidetud saab teha selle töötaja kohta vastavad päringud.

Töötasu

Sellesse sektsiooni saab sisestada töötajale määratud tasud.

| PALK | | | | | | | | | |
|------------------|-------------|------|-----------|-----------|------------|--------|------------|------------|------------|
| NR | Koefitsient | Tasu | Valem | Kirjeldus | Palgagrupp | Objekt | Kasutaja | Algus kp. | Lõpp kp. |
| 1 | | | 1100 PALK | Kuupalk | 2 | | | 01.01.2019 | 31.12.2019 |
| 2 | | | 1300 PALK | Kuupalk | 3 | | | 01.01.2020 | |
| 3 | | | | | | | | | |
| 4 | | | | | | | | | |
| 5 | | | | | | | | | |
| 6 | | | | | | | | | |
| 7 | | | RIIGIPYHA | | | | | | |
| 8 | | | YTUND | | | | | | |
| 9 | | | ALATUND | | | | | | |
| Lõppenud valemid | | | | | | | | | |
| 10 | | | BON | | | | 01.01.2019 | 31.12.2019 | |

Koefitsient- korrutab töötaja töötasu läbi. Arvestusele asetatakse saadud korrutis.

Tasu- töötajale määratud töötasu vastavalt sisestatud palgavalemile.

Valem- töötasule vastav töötasuvaalem.

Kirjeldus- valemi nimetus.

Töötasugrupp- saab kasutada kui on sisse lülitatud süsteemi seadistus „Töötasugrupid“

Objekt- kui töötajal on kuupalk ja objekti väli on täidetud, siis asetub arvestusele vastav objekt. Kui tegemist on tunnipalgaga ja andmed võetakse ressursilt siis piirab vastav objekt ressursilt otitavaid kogused. Arvestusele asetub ressursil olev objekt.

Töötaja- täidetakse ainult siis kui on vaja, piirata valemi koguse info päring ressursilt. Määrab ära, et võetakse ainult selle kasutaja kogused vastavale valemile.

Algus kp.- töötasu kehtivuse algus.

Lõpp kp.- töötasu kehtivuse lõpp.

Töötasuvalemeid on võimalik lisada ka ametikohale ja neid kuvatakse peale TÖÖTASU sektsiooni.

Need valemid mis enam ei kehti on vaikselt peidetud aga nupuga **Lõppenud valemid** on võimalik need

nähtavale tuua.

Maksud

Valem- teha linnukene maksuvalemi ette mis töötajale rakendub

Kehtivuse algus- Kui valemil on kehtivuse piirangud siis määratakse valemile kehtivuse alguskuupäev

Kehtivuse lõpp- Kui valemil on kehtivuse piirangud siis määratakse valemile kehtivuse lõpukuupäev

Maksuvaba- Kui töötajal on maksuvaba summa erinev valemil peal seadistatust, siis täidetakse see väli (näiteks tulumaks)

Maksuvaba algus- Kui sisestatud valemil on maksuvabal summal ajaline piirang siis siia märgitakse maksuvaba alguskuupäev (näiteks töövõimetuspensionäride SM vabastus). Tulumaksu reale tekib automaatselt alguse kuupäev peale esimest arvestust.

Maksuvaba lõpp- Kui sisestatud valemil on maksuvabal summal ajaline piirang siis siia märgitakse maksuvaba lõpukuupäev (näiteks töövõimetuspensionäride SM vabastus)


Tulumaks- Kui töötajal on valitud päises tulumaksuvaba „Ei“ siis töötajale tulumaksuvaba ei arvestata vaatamata sellele, kui maksude sektsioonis on tulumaksul maksuvaba lahtrisse maksuvaba sisestatud. Maksude sektsioonis tuleb teha linnuke tulumaksule kui töötajal peab arvestama tulumaksu.

Vähenenud töövõimega töötaja sotsiaalmaksu seadistamine

Näiteks esitati Töötukassale avaldus töötaja vähenenud töövõime kohta 15.05.2018 mis kehtib kuni 14.05.2020.

Sotsiaalmaksu kehtivus on alati täis kalendrikuu.

| MAKSUD | | | | | | | |
|--|------------|------------|-----------|------------|------------|---------------|----------|
| Valem | Kehtivus | | Maksuvaba | Maksuvaba | | Puhkusereserv | |
| | Algus | Lõpp | | Algus | Lõpp | Kulu | Kohustus |
| <input type="checkbox"/> AY Ametiühing 1,2% | | | | | | | |
| <input checked="" type="checkbox"/> P2 Pension töötaja 2% | | | | | | | |
| <input type="checkbox"/> P2V Pension töötaja 2% Viit | | | | | | | |
| <input checked="" type="checkbox"/> SOTS Sotsmaks | 01.03.2018 | 30.04.2018 | | | | | |
| <input type="checkbox"/> SOTS Sotsmaks | | | | | | | |
| <input checked="" type="checkbox"/> SOTS_INV Sotsmaks Töövõimetuspensionär I | 01.05.2018 | 31.05.2020 | | 15.05.2018 | 14.05.2020 | | |
| <input type="checkbox"/> SOTS_INV Sotsmaks Töövõimetuspensionär I | | | | | | | |
| <input checked="" type="checkbox"/> T1 Isiku töötuskindlustus | | | | | | | |
| <input checked="" type="checkbox"/> T2 Firma töötuskindlustus | | | | | | | |
| <input checked="" type="checkbox"/> TULU Tulumaks | | | | | | | |
| <input type="checkbox"/> TULU_III Tulumaks III sambasse | | | | | | | |

 Kui töötaja lahkub töölt, siis muuta sotsiaalmaksu maksuvaba lõpu kuupäevaks töösuhte lõpu kuupäev.

Pension

Directo teostab automaatseid päringuid Pensionikeskusesse, et uuendada töötajakaartidel pensioni maksuvalemi kehtivust. Päringu tulemusena lisatakse valemile kehtivuse lõpp ja vajadusel ka uue algus. Uuendused toimuvad iga esmaspäeva öösel.

Kui töötaja alles liitub kogumispensioniga siis Directo pensionivalemile lindu ei tee.

Pensioni sissemaksete lõpetamisel lisatakse valemile lõpukuupäev

| MAKSUD | | | | | | | |
|---|------------|------------------|-----------|-------|-------------------|-----------------------|----------|
| Valem | Algus | Kehtivus Lõpp | Maksuvaba | Algus | Maksuvaba Lõpp | Puhkusereserv Kulu | Kohustus |
| <input checked="" type="checkbox"/> AYAmetiühing 1,2% | | | | | | | |
| <input checked="" type="checkbox"/> P2Pension töötaja 2% | | 30.11.2020 | | | | | |
| <input type="checkbox"/> P2Pension töötaja 2% | | | | | | | |
| <input checked="" type="checkbox"/> SOTSotsmaks | | | | | | | |
| <input type="checkbox"/> SOTS_INVsotsmaks Töövõimetuspensionär | | | | | | | |
| <input checked="" type="checkbox"/> T1Isiku töötuskindlustus | | | | | | | |
| <input checked="" type="checkbox"/> T2Firma töötuskindlustus | | | | | | | |
| <input checked="" type="checkbox"/> TULUTulumaks | | 31.12.2017 | | | | | |
| <input checked="" type="checkbox"/> TULUTulumaks | 01.01.2018 | | | | | | |
| <input type="checkbox"/> TULU_IIITulumaks III sambasse | | | | | | | |

Pensioni sissemaksete katkestamisel lisatakse valemile lõpukuupäev ja alguskuupäev

| MAKSUD | | | | | | | |
|---|------------|------------------|-----------|-------|-------------------|-----------------------|----------|
| Valem | Algus | Kehtivus Lõpp | Maksuvaba | Algus | Maksuvaba Lõpp | Puhkusereserv Kulu | Kohustus |
| <input checked="" type="checkbox"/> AYAmetiühing 1,2% | | | | | | | |
| <input checked="" type="checkbox"/> P2Pension töötaja 2% | | 30.11.2020 | | | | | |
| <input checked="" type="checkbox"/> P2Pension töötaja 2% | 01.09.2021 | | | | | | |
| <input checked="" type="checkbox"/> SOTSotsmaks | | | | | | | |
| <input type="checkbox"/> SOTS_INVsotsmaks Töövõimetuspensionär | | | | | | | |
| <input checked="" type="checkbox"/> T1Isiku töötuskindlustus | | | | | | | |
| <input checked="" type="checkbox"/> T2Firma töötuskindlustus | | | | | | | |
| <input checked="" type="checkbox"/> TULUTulumaks | | 31.12.2017 | | | | | |
| <input checked="" type="checkbox"/> TULUTulumaks | 01.01.2018 | | | | | | |
| <input type="checkbox"/> TULU_IIITulumaks III sambasse | | | | | | | |

Lisa puhkusepäevad

Võimalik on sisestada või vähendada erinevat liiki puudumistele lisapäevi.

| LISA PUHKUSEPÄEVAD | | | |
|--------------------|-------|----------|----------------------|
| Aeg | Päevi | Tüüp | Liik |
| 16.07.2016 | 25 | Kohene ▼ | ▼ |
| 31.12.2020 | -5 | Kohene ▼ | ▼ |
| 31.12.2020 | -2 | Kohene ▼ | TVPPUHKUS (Töövõin ▼ |
| | | Kohene ▼ | ▼ |
| | | Kohene ▼ | ▼ |

Sisestatud päevad mõjutavad puhkusejääkide aruannet. Aruandes kuvatakse sisestatud päevade arvu „Lisa“ tulbas.

Seda seadistust saab kasutada näiteks aasta lõpu seisuga kogunenud puhkusepäevade mahakandmiseks või algsaldode sisestamiseks.

Liik valikus on need puudumise liigid, mis on sisestatud süsteemi seadistusse Limiidiga puudumiste liigid. Valiku tühjaks jätmisel mõjutab sisestus põhipuhkust.

Tüübi valik mõjub sisestatud päevade rakendamise aega. Kui valik on „**Kohene**“ siis vähendatakse puhkusepäevi sisestatud kuupäeva seisuga. Valikuga „**Aasta**“ jagatakse sisestatud päevade arv proportsionaalselt aasta peale. Eeldab, et sisestatud päevade arv kehtib sisestatud aasta kohta. Näide: töötajale on ette nähtud 2021. aastal saada 10 lisa puhkusepäeva ja seda proportsionaalselt alates 01.06.2021 kuupäevast. Sellisel juhul tuleb andmed sisestada järgmiselt:

| LISA PUHKUSEPÄEVAD | | | |
|--------------------|-------|----------|----------------------|
| Aeg | Päevi | Tüüp | Liik |
| 16.07.2016 | 25 | Kohene ▼ | ▼ |
| 31.12.2020 | -5 | Kohene ▼ | ▼ |
| 31.12.2020 | -2 | Kohene ▼ | TVPPUHKUS (Töövõin ▼ |
| 01.06.2021 | 10 | Aasta ▼ | ▼ |
| | | Kohene ▼ | ▼ |

Oskused

Oskused saki alla saab sisestada töötajale oskused, mida ta oskab teha.

Uuringud

Töötajaga seotud kujundatavad vormid.

Menetlus

Menetleja personaalsed seaded dokumentide menetlemiseks. Täpsemalt saab lugeda [Menetluse juhendist](#)

Lisaväljad

Võimalik seadistada väljad mis talletavad infot mida ei ole võimalik mujal töötajakaardil sisestada. Neid välju on võimalik kasutada andmete filtreerimisel Töötajate aruannetes. Lisavälju saab täiendada või muuta: Seadistused > Üldised seadistused > **Lisaandmete liigid**;

Admin

Kasutaja seadistused Directo kasutamiseks.

Tegevused

Kasutaja poolt loodud dokumendid Directos.

Muutused

Sakk Muutused kajastab töötajakaardil tehtud muudatuste infot. Lisaks on võimalik detalsemalt muudatuste kohta infot vaadata vastavalt sakilt „Vaata muudatuste logi“.

Näiteks Dokumendid sakk

Töötajakaart

SuleUusKoopiaJätäKustutaSalvestaMeilPRINTMuuda piltF<<>>Olek: Vaata

UuringSündmusTöötasu arvestus

Kood: 1013


Nimi: Kalle Mets

Sünnipäev: 27.08.1983

Sugu: M

Grupp:

Objekt:



☐ Töötaja andmed

☐ Toosuhe

☐ Töötasud ja maksud

☐ Töötaja puhkusesoov

☐ Haridus

☒ Dokumendid

☐ Seotud isikud

☐ Varad

Vaata muudatuste logi

| NR | Tüüp | Nimetus | Dok.nr | Väljastaja | Algus kp. | Löpp kp. | Kommentaar | Suletud | Kaust | |
|----|------------------------|------------------|--------|------------|------------|------------|------------|---------|-------|---|
| 1 | A1 | | 15236 | | | | | | | K |
| 2 | Isapuhkuse tõend | Siin on nimetus, | | | | | | | | K |
| 3 | Puudega lapse tõend | | 1235 | | | | | | | K |
| 4 | Töövõimetuse tunnistus | Nr. 2563623 | 12345 | | 15.06.2019 | 31.07.2020 | | | | K |
| 5 | Töövõimetuse tunnistus | Nr. 85963263 | | | 01.08.2023 | 31.07.2026 | | | | K |
| 6 | | | | | | | | | | K |

Muudatused on kajastatud kas punase või rohelise taustaga.

- Punane - välja eelmine väärtus
- Roheline - välja uus väärtus

Uue rea sisestamise logi

SafeUuendaTühjendaVali tulbadSalvesta vaadeSeadedPrintiExceli tabel

1013

Valita

Ridu: 20

<< < 1/1 >

| NR | RN | ALGNE RN | TÜÜP | NIMETUS | DOKUMENT | ASUTUS | ALGUS KR | LÖPP KR | KOMMENTAAR | SULETUD | KAUST | KES NIMI | MUUDETUD |
|------|----|----------|-----------------------|--------------|----------|--------|------------|------------|------------|---------|-------|------------------|---------------------|
| 2200 | | 98 | Töövõimeuse tunnistus | Nr. 85963263 | | | 01.08.2023 | 31.07.2026 | | | | Directo Helpdesk | 02.10.2023 16:56:55 |
| 2192 | | 2 | Töövõimeuse tunnistus | Nr. 2563623 | 12345 | | 15.06.2019 | 31.07.2020 | | | | Directo Helpdesk | 02.10.2023 16:54:49 |

Olemasoleva rea muutmine

SafeUuendaTühjendaVali tulbadSalvesta vaadeSeadedPrintiExceli tabel

1013

Valita

Ridu: 20

<< < 1/1 >

| NR | RN | ALGNE RN | TÜÜP | NIMETUS | DOKUMENT | ASUTUS | ALGUS KR | LÖPP KR | KOMMENTAAR | SULETUD | KAUST | KES NIMI | MUUDETUD |
|------|----|----------|-----------------------|--------------|----------|--------|------------|------------|------------|---------|-------|------------------|---------------------|
| 2200 | | 98 | Töövõimeuse tunnistus | Nr. 85963263 | | | 01.08.2023 | 31.07.2026 | | | | Directo Helpdesk | 02.10.2023 16:56:55 |
| 2192 | | 2 | Töövõimeuse tunnistus | Nr. 2563623 | 12345 | | 15.06.2019 | 31.07.2020 | | | | Directo Helpdesk | 02.10.2023 16:54:49 |
| 2188 | | 2 | Töövõimeuse tunnistus | | 12345 | | 15.06.2019 | 31.07.2020 | | | | Directo Helpdesk | 02.10.2023 16:54:49 |

Uut logide süsteemi saab kasutada järgnevatel sakkidel:

- Haridus
- Dokumendid
- Seotud isikud
- Oskused

From:

<https://wiki.directo.ee/> - Directo Help

Permanent link:

https://wiki.directo.ee/et/per_persoon?rev=1713939552

Last update: 2024/04/24 09:19