

Sisukord

Aruanne Intrastat	1
Üldine info	1
Muudatused Intrastat aruandes alates aastast 2022	1
Intrastati kasutamine alates aastast 2022	1
Seadistamine	1
Dokumentide täitmine	1
Aruande eksport	2
Intrastat aruande kasutamine kuni 2021. aasta lõpuni	2
Eksport	3
Eksport xml failiga	3

Aruanne Intrastat

Üldine info

Intrastat on Euroopa Liidu riikide omavahelise kaubavahetuse andmete kogumise süsteem. Euroopa Liidu kaubavahetuses kasutatakse ekspordi ja impordi asemel mõisteid „kauba saabumine“ ja „kauba lähetamine“. Intrastati andmete alusel tehakse väliskaubandusstatistikat.

Intrastati andmed kõigi eelmisel kuul Euroopa Liidu riikidega tehtud tehingute kohta tuleb statistikaametile esitada iga kuu kohta hiljemalt aruandekuule järgneva kuu 14. kuupäevaks. Andmeid peavad esitama majandusüksused, mille kaubavahetuse käive Euroopa Liidu riikidega ületab aruandeaastaks kehtestatud statistilise läve.

Rohkem infot leiab [Statistikaameti kodulehelt](#)

Intrastati andmeid saab statistikaametile esitada elektrooniliselt. Selleks tuleb kasutada eSTAT-i veebikeskkonda, kuhu saab üles laadida Intrastat aruandest 'XML Export' nupust allalaetud xml-faili.

Intrastat aruanne asub: Ladu> ARUANDED> Intrastat

Aruanne Lähetamine Ladu Asumaa Hankija Klient Periood 01.11.2021 kuni 30.11.2021 ARUANNE CSV Export XML Export Truidi

Pakend ☐ saabumine transpordiga ☐ Lähetamine/Saabumine ühes CSV failis ☐ Kogus >0 ☐ Summa >0 ☐ Kaal >0

Kirje nr	Sihtriik	Päritolu	Lähetustingimus	Tehinguliik	Lähetusviis	Valuuta	Kaubakoode	Kogus	Summa	Kaal		
1	DE	Saksamaa	AL	Albaania	CPT	CPT	11 Ost/muuk DHL	EUR	85171100 juhtmeta telefonitoruga tavatelefonid	2 000,00 2 000,00	4 500,00	1 000,0000 1 000,0000
		Valuuta		Summa		Kogus		Kaal				
		EUR		4 500,00		2 000,00		1 000,00				

Muudatused Intrastat aruandes alates aastast 2022

- „Lähetamisel“ tuleb deklareerida tehingupartneri käibemaksukohustuslase number. Selleks peab alusdokumendil (lähetusel, liikumisel, ladu muutva arvel) oleval kliendikaardil täidetud 'KM Reg nr'. Kui väli on täitmata, siis aruandesse näidatakse QV999999999999.
- Enam ei ole vaja deklareerida transpordiliiki ja tarneklauslit (Lähetusviis ja Lähetustingimus)
- Kaupade väärtus esitatakse eurodes
- Muutunud on tehinguliigid, uus nimekiri on [SIIN](#)

Kõigi muudatustega saab tutvuda [SIIN](#)

Intrastati kasutamine alates aastast 2022

Seadistamine

Dokumentide täitmine


Selleks, et intrastati aruannet korrektselt saada peavad aruandesse mõeldud dokumentidel vastavad väljad olema täidetud.

„Saabumine“ aruande puhul peavad olema täidetud järgmised väljad:


1. Artiklikaardil: CN8 kood, Päritolumaa, Kaal
2. Sissetulekul: Saatjariik, Tehinguliik (mõistlik on lisada see info hankija kaardile)

„Lähetamine“ aruande puhul peavad olema täidetud:

1. Artiklikaardil: CN8 kood, Päritolumaa, Kaal
2. Ladu muutval müügiarvel, lähetusel (tellimusel) ja liikumisel: Sihtriik, Tehinguliik (mõistlik on lisada see info kliendi kaardile)
3. Kliendikaardil: KM reg nr

 Kui tehingu liikide seas on puudu vajaminevaid liike, mida on juba vaja dokumentidel kasutada, võib need tehingu liigid nõutud koodidega luua tabelisse: Seadistused > Lao seadistused > Tehinguliigid . Soovi korral võib pöörduda info@directo.ee ja lasta kopeerida täielik nimekiri.

Aruande eksport

 Intrastati aruande uuem versioon saab valmis veebruari alguses.

Alates 2022. aastast kehtiva versiooni eksportimiseks tuleb süsteemiseadistustest sisse lülitada alates 2022. aastast kehtiv versioon:

Intrastati aruande ja XML-i versioon

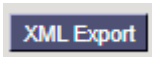


kuni 2021



alates 2022

Aruande ekspordiks tuleb kõigepealt valida periood ja aruanne ning seejärel vajutada nuppu

 XML Export

, et alla laadida fail, mis omakorda üles laadida eSTAT keskkonda.

Intrastat aruande kasutamine kuni 2021. aasta lõpuni

LADU> ARUANDED> Intrastat

„Saabumine“ aruande puhul peavad olema täidetud järgmised väljad:

1. Artiklikaardil: CN8 kood, Päritolumaa, Kaal
2. Sissetulekul: Saatjariik, Tehinguliik, Lähetus tingimus, Lähetus viis (mõistlik on lisada see info hankija kaardile)

„Lähetamine“ aruande puhul peavad olema täidetud:

1. Artiklikaardil: CN8 kood, Päritolumaa, Kaal
2. Müügiarvel ja lähetusel (tellimusel): Sihtriik, Tehinguliik, Lähetus tingimus, Lähetus viis (mõistlik on lisada see info kliendi kaardile)

Eksport

Directost saab Intrastati aruande eksportida **CSV Eksport** nupu abil.

⚠ Fail tuleb **alla laadida**, mitte avada. Võib ka avada, kuid kindlasti ei tohiks seda enam üle salvestada, kuna Excel tõlgendab faili sisu valesti ning andmed moonduvad salvestamise käigus.

CSV Eksportimisel jõuab **Tarne-klausel** tulpa **Lähetus tingimuse** kood ning **Transpordi-liik** tulpa **Lähetusviis**. eSTAT eeldab, et kasutusel on 3 sümboli pikkused **standard koodid**. Kui kasutusel on muud koodid, võib eStati jaoks täita standardile vastava koodi Lähetus tingimuse ja Lähetus viisi kaardil väljal **Intrastat**.

CSV fail tuleb üles laadida eSTATi keskkonda, valides sealt konkreetse aruande, perioodi ning edasi **Laen üles täidetud CSV UTF8 faili**

The screenshot shows the '1. KAUBA SAABUMINE' table with columns: Tarne-klausel, Koht, Transpordi-liik, Liikmesriik, Tehingu liik, and Päritoluriik. Below the table is a summary section 'Tabeli kokkuvõte' with the same columns. At the bottom are buttons: 'Väljun', 'Lisa uus tabeli rida', 'Kontrolli küsimustikku', and 'Edasi'. A dropdown menu is open, showing options: 'Laen alla CSV faili', 'Laen üles täidetud CSV faili', 'Laen üles täidetud CSV UTF8 faili' (highlighted with a red box), 'Laen alla XLSX faili', 'Laen üles täidetud XLSX faili', and 'Laen alla tabeli kontrollid'. A red box also highlights the 'Kontrollin tabelit' button and the download icon.

Eksport xml failiga

XML Eksportimisel jõuab Tarne-klausel tulpa Lähetus tingimuse kood ning Transpordi-liik tulpa Lähetusviis. eSTAT eeldab, et kasutusel on 3 sümboli pikkused standard koodid. Kui kasutusel on muud koodid, võib eStati jaoks täita standardile vastava koodi Lähetus tingimuse ja Lähetus viisi kaardil väljal Intrastat.

Kui vajutada XML nupp siis kui andmed on korrektsed teeb süsteem faili valmis. Kui andmed on ebakorrektsed võib saada järgnevaid vea teateid:

1. Veateates on viide sellele, et asumaa EE -d ei tohiks olla andmete hulgas.

(instat6.5.xsd)

'EE' violates enumeration constraint of 'AT BE BG HR CY CZ DK FI FR DE GR HU IE IT LV LT LU MT NL RO SK SI ES SE PL PT GB QR QV QY'. The element 'MSConsDestCode' with value 'EE' failed to parse

```
<?xml version="1.0" encoding="UTF-8" ?>
<INSTAT xsi:noNamespaceSchemaLocation="instat6.5.xsd"
xmlns:xsi="http://www.w3.org/2001/XMLSchema-instance"
xmlns:xenc="http://www.w3.org/2001/04/xmlenc#" xmlns:ds="http://www.w3.org/2000/09/xmldsig#">
```

See tähendab seda, et süsteemis on dokumente, kus asumaa on EE aga sellisel dokumendil on lisatud tehingu liik 11 ost -müük. Sellist tehingu liiki Eesti sisestel dokumentidel olla ei tohi.

Aruanne Ladu Asumaa

Pakend ☐ saabumine transpordivahendiga

Kirje nr	Sihtriik	Päritolu	Lähetustingimus	Tehinguliik	Lähetusviis	Valuuta
1	EE	Eesti (puudub)	(puudub)	11 Ost/müük	ON	EUR
2	EE	Eesti (puudub)	(puudub)	11 Ost/müük	ON	EUR
3	EE	Eesti (puudub)	(puudub)	11 Ost/müük	ON	EUR
4	EE	Eesti (puudub)	(puudub)	11 Ost/müük	ON	EUR
5	EE	Eesti (puudub)	(puudub)	11 Ost/müük	ON	EUR
6	EE	Eesti (puudub)	(puudub)	11 Ost/müük	ON	EUR
7	EE	Eesti (puudub)	9n	11 Ost/müük	puudub	EUR
8	EE	Eesti (puudub)	9n	11 Ost/müük	puudub	EUR

2. Veateates on viide transpordi liigile

(instat6.5.xsd)

" violates enumeration constraint of '1 2 3 4 5 7 8 9'. The element 'modeOfTransportCode' with value " failed to parse.

```
<?xml version="1.0" encoding="UTF-8" ?>
<INSTAT xsi:noNamespaceSchemaLocation="instat6.5.xsd"
xmlns:xsi="http://www.w3.org/2001/XMLSchema-instance"
xmlns:xenc="http://www.w3.org/2001/04/xmlenc#" xmlns:ds="http://www.w3.org/2000/09/xmldsig#">
<Envelope><envelopeId>AA202006</envelopeId><DateTime><date>2020-07-16</date>
<time>10:28:51</time></DateTime><Party partyRole="sender" partyType="PSI">
```

Selline veateade võib viidata kahele asjaolule:

- Eesti välise partneri sissetulekul või lähetusel puudub lähetus viis.

Sule Uus Jäta Kinnita Salvesta Olek: Muudetud

Number: DOK Nimi: PHOENIX CONTACT UAB

Hankija nr: 3170 Hankija arve: Ostuarve aeg:

Aeg: 16.07.2020 10:36:48 Objekt: TOOTMINE.HANKIJ Kasutaja: SUPER

Tingimus: Ladu: Hinnavalem: Ostut. nr:

Läh. ting.: Konto: 212291 Status: Mahakandmine

Lähetusviis: Projekt: Tüüp: Inventar:

☐ ID-alaali Saaljarik: LT (Leedu) Tehinguliik: 11 (Ost/müük) Pärilolu:

Kirjeldus: Kred. sissetulek:

Sisekommentaar: Koht: 213.219.12

- Lähetusviisil endale ei ole lisatud intrastati koodi

Lao seadistused > Lao lähetusviisid > 7N

Tagasi

Uus

Koopia

Kustuta

Salvesta

7 nädalat tellimuse kinnitamise kuupäevast

KOOD

7N

NIMI

7 nädalat tellimuse kinnitamise kuupäevast

ARTIKKEL

PUNKTIDEGA

Ei

KUNI SUMMANI 1

0

ARTIKKEL 2

PUNKTIDEGA 2

Ei

KUNI SUMMANI 2

0

INTRASTAT

3

modeOfTransportCode are the following:

Value	Description
1	Transport by sea
2	Transport by rail
3	Transport by road
4	Transport by air
5	Consignments by post
7	Fixed transport installations
8	Transport by inland waterway
9	Own propulsion

2. Veateates on viide transpordi tingimusele

(instat6.5.xsd)

" violates enumeration constraint of 'CFR CIF CPT CIP DAF DAP DAT DDP DDU DEQ DES EXW FAS FCA FOB XXX'. The element 'TODCode' with value " failed to parse.

```
<?xml version="1.0" encoding="UTF-8" ?>
<INSTAT xsi:noNamespaceSchemaLocation="instat6.5.xsd"
xmlns:xsi="http://www.w3.org/2001/XMLSchema-instance"
xmlns:xenc="http://www.w3.org/2001/04/xmlenc#" xmlns:ds="http://www.w3.org/2000/09/xmldsig#">
```

- Tellimusel või sisetulekul puudu lähetustingimus
- Lähetustingimuse kood ei vasta standardile ja intrastati väli on tühi\\

Lao seadistused > Lao lähetustingimused > Lisa uus

← Tagasi

Salvesta

Olek: Muudetud

Lisa uus

KOOD

MINU_VIIS

See ei vasta standardile

NIMI

Free on Board

INTRASTAT

|

See väli on tühi kui on oma kood siis selles väljal peab olema FOB

TODCode has the type "[string](#)". The different values of **TODCode** follow the Intrastat code list:

Incoterm code	Meaning Incoterm ICC/ECE Geneva	Place to be indicated, when required
EXW	ex-works	location of works
FCA	free carrier	agreed place
FAS	free alongside ship	agreed port of loading
FOB	free on board	agreed port of loading
CFR	cost and freight (C&F)	agreed port of destination
CIF	cost, insurance and freight	agreed port of destination
CPT	carriage paid to	agreed place of destination
CIP	carriage and insurance paid to	agreed place of destination
DAF	delivered at frontier	agreed place of delivery at frontier
DES	delivered ex-ship	agreed port of destination
DEQ	delivered ex-quay	after customs clearance, agreed port
DDU	delivered duty unpaid	agreed place of destination in arriving country
DDP	delivered duty paid	agreed place of delivery in arriving country
XXX	delivery terms other than the above	precise statement of terms specified in the contract

From:
<https://wiki.directo.ee/> - Directo Help

Permanent link:
https://wiki.directo.ee/et/ladu_aru_intrastat?rev=1644391221

Last update: 2022/02/09 09:20