

# Sisukord

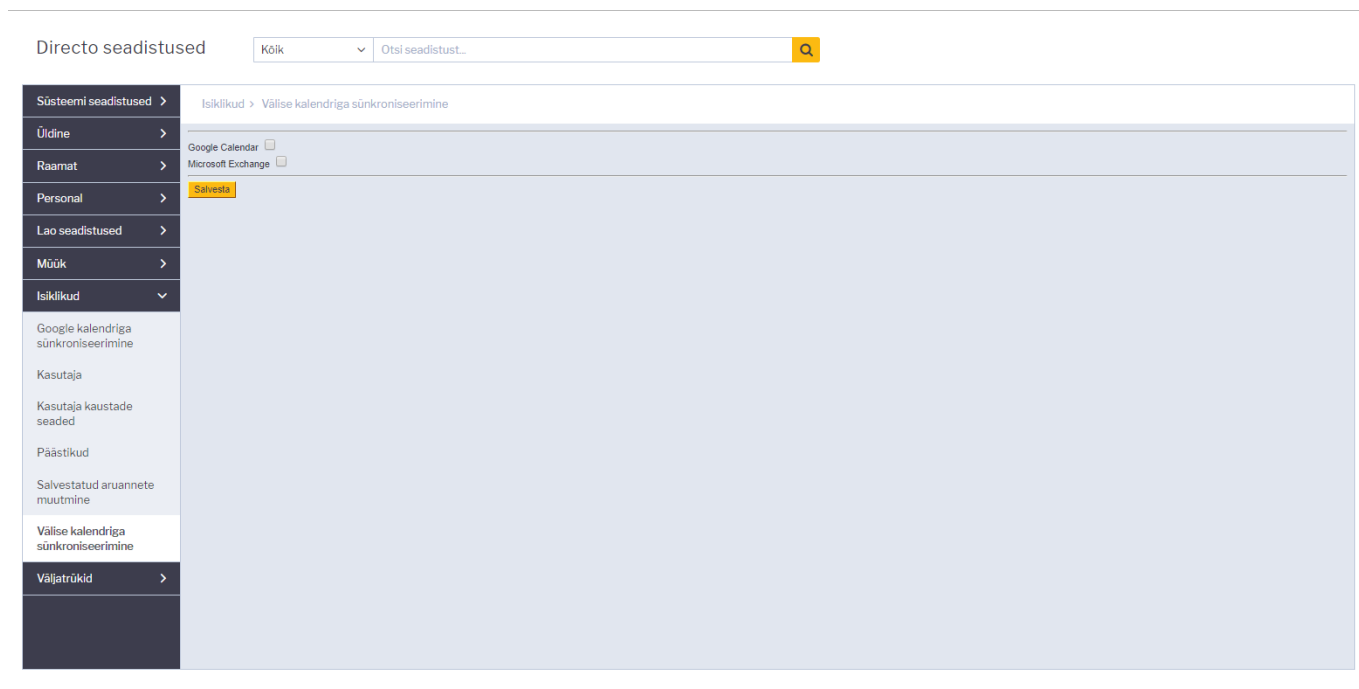
Microsoft Exchange Directo sündmustele .....	1
<i>Seadistamine</i> .....	1
<i>Konto lisamine</i> .....	2
<i>Muu</i> .....	4



# Microsoft Exchange Directo sündmustele

## Seadistamine

Alustuseks tuleb peamenüüst valida **Seadistused** → **Isiklikud seadistused** → **Välise kalendriga sünkroniseerimine**.



Järgmisena tuleb märgistada „Microsoft Exchange“ kast.

Nähtavale tulevad mõned valikud, kust saab ära määrata, milliseid sündmuseid sünkroniseeritakse ja mis kuupäevast alates.

Directo seadistused

Süsteemi seadistused >

Üldine >

Raamat >

Personal >

Lao seadistused >

Müük >

Isiklikud >

Google kalendriga sünkroniseerimine

Kasutaja

Kasutaja kaustade seaded

Päästikud

Salvestatud aruannete muutmine

Välise kalendriga sünkroniseerimine

Väljatrukid >

Isiklikud > Välise kalendriga sünkroniseerimine

Sünkroniseeri  sündmused alates 28.09.2018 kus olen  ja mis on staatusega  Sünkroniseeri taustal ☐

Microsoft Exchange ☒

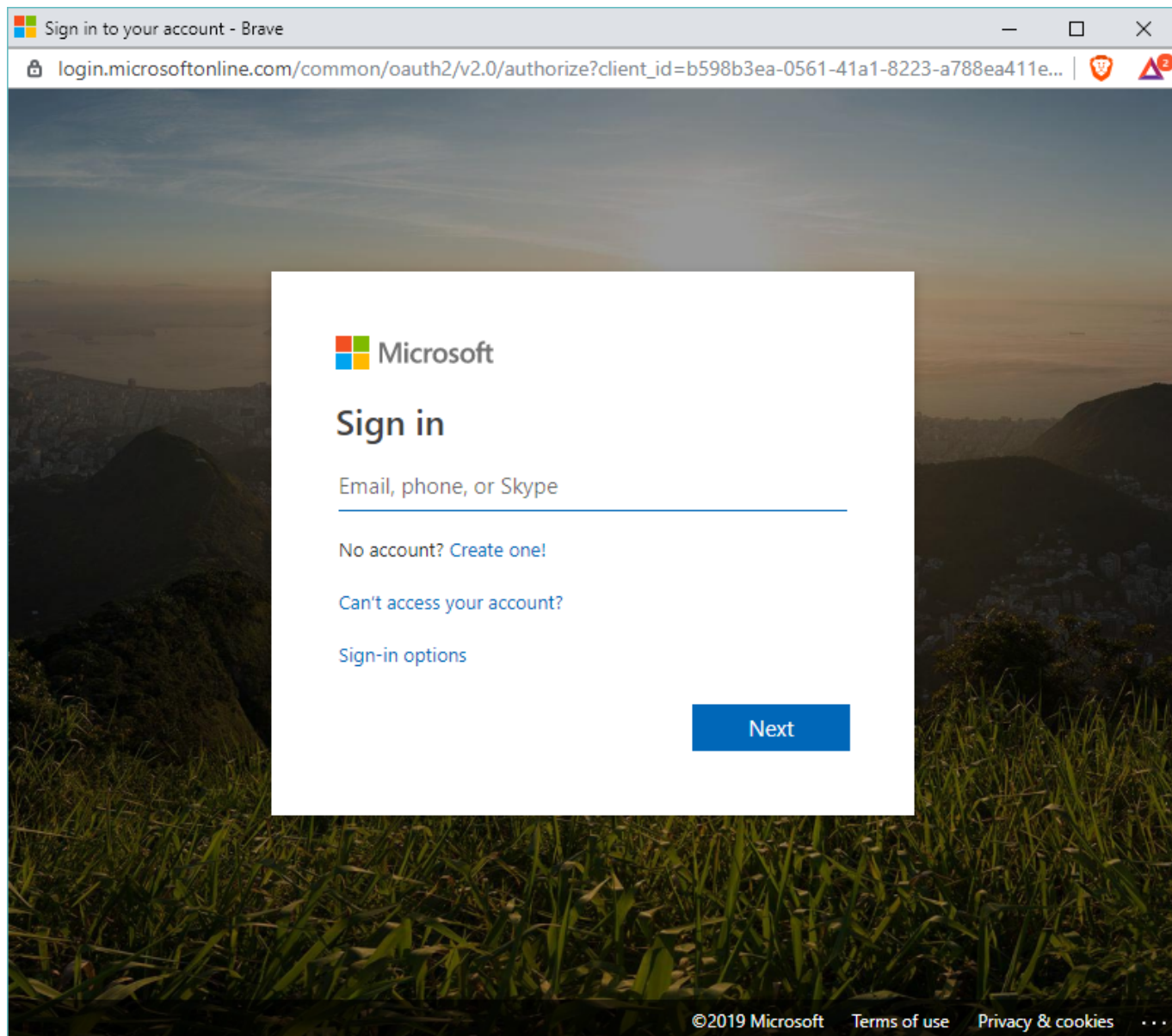
Salvesta

## Konto lisamine

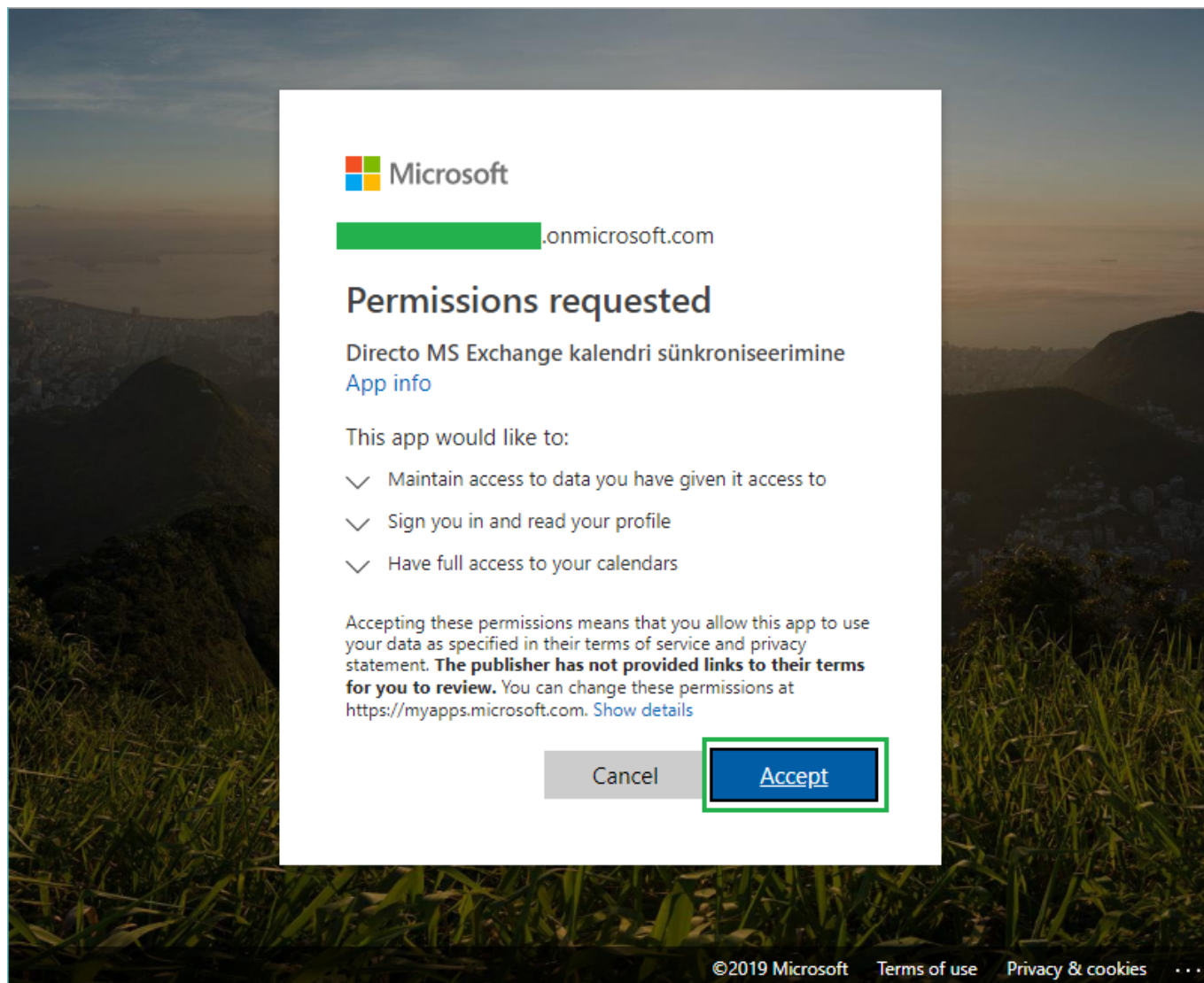
Lisada saab Microsoft Exchange kontot.

Oma konto seob iga kasutaja eraldi, kes soovib seda omadust kasutada, minnes **Isiklikud seadistused → Välise kalendriga sünkroniseerimine**.

Konto lisamiseks tuleb panna linnuke „Sünkroniseeri taustal“ kasti. Pärast seda avaneb autentimise aken, mille käigus tuleb sisestada kontoandmed, kus soovitakse oma Directo sündmuseid näha (ja kustsoovitakse sündmuseid ka Directosse saata).



Järgmisena küsitakse luba Directo liidesel oma konto kalendritele ligipääsu.



Vajutades „Accept“ aken sulgeb ennast ja konto on nüüd lisatud Directosse. Seejärel tuleks vajutada „Salvesta“.

Sünkroniseerimine on nüüd aktiveeritud. Sündmuste sünkroniseerimine leiab aset iga 5 minuti tagant.

## Muu

Lisaks on süsteemi seadistused, mis määravad ära staatuse ja tüübi, mida kasutatakse Exchange's loodud sündmuste Directosse salvestamise ajal (kehtivad kõikidele kasutajatele).

Directo seadistused

Kõikvälises kalendris

Süsteemi seadistused>

Üldine>

Raamat>

Personal>

Lao seadistused>

Müük>

Isiklikud

Google kalendriga sünkroniseerimine

Kasutaja

Kasutaja kaustade seaded

Päästikud

Salvestatud aruannete muutmine

Välise kalendriga sünkroniseerimine

Väljatrukid>

Isiklikud>Välise kalendriga sünkroniseerimine

SalvestaVaata muudatuste logi

Otsingutulemused "välises kalendris":

Menüüst ()

Süsteemi seadetest (2)

SÜNDMUSE SEADISTUSED

Välises kalendris loodud sündmused salvestatakse Directosse staatusegaOHUS - Ohus

Välises kalendris loodud sündmused salvestatakse Directosse tüübiga

Salvesta

From:  
<https://wiki.directo.ee/> - Directo Help

Permanent link:  
[https://wiki.directo.ee/et/exchange\\_calendar?rev=1558591621](https://wiki.directo.ee/et/exchange_calendar?rev=1558591621)

Last update: 2019/05/23 09:07