

Table of Contents

Intervālu izmantošana	1
Dokumentu intervāli	1
Intervāla kartītes lauku nozīme	1
Finanšu intervāli	2
Ieteikumi un iespējamās kļūdas	2
Laika ierobežojumi	2
Kļūda: intervālu pārklāšanās	2
Intervāla piesaiste lietotājam	2
Numura atjaunošana	3

Lapa nav pilnībā pārtulkota

(Izdzēs šo rindkopu, kad tulkojums pabeigts!)

Intervālu izmantošana

Numuru sērijas (intervālus) Directo izmanto, lai piešķirtu numurus jauniem dokumentiem, kad tie tiek pirmo reizi saglabāti. Sērijām ir derīgums (sākuma un beigu izmantošanas laiks) un tās var izmantot tikai tiem dokumentiem, kuru datums iekrīt sērijas derīguma laikā.


Dokumentu intervāli

Lai mainītu esošu vai izveidotu jaunu dokumentu intervālu, jādodas uz Galvenie uzstādījumi, saraksts Intervāli, kur jauna intervāla izveidei jānospiež poga Pievienot jaunu vai jauzklīksķina uz kāda esoša intervāla koda, lai to mainītu. Intervāli, kas šeit tiek veidoti, var tikt izmantoti visos dokumentu sarakstos, izņemot TRAN tipa transakcijas un vidustransakcijas.




Intervāla kartītes lauku nozīme

- **Kods** - katrai numuru sērijai jāpiešķir unikāls kods, kas nedrīkst sastāvēt tikai no cipariem, lai nepārklātos ar dokumentu numuriem. Atbilstošs kods būtu, piemēram, *DOK* vai *DOK2017*.

 Neskatoties uz to, ka finanšu sērijas tiek iestatītas citā vietā, dokumentu sēriju kodi nedrīkst pārklāties ar finanšu sēriju kodiem.

- **Nosaukums** - numuru sērijas nosaukums, kas ir redzams lietotājiem. Nosaukumam jāpaskaidro numuru sērijas pielietojums, piemēram, *2017. gada dokumenti*.
- **Intervāla sākums** un **Intervāla beigas** - ierobežo intervālu, norādot to numuru kopu, no kuras tiks piešķirti numuri šīs sērijas dokumentiem.
 - Pirmajam sērijas dokumentam numurs būs **Intervāla sākums+1**.
 - Ja sistēmā jau ir veidoti šīs sērijas dokumenti, tad jaunajam dokumentam numurs būs +1 pie lielākā šīs sērijas dokumenta numura, piemēram, ja pēdējais sērijas dokuments ir ar numuru 212345, tad nākamais būs ar numuru 212346.
 - Katram dokumentu tipam sērijas numuri veidojas neatkarīgi, piemēram, ja jau ir izveidoti pārdošanas rēķini šajā sērijā, ar numuriem 100001, 100002, 100003, tad pirmajam pirkuma rēķinam ar šo sēriju numurs būs 100001.
- **Sākuma laiks** un **Beigu laiks** - sērijas derīguma periods. Izvēloties intervālu dokumenta numura piešķiršanai, ir jāpārliedzinās, ka dokumenta datums iekrīt sērijas derīguma laikā, savadāk dokumentu nevarēs saglabāt/apstiprināt.

 Šie lauki ir laika jūtīgi, tas nozīmē, piemēram, ja dokumenta datums ir **31.12.2017 14:13**, bet numura sērijas derīgums ir **31.12.2017**, tad to nevarēs izmantot šim dokumentam, jo, nenorādot laiku, tas tiek pieņemts kā 00:00, līdz ar ko jau 00:01 norādītajā datumā ir ārpus derīguma. Lai sērija būtu derīga līdz dienas beigām, tās derīgums jānorāda kopā ar laiku, piemēram, **31.12.2017 23:59:59**.

- **Slēgts** - ja sērija ir slēgta, tad to vairs nevarēs izmantot jaunu numuru piešķiršanai.
- **Jauns intervāls** - šo lauku izmanto, veidojot saistītus dokumentus, piemēram, rēķinus no pasūtījumiem. Tādā gadījumā, veidojot rēķinu no pasūtījuma, rēķinam tiks izmantota tā sērija, kas norādīta laukā Jauns intervāls pasūtījuma sērijas kartīnā.
- **Intervāla prefikss** - intervāla prefikss var tikt izmantots, lai glabātu papildu apzīmējumus dokumentu numuriem, kurus jāattēlo, piemēram, rēķinu izdrukās.

Finanšu intervāli

Finanšu intervāla kartīte ir aizpildāma tieši tāpat, kā tas norādīts augstāk, aprakstā par dokumentu intervāla kartīti.

Finanšu intervāli tiek veidoti sadaļā Finanšu uzstādījumi, sarakstā Finanšu intervāli. Šos intervālus izmanto tikai TRAN tipa transakciju izveidei un vidustransakcijām.


Ieteikumi un iespējamās kļūdas


Laika ierobežojumi

Veidojot jaunu intervālu, tā robežas ir ieteicams definēt pietiekami plašas ilgākam laika periodam. Un nav ieteicams veidot atsevišķus intervālus katram dokumentu veidam savu un katram gadam savu, ja nebūs iespējams sekot līdz pareizu intervālu izvēlei, veidojot dokumentus, un nebūs resursu jaunu intervālu piesaistei lietotājiem līdz ar jaunā gada sākšanos, jo šādu procesu automatizācija nav paredzēta.

Tāpēc, ja nav vēlmes veikt šo darbu manuāli, jāveido pietiekami ietilpīgi intervāli, lai numerācijas pietiktu gana ilgam laika posmam. Piemēram, ar intervālu no 100000 līdz 199999 pietiks vairāk kā pieciem gadiem, izrakstot vidēji 1000 rēķinus mēnesī un ieskaitot iespējamo apjoma pieaugumu.

Kļūda: intervālu pārklāšanās

 Nekādā gadījumā nedrīkst pieļaut intervālu pārklāšanos savā starpā, t.i., katra jauna intervāla sākumam jābūt lielākam par visu iepriekšējo beigām, vai tā beigu numuram jābūt mazākam par visu iepriekšējo intervālu sākuma numuriem.

Piemēram, ja sistēmā tiek definēti vairāki intervāli, tad to robežas varētu būt šādas: * 1000:1999 * 2000:2999 * 3000:3999 Bet nekādā gadījumā šādas: * 1:10000 * 1000:1999 Un noteikti ne šādas: * 10000:29999 * 20000:49999  Lai būtu vieglāk izvairīties no šāda tipa kļūdas, ir ieteicams veidot intervālus ar vienādu zīmju skaitu.

Intervāla piesaiste lietotājam

Selleks, et kasutaja ei peaks uue dokumendi loomisil käsitsi seeriat valima, saab seeria koodi salvestada kasutaja kaardile. Kasutaja ise saab seda teha **Isiklik** tulba valikust **Kasutaja**,

administraator teeb seda **Üldine** tulba **Seadistuse** menüüvalikust **Kasutajad**.

⚠ Juhul, kui kasutatav seeria muutub, näiteks kasutati eelmisel aastal seeriat DOK2016, aga sellel aastal on plaan kasutada seeriat DOK2017, siis tuleb uue aasta saabudes veenduda, et kasutajate külge ei oleks salvestatud seeriat, mille kehtivus on lõppenud.

Kui Directos on kasutusel **Kohad**, siis võib seeria olla seotud ka konkreetse kohaga, seega peab uute seeriatega tegemisel veenduma, et ka kohtade külge on seadistatud õiged seeriad.

Juhul, kui kasutajaga pole seotud konkreetset seeriat, vaid valik on *Viimati salvestatud*, siis tuleb uut seeriat kasutama hakates esimese loodava dokumendi puhul seeria ise valida dokumendi numbrilahtrist topeltklõpsuga.

Numura atjaunošana

Abi seeriat kasutatakse dokumendi numbrilise taastamiseks või juhul kui on loodud dokument, mida ei soovita kasutada. Sellisel juhul dokument, mis on loodud teiselt dokumendilt kustutatakse ning kui soovitakse sama dokumendi numbrit ilma muude seosteta nt tellimuste, sündmuste jms uuesti luua, kasutatakse selleks all toodud meetodit.

Abiseeria abil saab luua vajaliku numbriga uue dokumendi: Seeria lõpp on soovitud dokumendi number, mida on vaja luua. Algus aeg ja lõpp aeg- tellimuse aeg ja tänane päev peavad sinna mahtuma. Seeria koodi saate panna ise (nt taastatava dokumendi number). Sisestate tellimuse, arve jne nii nagu ikka, siis kui dokument on loodud, saab topelt klikkiga numbrilahtris valida loodud dokumendi numbriga seeria salvestamisel tekitab dokumendile soovitud number. Pärast dokumendi taastamist tuleb seeria kustutada.

Directo seadistused

- Üldised seadistused
- Süsteemi seadistused
 - AAL retseptid
 - Kasutajad
 - Kasutajagrupid
 - Keeled
 - Kinnitamise eeldus / Menetlus
 - Kohad
 - Lepinguklassid
 - Lisaandmete liigid
 - Lisaandmete seosed
 - Maakonnad
 - Menetluse mallid
 - Nuppude värvid
 - Objektid
 - Ostugrupid
 - Pakendi klassid
 - Peamenüü järjekord
 - Perioodid
 - Projekti staatused
 - Projekti tüübid
 - Seeriad

Seeriad

KOOD 38970

NIMI Arve taastamine

SEERIA ALGUS 38969 x

SEERIA LÖPP 38970

ALGUS AEG

LÖPP AEG

SULETUD

UUS SEERIA

SEERIA PREFIKS

NIMEKIRI

From:
<https://wiki.directo.ee/> - Directo Help

Permanent link:
https://wiki.directo.ee/lv/yld_numbriseeriad?rev=1541780257

Last update: 2018/11/09 18:17

