

Table of Contents

Datu eksports

Datu ievietošana Excel

Teksta sadalīšana vairākās kolonnās

..... 1

..... 1

..... 2

Datu eksports

Lai eksportētu no „Directo” datus:

- 1) Jāatver atskaite Uzturēšana, kura atrodas kolonnā FINANCES.
- 2) Jāatver atskaite sadaļa Imports/Eksports.
- 3) Jānospiež poga Vairumeksports.
- 4) Tad atvērsies logs, kurā būs jāizvēlas tabula, no kuras eksportēt datus, jāizvēlas lauki, ko eksportēt. Eksportējamajiem laukiem var norādīt pielietojamos datu filtrus.

- 5) Lai eksportētu izvēlētos datus, jānospiež poga EKSPORTS.

Datu ievietošana Excel

Viens no variantiem, kā iegūtos datus ievietot Excel, ir sekojošs:

- 1) Kad izeksportētie dati ir iegūti un iekopēti Excel, zem Paste Options parādās iespēja Use Text Import Wizard, kur vajag precīzi norādīt vēlamos datu ievietošanas uzstādījumus, lai viss būtu korekti.

Text Import Wizard - Step 2 of 3

This screen lets you set the delimiters your data contains. You can see how your text is affected in the preview below.

Delimiters

☒ Tab

☐ Semicolon

☐ Comma

☐ Space

☐ Other:

☐ Treat consecutive delimiters as one

Text qualifier:

Data preview

Code	Name	Object	SAL: Turnover 2019	Classes
0000008419	Arsenal Sp.z o.o.	POL		
0000018992	V33 POLSKA SP Z O. O.	POL		
0000024734	CEDO_SP_Z_O.O.	POL		
0000025166	Nestle Polska SA	POL		
0000033537	RAWLPLUG S.A	POL		
0000065063	Gold Drop Sp. z o.o.	POL		

Cancel < Back Next > Finish

Visām kolonnām, kurām ir svarīgi, lai satur netiek pārveidots (piemēram, artikulu un klientu kodi, sērijas numuri utt.) jāuzliek datu formātu Text

Text Import Wizard - Step 3 of 3

This screen lets you select each column and set the Data Format.

Column data format

☐ General

☒ Text

☐ Date: DMY

☐ Do not import column (skip)

'General' converts numeric values to numbers, date values to dates, and all remaining values to text.

Advanced...

Data preview

Text	Text	Text	Text	Text	Text
Code	Name	Object	SAL: Turnover 2019	Classes	
0000008419	Arsenal Sp.z o.o.	POL			
0000018992	V33 POLSKA SP Z O. O.	POL			
0000024734	CEDO_SP_Z_O.O.	POL			
0000025166	Nestle Polska SA	POL			
0000033537	RAWLPLUG S.A	POL			
0000065063	Gold Drop Sp. z o.o.	POL			

Cancel < Back Next > Finish

Teksta sadalīšana vairākās kolonnās

Ja vienā kolonnā parādās vairāki varianti, kas jāsadala pa kolonnām, tad var darīt sekojoši:

1) Pirmkārt, sagatavojot Bulk Export, izvēloties kolonnas kuras jāeksportē, to kurā parādās vairāki varianti, jānovieto kā pēdējo. Piemērs:

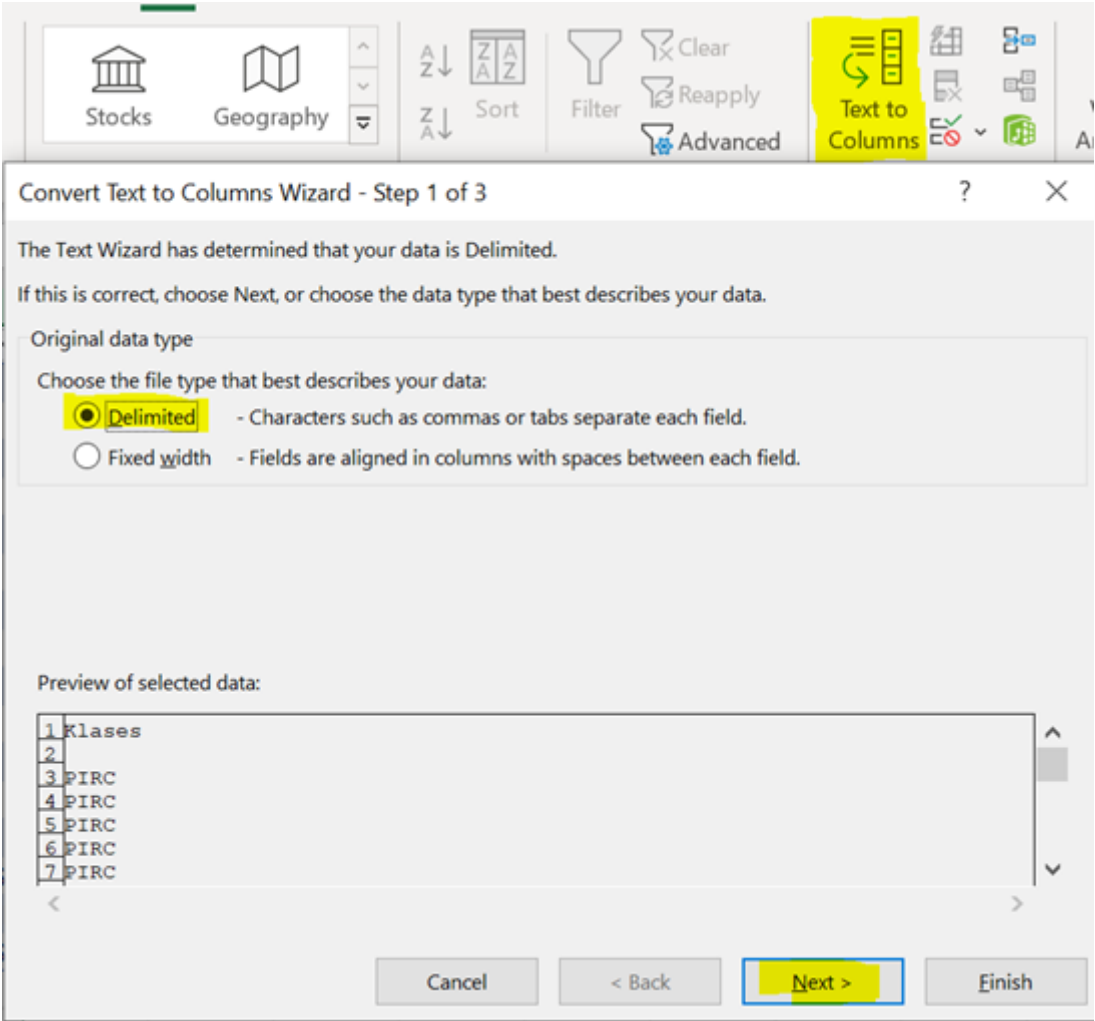
The screenshot shows a web application interface for selecting columns for export. At the top, there is a dropdown menu for 'Tabula' (Table) set to 'Klienti' (Clients). To its right is a button 'Izvēlies laukus, kurus eksportēt' (Select fields to export) and another button 'EKSPORTS' (EXPORT). Below these are options for 'Datulauku Parametru Atdalītājs' (Field separator), 'Lauku atdalītājs' (Field separator) set to 'TAB', 'Datnes veids' (File type) set to 'TXT', and 'UTF-8' encoding.

The main heading is 'Izvēlies kolonnas' (Select columns). Below it, there is a section 'Uzstādīt:' (Set:) with a 'Piemērot' (Apply) button and a 'Saglabāt kā jaunu uzstādījumu' (Save as new setting) button.

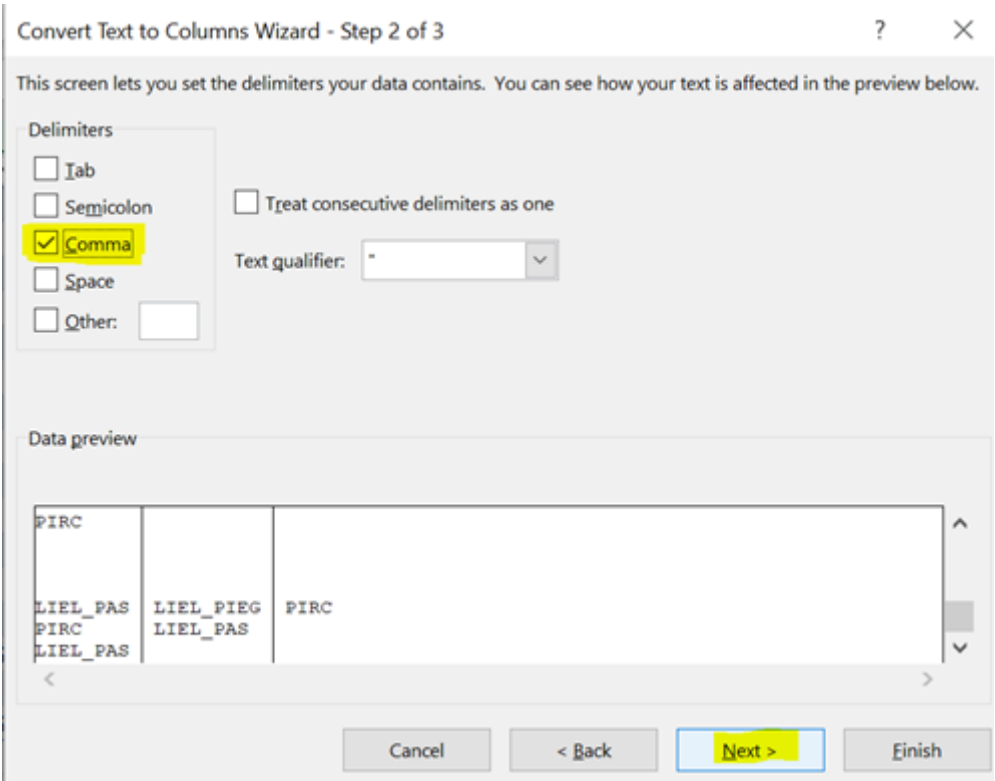
The section 'Aktīvās kolonnas' (Active columns) contains a list of columns. The columns are: KODS, NOSAUKUMS, OBJEKTS, and KLASĒS. The 'KLASES' column is highlighted in yellow. To the right of each column name are two arrows (up and down) for reordering.

At the bottom, there is a button 'Kopēt cita lietotāja uzstādījumus' (Copy other user's settings) and a 'Kopēt' (Copy) button.

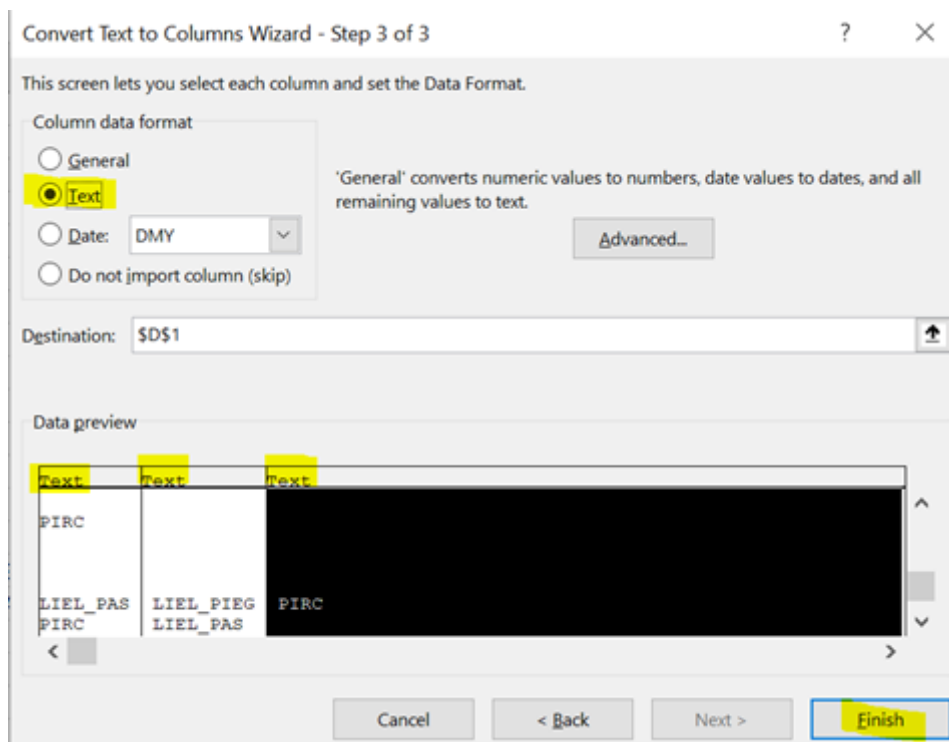
2) Kad izeksportētie dati iekopēti Excel, iezīmē kolonnu, kurai nepieciešams sadalīt tekstu. Vēlams, lai šī kolonna atrastos beigās. Tad jāspiež uz Text to Columns un jānorāda vajadzīgais:



3) Nākamajā solī jāatzīmē ar ko ir atdalīts teksts, mūsu gadījumā tas ir komats. Atzīmejam Comma



4) Kolonnas atzīmējam kā Text un Finish. Tagad vārdi, kas bija atdalīti ar komantu, ir katrs savā kolonnā.



From:

<https://wiki.directo.ee/> - Directo Help

Permanent link:

https://wiki.directo.ee/lv/yld_mass_export

Last update: 2022/10/10 11:36