


Table of Contents

Oficiālās svētku dienas

1

Oficiālās svētku dienas

Lai mēnešos, kuros ir valsts oficiālās svētku dienas, algu modulī būtu pareizs darba dienu un brīvdienu skaits, kā arī pareizs algu aprēķins, pirms konkrētā mēneša algu aprēķināšanas ir jābūt izveidotām oficiālo svētku dienu kartītēm.

 Pirms oficiālās svētku dienas kartītes izveidošanas noteikti jāpārliedz, vai par konkrēto svētku dienu jau ir izveidota brīvdienas kartīte. Ja kartīte par konkrēto svētku dienu jau ir izveidota, tad vēl vienu veidot nevajag.


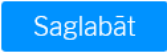
Lai izveidotu valsts oficiālās svētku dienas kartīti:

1) No galvenās izvēlnes jādodas uz UZSTĀDĪJUMI → Personāla uzstādījumi → Brīvdienas → jānospiež poga Pievienot jaunu

Tad tiks atvērta jauna brīvdienas kartīte.

2) Kartītes laukā **DATUMS** jānorāda svētku dienas datums, bet laukā **NOSAUKUMS** jāieraksta svētku dienas nosaukums.

Ja pirmssvētku dienā ir jāstrādā mazāk nekā standarta darbadienā, tad laukā **IEPRIEKŠĒJAIS ĪSĀKS** ir jāieraksta, par cik stundām iepriekšējā dienā tiks strādāts mazāk. Piemēram, ja pirmssvētku dienā darbadiena ir par 1 stundu īsāka, tad laukā ir jāieraksta **1**.

Sistēmas uzstādījumi >	Personāla uzstādījumi > Brīvdienas > Pievienot jaunu	
Galvenie uzstādījumi >	 Atpakaļ	 Saglabāt
Finanšu uzstādījumi >	Statuss: Nesaglabāts	
Personāla uzstādījumi ▾	Pievienot jaunu	
Algu formulas	DATUMS	<input type="text" value="31.12.2019"/>
Amati	NOSAUKUMS	<input type="text" value="Vecgada diena"/>
Brīvdienas	IEPRIEKŠĒJAIS ĪSĀKS	<input type="text" value="1"/>

3) Lai saglabātu kartīti, tajā jānospiež poga Saglabāt.

From:

<https://wiki.directo.ee/> - Directo Help

Permanent link:

https://wiki.directo.ee/lv/per_pyhad

Last update: **2023/08/02 17:00**