

## Table of Contents


Spausdinimo formos .....	1
Spausdinimo formų teisės .....	2
Spausdinimo formų sąrašas dokumentuose .....	2
Spausdinimo formų sąrašo sudarymas .....	3
Jeigu spausdinimo forma netelpa į lapą .....	3
Naršyklė Google Chrome: .....	3
Naršyklė Internet Explorer: .....	4
Spausdinimo formos mygtukas dokumente .....	5
XSL langas .....	6
Spausdinimo formos PDF prisegtukas .....	9



## Spausdinimo formos

Norėdami peržiūrėti spausdinimo formas arba jas pažymėti, eikite NUSTATYMAI → Spausdinimo formos ir išskleidžiamame meniu pasirinkite dokumento/ataskaitos tipą.

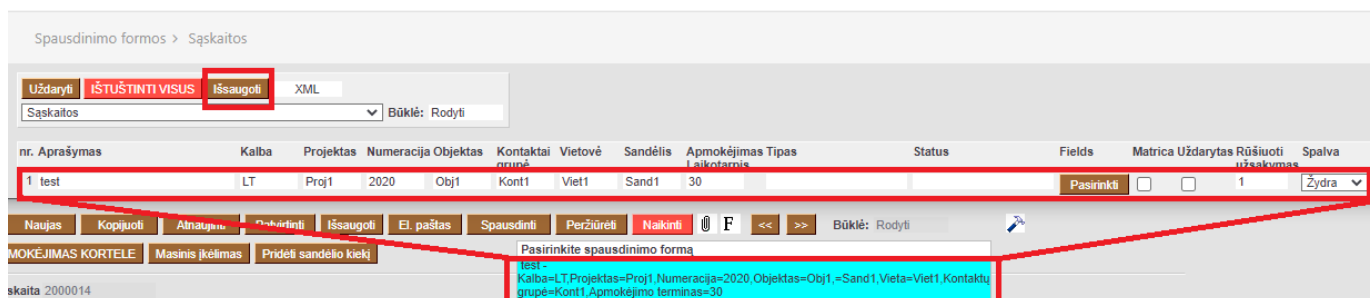
- Aprašymas - spausdinimo formos pavadinimas.

 Nekeiskite standartinių spausdinimo formų pavadinimų, kurių pavadinimuose yra [Standard]:

Sąskaita faktūra [Standard] ENG  
Sąskaita faktūra [Standard]  
Sąskaita faktūra [Standard] LT-ENG

- Kalba - galite pasižymėti, kokia kalba yra spausdinimo forma
- Projektas - galite pasižymėti, kuriam projektui yra skirta spausdinimo forma. Spustelėkite pelytės kairiuoju klavišu 2 kartus ir pasirinkite iš sąrašo.
- Numeracija - galite pasižymėti, kuriai numeracijai yra skirta spausdinimo forma. Spustelėkite pelytės kairiuoju klavišu 2 kartus ir pasirinkite iš sąrašo.
- Objektas - galite pasižymėti, kuriam objektui yra skirta spausdinimo forma. Spustelėkite pelytės kairiuoju klavišu 2 kartus ir pasirinkite iš sąrašo.
- Kontaktai grupė - galite pasižymėti, kuriai kontaktų grupei yra skirta spausdinimo forma. Spustelėkite pelytės kairiuoju klavišu 2 kartus ir pasirinkite iš sąrašo.
- Vietovė - galite pasižymėti įrašius į laukelį, kuriai vietovė yra skirta spausdinimo forma.
- Sandėlis - galite pasižymėti, kuriam sandėliui yra skirta spausdinimo forma. Spustelėkite pelytės kairiuoju klavišu 2 kartus ir pasirinkite iš sąrašo.
- Apmokėjimas Laikotarpis - galite pasižymėti, kuriam apmokėjimo laikotarpiui yra skirta spausdinimo forma. Spustelėkite pelytės kairiuoju klavišu 2 kartus ir pasirinkite iš sąrašo.
- Uždarytas - uždėjus varnelę spausdinimo forma nebus naudojama ir nebus rodoma spausdinimo formų sąrašė.
- Rūšiuoti užsakymas - jeigu norite norimą spausdinimo formą spausdinti iš karto dokumente paspaudus „Spausdinti“ arba pakeisti jos poziciją sąrašė, galite pakeisti eilės numerį. Naudokite numerius kas 10 ar 100, pvz. 10, 20, 30, kad būtų lengviau keisti eilės tvarką.
- Spalva - nustato spalvą spausdinimo formų sąrašė.

Pakeitus spausdinimo formos požymius, paspauskite „Išsaugoti“ ir pakeitimai atsivaizduos dokumento spausdinimo formos sąrašė:



 Jei reikalingos korekcijos spausdinimo formose, prašome susisiekti el. paštu [pagalba@directo.lt](mailto:pagalba@directo.lt).

Spausdinimo formų teisės

Norint tvarkyti spausdinimo formas, vartotojas turi turėti teises, kurias galima nustatyti vartotojo / grupės teisių skirtuke KITI.

DokumentaiAtaskaitosNustatymaiKiti

Galimi moduliai

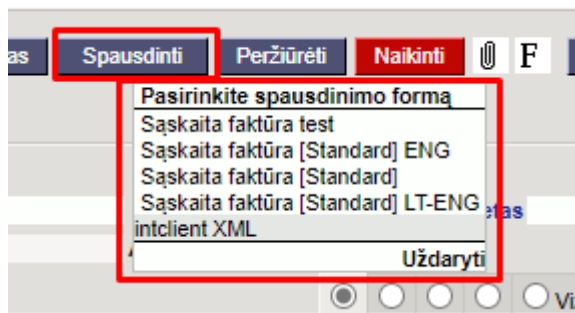
Grupė	Draudžiama	Leidžiama	Teisės
<input checked="" type="radio"/>	<input type="radio"/>	<input type="radio"/>	Aptarnavimas
<input checked="" type="radio"/>	<input type="radio"/>	<input type="radio"/>	Dokumento atitvirtinimas
<input checked="" type="radio"/>	<input type="radio"/>	<input type="radio"/>	Trigeriai
<input checked="" type="radio"/>	<input type="radio"/>	<input type="radio"/>	Valdymo skydas
<input checked="" type="radio"/>	<input type="radio"/>	<input type="radio"/>	Dokumentų atitvirtinimo mygtukas

Pakeitimo teisės

Grupė	Draudžiama	Leidžiama	Teisės
<input checked="" type="radio"/>	<input type="radio"/>	<input type="radio"/>	Naršyklės laukų pasirinkimas
<input checked="" type="radio"/>	<input type="radio"/>	<input type="radio"/>	Vartotojo derinimo nustatymai
<input checked="" type="radio"/>	<input type="radio"/>	<input type="radio"/>	Pakeisti formą
<input checked="" type="radio"/>	<input type="radio"/>	<input type="radio"/>	Keisti korespondencijas
<input type="radio"/>	<input type="radio"/>	<input checked="" type="radio"/>	Spausdinimo formų keitimas
<input checked="" type="radio"/>	<input type="radio"/>	<input type="radio"/>	Ivykio būklės keitimas

Spausdinimo formų sąrašas dokumentuose

Norėdami dokumente atidaryti spausdinimo formų sąrašą, dešinių pelės mygtukų paspauskite ant „Spausdinti“:



- Atidaryti spausdinimo formos peržiūrą galite laikant klaviatūros mygtuką SHIFT paspausti „Spausdinti“ arba norimos spausdinimo formos sąraše pavadinimą.
- Jei norite sąskaitą išsisaugoti PDF formatu, laikant klaviatūroje mygtuką CTRL paspauskite „Spausdinti“ arba norimos spausdinimo formos sąraše pavadinimą.

## Spausdinimo formų sąrašo sudarymas

Eiliškumas, kaip spausdinimo formos yra išvardintos dokumente, nurodomas NUSTATYMAI → Spausdinimo formos, stulpelyje „Rūšiuoti“ - rūšiuojama pagal skaičių nuo mažiausio iki didžiausio.

**i** SVARBU: spausdinimo formos, turinčios taisykles, turi būti viršuje. Kitu atveju taisyklės neveiks. Pavyzdžiui, spausdinimo forma

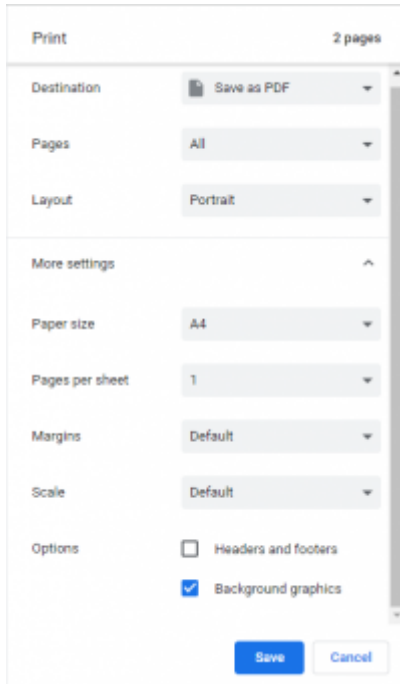
Spausdinimo formos > Sąskaitos														
Uždaryti Atnaujinti IŠTUŠTINTI VISUS Išsaugoti XML														
Sąskaitos Būklė: Rodyti														
nr.	Aprašymas	Kalba	Projektas	Numeracija	Objektas	Kontaktai grupė	Vietovė	Sandėlis	Aprašymas Tipas	Statusas	Docmenų laukai	Matrica	Mygtukai	Rūšiuoti užsakymas
1	Sąskaita faktūra ENG	ENG									Pasirinkti			50
2	Sąskaita faktūra										Pasirinkti			100
3	Sąskaita faktūra [Standard]										Pasirinkti			150
4	Sąskaita faktūra LT-ENG										Pasirinkti			200
5	Sąskaita faktūra [Standard] LT-ENG										Pasirinkti			200
6	Sąskaita faktūra [Standard] ENG										Pasirinkti			300
7	Važtaraštis [Standard]										Pasirinkti			3000
8											Pasirinkti			
9											Pasirinkti			
10											Pasirinkti			
11											Pasirinkti			
12											Pasirinkti			

## Jeigu spausdinimo forma netelpa į lapą

### Naršyklė Google Chrome:

Spausdinimo formos peržiūroje paspauskite klaviatūros mygtukus CTRL+P, išskleiskite **More settings** ir patikrinkite spausdinimo nustatymus:

- Paper size - **A4**
- Margins - **None**
- Scale - **Default** arba **None**
- Headers and footers - nuimkite varnelę



Print 2 pages

Destination: Save as PDF

Pages: All

Layout: Portrait

More settings

Paper size: A4

Pages per sheet: 1

Margins: Default

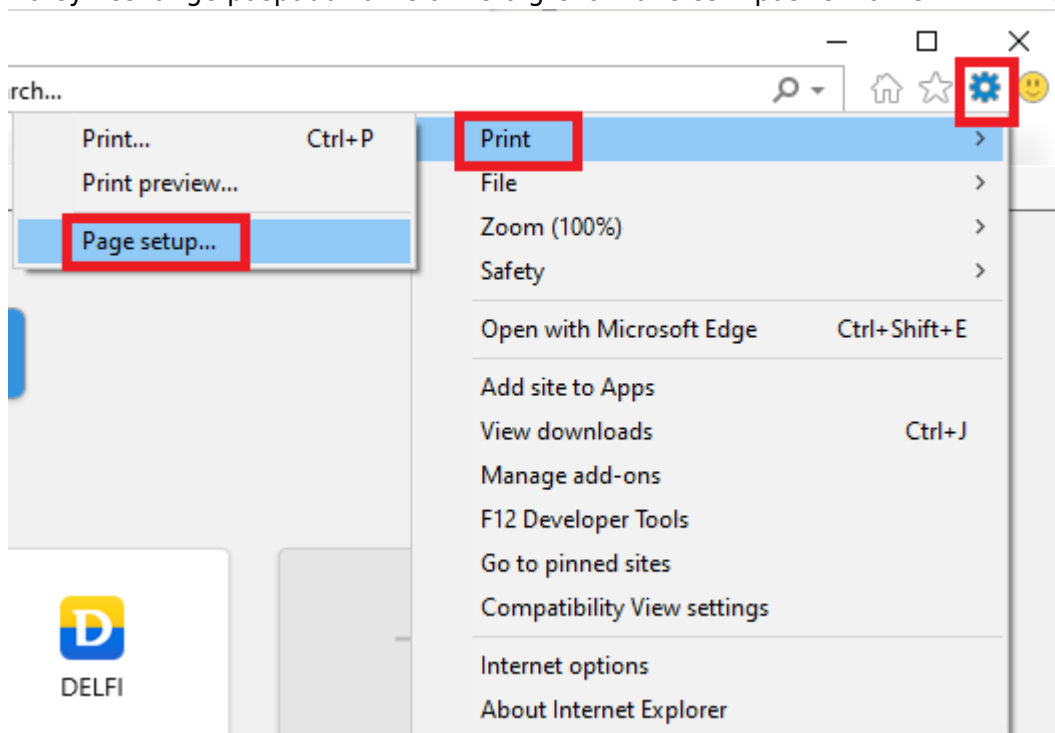
Scale: Default

Options: ☐ Headers and footers ☒ Background graphics

Save Cancel

## Naršyklė Internet Explorer:

Naršyklės lange paspaudžiame ant sraigtelio ikonėlės ir pasirenkame Print → Page setup...



Atsidariusiame lange patikriname spausdinimo nustatymus:

- Page Size - **A4**
- Margins -
- Header - visur **-Empty-**
- Footer - visur **-Empty-**

**Page Setup**

Paper Options  
 Page Size: A4 ▼  
☒ Portrait    ☐ Landscape  
☒ Print Background Colors and Images  
☒ Enable Shrink-to-Fit

Margins (millimeters)  
 Left: 0  
 Right: 0  
 Top: 0  
 Bottom: 0

Headers and Footers  
 Header:  
 -Empty- ▼  
 -Empty- ▼  
 -Empty- ▼  
 Change font

Footer:  
 -Empty- ▼  
 -Empty- ▼  
 -Empty- ▼


OK Cancel

## Spausdinimo formos mygtukas dokumente

Dokumentų spausdinimo formų nustatymuose, pažymėjus požymį **Mygtukas** spausdinimo forma dokumente atsiras kaip atskiras mygtukas.

 Parinkus spalvą - mygtukas bus pasirinktos spalvos.

The screenshot displays the SAP 'Pirkimo užsakymai' (Purchase Orders) interface. At the top, there's a header bar with navigation options like 'Uždaryti', 'IŠTUŠTINTI VISUS', and 'Išsaugoti'. Below this is a table listing various purchase orders. Two red boxes are drawn around the 'Mygtukas' (Button) and 'Spalva' (Color) columns in the table header. Red arrows originate from these boxes and point towards the bottom section of the image, which shows a detailed view of a selected purchase order. In this detailed view, the 'Banko sąskaita' (Bank Account) field is highlighted with a red box.

 Jei spausdinimo formą pasirinkote kaip mygtuką - ši spausdinimo forma dings iš galimų pasirinkti paspaudus mygtuką Spausdinti

XSL langas

Spausdinimo formos programinį kodą galime rasti paspaudę mygtuką XSL, kuris yra dešinėje lango pusėje.

Directo nustatymai

Visi

Ieškoti nustatymo...

Q

Pagrindiniai nustatymai

Bendri nustatymai

Finansiniai nustatymai

Personalo nustatymai

Sandėlio nustatymai

Pardavimų nustatymai

Asmeniniai nustatymai

Spausdinimo formos

Apmokėjimai

Apmokėjimai personalui

Balansas

Spausdinimo formos

Sąskaitos

Užrašyti

Įstatyti visus

Išsaugoti

XML

Sąskaitos

Būklė: Rodyti

nr.	Aprašymas	Kalba	Projektas	Numeracija	Objektas	Kontaktai grupė	Vietovė	Sandėlis	Apmokėjimas	Tipas	Statusas	Duomenų laukai	Matrica	Mygtukas	Uždarytas	Rikiuoti	Spalva	Simbolis		
1	Sąskaita faktūra [Standard] ENG													Pasirinkti			10		XSL	Peržiūrėti
2	Sąskaita faktūra [Standard]													Pasirinkti			20		XSL	Peržiūrėti
3	Sąskaita faktūra [Standard] LT-ENG													Pasirinkti			30		XSL	Peržiūrėti
4														Pasirinkti					XSL	Peržiūrėti
5														Pasirinkti					XSL	Peržiūrėti
6														Pasirinkti					XSL	Peržiūrėti
7														Pasirinkti					XSL	Peržiūrėti
8														Pasirinkti					XSL	Peržiūrėti
9														Pasirinkti					XSL	Peržiūrėti
10														Pasirinkti					XSL	Peržiūrėti
11														Pasirinkti					XSL	Peržiūrėti
12														Pasirinkti					XSL	Peržiūrėti
13														Pasirinkti					XSL	Peržiūrėti

Atsidarys [Monaco teksto redaktoriaus](#) langas su spausdinimo formos kodu. Redaktorius palengvina spausdinimo formos redagavimą tuo, kad:

- Palaiko sintaksės paryškinimą;
- Palaiko daugumą sparčiųjų klavišų;
- Nereikalauja papildomos programinės įrangos redagavimui.

1

<?xml version="1.0" encoding="iso-8859-1"?>

2

<xsl:stylesheet version="1.0" xmlns:xsl="http://www.w3.org/1999/XSL/Tr

3

<xsl:output method="html"/>

4

5

<!--clear-output-->

6

<!--charset=utf-8-->

7

<!--mailattachment:Invoice No. {nr}-->

8

<!--mailsubject:Invoice No. {nr}-->

9

<xsl:output method="html"/>

10

11

<!-- Default form width & height -->

12

<xsl:variable name="form\_width" select="675"/>

13

14

<xsl:variable name="header\_height" select="260"/>

15

<xsl:variable name="content\_height" select="680"/>

16

<xsl:variable name="footer\_height" select="80"/>

17

18

<!-- Dot or comma for real numbers --> <!-- not working :o -->

19

<xsl:decimal-format name="directoLT" decimal-separator='.' grouping

20

21

<!-- Character count after dot-->

Skiriasi nuo paskutinio

Direct Open

Bandymas

Išsaugoti

Išsaugoti ir uždaryti



**i** Kodo redagavimą galime atlikti tame pačiame lange ir pradėjus vesti kodą, gauname pasiūlymus, kaip galime jį užbaigti.

```
1 <?xml version="1.0" encoding="iso-8859-1"?>
2 <xsl:stylesheet version="1.0" xmlns:xsl="http://www.w3.org/1999/XSL/Transform" xm
3   <xsl:output method="html"/>
4   <
5     < /xsl:stylesheet
6     < a
7     < abbr
8     < address
9     < area
10    < article
11    < aside
12    < audio
13    < b
14    < base
15    < bdi
16    < bdo
17
18   <!-- Dot or comma for real numbers --> <!-- not working :o -->
19   <xsl:decimal-format name="directoLT" decimal-separator='.' grouping-separator
20
```

Kad pakeitimai įsigaliotų, jie turi būti išsaugoti.

Norint pamatyti atliktus programinio kodo pakeitimus, galime tai atlikti paspaudę ant:

**Skiriasi nuo esamo** - palyginimas tarp pasirinktos ir esamos programinio kodo versijos

- Kairėje pusėje matysime buvusią programinio kodo versiją ir pažymėtas vietas, kuriose buvo atlikti pakeitimai.
- Dešinėje pusėje matysime esamą programinio kodo versiją ir pažymėtas vietas, kuriose atlikti pakeitimai

**Skiriasi nuo sekančio** - palyginimas tarp dviejų versijų, kurios buvo išleistos viena po kitos.

- Kairėje pusėje matysime buvusią programinio kodo versiją ir pažymėtas vietas, kuriose buvo atlikti pakeitimai.
- Dešinėje pusėje matysime sekančios versijos programinį kodą ir pažymėtas vietas, kuriose atlikti pakeitimai.

20.11.2020 18:07:38	META	Directo HELP	XSL	Skiriasi nuo esamo	Skiriasi nuo sekančio
09.09.2019 13:56:57	META	Robertas Stoma	XSL	Skiriasi nuo esamo	Skiriasi nuo sekančio
02.09.2019 10:29:23	META	Directo HELP	XSL	Skiriasi nuo esamo	Skiriasi nuo sekančio
02.09.2019 10:11:13	META	Directo HELP	XSL	Skiriasi nuo esamo	Skiriasi nuo sekančio

1-ve:1528:DIRECTO21\DIRECTO21C:ocra\_

2 :ncoding="iso-8859-1"?>

3 :on="1.0" xmlns:xsl="http://www.w3.or

4 id="html"/>

5

6 -->

7 !-->

8 it:Invoice No. {nr}-->

9 invoice No. {nr}-->

10 id="html"/>

11

12 i width & height -->

13 ie="form\_width" select="675"/>

14

15 ie="header\_height" select="260"/>

16 ie="content\_height" select="700"/>

17 ie="footer\_height" select="80"/>

18

1 :ncoding="iso-8859-1"?>

2 :on="1.0" xmlns:xsl="http://www.w3.or

3 id="html"/>

4

5 -->

6 !-->

7 it:Invoice No. {nr}-->

8 invoice No. {nr}-->

9 id="html"/>

10

11 i width & height -->

12 ie="form\_width" select="675"/>

13

14 ie="header\_height" select="260"/>

15 ie="content\_height" select="680"/>

16 ie="footer\_height" select="80"/>

17

Palaikomi spartieji klavišai XSL lange:

Klavišų kombinacija	Funkcija
Ctrl + Z	Anuliuoti paskutinį veiksmą
Ctrl + Y	Grąžinti anuliuotą veiksmą
Ctrl + F	Ieškoti teksto
Ctrl + H	Ieškoti ir pakeisti tekstą
Tab	
Ctrl + ]	Padidinti eilutės įtrauką
Shift + Tab	Sumažinti eilutės įtrauką
Ctrl + [	
Ctrl + A	Pažymėti visą tekstą
Shift + rodyklė	Pažymėti tekstą rodyklės kryptimi
Ctrl + Shift + →	Pažymėti žodį dešinėje
Ctrl + Shift + ←	Pažymėti žodį kairėje
Alt + ↑	Perkelti eilutę aukštyn
Alt + ↓	Perkelti eilutę žemyn
Shift + Alt + ↑	Nukopijuoti eilutę aukštyn
Shift + Alt + ↓	Nukopijuoti eilutę žemyn
Ctrl + Alt + ↑	Pridėti papildomą žymeklį aukštyn
Ctrl + Alt + ↓	Pridėti papildomą žymeklį žemyn
Shift + Alt + F	Suformatuoti visą tekstą
Ctrl + /	Užkomentuoti aktyvią eilutę ar visas pažymėtas eilutes
Shift + Alt + A	Įterpti komentarą žymeklyje ar visą pažymėtą tekstą
Ctrl + Space	Rodyti/paslėpti pasiūlymus

https://wiki.directo.ee/

Printed on 2024/05/18 20:40

## Spausdinimo formos PDF prisegtukas

Spausdinimo formų nustatymuose yra laukelis **PARAŠAS**. Paspaudus, pasirenkamas **PDF PRISEGTUKAS**.

**Directo nustatymai**

Visi | Ieškoti nustatymo...

Pagrindiniai nustatymai > Spausdinimo formos > Sąskaitos

Bendri nustatymai > Uždaryti | Atnaujinti | IŠTUŠTINTI VISUS | Išsaugoti | XML

Finansiniai nustatymai > Sąskaitos | Būklė: Rodyti

nr.	Aprašymas	Kalba	Projektas	Numeracija	Objektas	Kontaktai grupė	Vietovė	Sandėlis	Apmokėjimas Tipas	Laikotarpis	Statusas	Duomenų laukai	Matrica	Mygtukas	Uždarytas Rūšiuoti užsakymas	Spalva	Parašas
1	Sąskaita faktūra [Standard]													Pasirinti			PDF pri
2	sąskaita													Pasirinti			
3	Sąskaita faktūra [Standard] LT-ENG													Pasirinti			

IEVA:TEST Sąskaita: 2200047 - Google Chrome

Uždaryti | Naujas | Kopijuoti | Išsaugoti | El. paštas | Spausdinti | Peržiūrėti | **PDF prisegtukas** | Kreditas | Korespondencija | ATIDARYTI | Būklė: Patvirtintas

Pinigų gavimas | KPO | Įvykis | Masinis įkėlimas | Pridėti sandėlio kiekį

Sąskaita 2200047

Pirkėjas 6667 | Labas | Turtas | Biudžetas

Užsakymas | Apžvalga

Sąskaitos data 29.08.2022 14:49:25 | Pirk. atstovas | Sandėlis PAGRINDINIS

Apmok. term. 0 | Mūsų atstovas Directo HELP | Objektas BENDRAS

Apmok. data 29.08.2022 | Pard. vadybininkas META | Projektas

Korespondencija data 29.08.2022 14:49:25 | Finansininkas | Užsakymo nr.

Pirkėjo dok. Nr. | Pasirūlymas | Kred-ia sąsk.

Pateikimo data 29.08.2022 14:49:25 | Tipas | Būklė (Pasirinkite būklę)

Pastaba

Atlikus šiuos nustatymus prie norimos spausdinimo formos, dokumente atsiras mygtukas **PDF PRISEGTUKAS**. Šis mygtukas sugeneruos spausdinimo formos PDF prisegtuką ir prisegs prie dokumento.

Uždaryti | Naujas | Kopijuoti | Išsaugoti | El. paštas | Spausdinti | Peržiūrėti | **PDF prisegtukas** | Kreditas | Korespondencija | ATIDARYTI | Būklė: Patvirtintas

Pinigų gavimas | KPO | Įvykis | Masinis įkėlimas | Pridėti sandėlio kiekį

Sąskaita 2200047

Pirkėjas 6667

Užsakymas

Sąskaitos data 29.08.2022 14:49:25 | Apmok. term. 0

Apmok. data 29.08.2022

Korespondencija data 29.08.2022 14:49:25

Pirkėjo dok. Nr.

Pateikimo data 29.08.2022 14:49:25

Pastaba

Pinigų gavimai: -

Paskutinį kartą išsaugojo: ME

Valiuta EUR | Ber

Kursas 1

Nr. RR Prekė

1 1 IEVA

2

**Prisegtukai - Sąskaitos - 2200047**

Uždaryti | Atnaujinti | Pakeisti rikiavimą | Parsisiųsti visus prisegtukus | Diegti Directo į Outlook | Pasirašyti el. būdu

Prisegtukas | Choose Files | No file chosen

Vardas

Aprašymas

Išorinė nuoroda

Tipas PDF

**PRISEGTI**

Prisegtukas / Aprašymas | Ieškoti

Prisegtukai

Prisegtukas	Aprašymas	Dydis	Prisegėjas	Data
<input type="checkbox"/>	Sąskaita faktūra 2200047.pdf	106.15k	META	12.09.2022 13:19:00

Apimtis 0.29%

From:

<https://wiki.directo.ee/> - Directo Help

Permanent link:

[https://wiki.directo.ee/lt/yld\\_print\\_form?rev=1708424217](https://wiki.directo.ee/lt/yld_print_form?rev=1708424217)

Last update: 2024/02/20 12:16