

Table of Contents

Asmeniniai nustatymai 1

Elektroninio laiško su prisegtuku nustatymas 1

Peržiūros/dokumentų keitimas 1

Kiti nustatymai 2

El. paštas atsakymui (Reply-To) 3

Automatinis dokumentų užpildymas 5

SMTP nustatymai 6

Spalvos 7

Duomenų bazės ženklelio spalva 8

Asmeniniai nustatymai

Elektroninio laiško su prisegtuku nustatymas

Elektroninio laiško su prisegtuku nustatymas reikalingas, kai norite laiškus iš Directo gauti su prisegta forma PDF formatu.

Einate: NUSTATYMAI → Asmeniniai nustatymai → Vartotojas.

Directo nustatymai

All Find setting...

Pagrindiniai nustatymai >

Bendri nustatymai >

Finansiniai nustatymai >

Personalo nustatymai >

Sandėlio nustatymai >

Pardavimų nustatymai >

Asmeniniai nustatymai >

Google calendar synchronization

Modifikuoja išsaugotas ataskaitas

Pranešimai

Vartotojas

Spausdinimo formos >

Asmeniniai nustatymai > Vartotojas

INFORMACIJA

Pavadinimas Directo HELP

Grupė SUPER

Standartinis

Darbovietės tel. nr.

Mob. tel. nr.

El. paštas

BCC

Parašas

Siuntėjas Directo

Siųsti kaip prisegtuką PDF

Prisegti su el. paštu Ne

Peržiūros/dokumentų keitimas

Norėdami keisti peržiūros dokumentus, eikite: NUSTATYMAI→ASMENINIAI NUSTATYMAI→VARTOTOJAS

- Eilutės naujame dokumente - kiek eilučių yra atidaroma kuriant naują dokumentą (informacija apie prekes);
- Po išsaugojimo prideda - kiek dar eilučių pridedama išsaugojus dokumentą;
- Eilutės sąrašas - kiek eilučių (dokumentų) matoma dokumentų peržiūros lange.

Kad išsaugotumėte nustatymus, apatinėje lango dalyje spauskite „Išsaugoti“.

Standartinis	
Darbovietės tel. nr.	<input type="text"/>
Mob. tel. nr.	<input type="text"/>
El. paštas	<input type="text"/>
BCC	<input type="text"/>
Parašas	<input type="text"/>
Siuntėjas	Directo <input type="button" value="v"/>
Siųsti kaip prisegtuką	Ne <input type="button" value="v"/>
Prisegti su el. paštu	Ne <input type="button" value="v"/>
El. žinutės keitimas	Ne <input type="button" value="v"/>
Eilutės nauj. dok-te	<input type="text" value="5"/> po išsaugojimo prid. <input type="text" value="10"/>
Eilutės sąraše	<input type="text" value="15"/>
Kasos čekio projektas	

Kiti nustatymai

Kiekvienas vartotojas gali nuspręsti ar nori matyti naršyklės siūlomus laukų pasirinkimus, t. y. naršyklės įsimintą informaciją apie laukelyje suvestą tekstą.

Šią funkciją galima įjunti pasirinkus „**Taip**“ ir išjungti, pasirinkus „**Ne**“ nustatyme „**Leisti interneto naršyklei įsiminti laukų pasirinkimus**“

DIZAINAS

Pagrindinio meniu paleidimas

Sistemos šrifto dydis

Normalus ▾

Kasos čekio šriftas

Normalus ▾

Prisiminti dok. puslapius

No (Alt+S memorizes) ▾

Skaičiaus formatas

▾

Kablelis

. ▾

Eksporto failo į EXCEL formatas

IQY (Web query) ▾

Sistemos kalba

Lietuvių ▾

Leisti interneto naršyklei įsiminti laukų pasirinkimus

Ne ▾

Ne

Taip

☐ Vartotojas ☐ Sąskaita ☐ Sandėlis
☐ Apmokejimo terminas ☐ Turtas**El. paštas atsakymui (Reply-To)**

Vartotojo nustatymuose galima nurodyti el. paštą į kurį klientai ar kolegos galės atsakinėti, kai gaus Jūsų laišką iš Directo sistemos.

Šį el. paštą reikia nurodyti laukelyje **El. paštas atsakymui (Reply-To)**

Directo nustatymai

All

Ieškoti nustatymo...



Bendri nustatymai >

Finansiniai nustatymai >

Personalo nustatymai >

Sandėlio nustatymai >

Pardavimų nustatymai >

Asmeniniai nustatymai >

Google calendar
synchronizationIšorinio kalendoriaus
sinchronizacijaModifikuoja išsaugotas
ataskaitas

Pranešimai

Vartotojas

Spausdinimo formos >

Asmeniniai nustatymai > Vartotojas

INFORMACIJA

Pavadinimas

Alvinas

Grupė

SLAPTAŽODŽIO KEITIMAS

Naujas slaptažodis turi skirtis nuo buvusiųjų (Išiminta: 2).

Slaptažodžio ilgis turėtų būti ilgesnis nei 5 simboliai.

Naujas slaptažodis neturi priminti senojo

Dabartinis slaptažodis:

Naujas slaptažodis:

Dar kartą naujas:

Standartinis

Darbovietės tel. nr.

Mob. tel. nr.

El. paštas

info@directo.lt

BCC

El. paštas atsakymui (Reply-To)

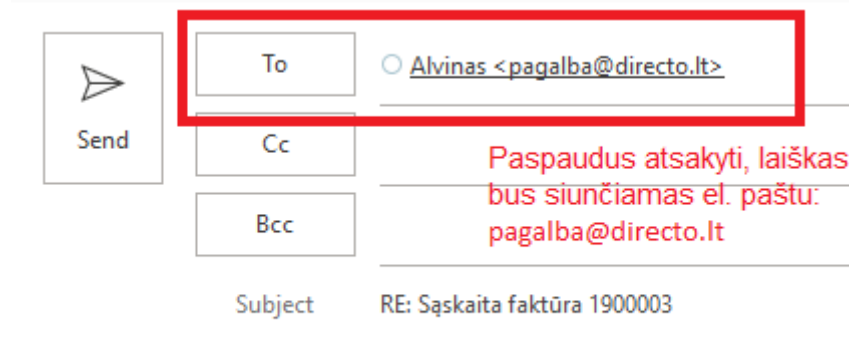
pagalba@directo.lt

Parašas

Pvz. laukelyje **El. paštas** yra nurodytas **info@directo.lt** ir laukelyje **El. paštas atsakymui (Reply-To)** nurodomas **pagalba@directo.lt**

Tokiu atveju laiško siuntėjas yra info@directo.lt

Laiško gavėjas, norėdamas atsakyti į gautą laišką atsakymą siųstų el. paštu pagalba@directo.lt



Send

To Alvinas <pagalba@directo.lt>

Cc

Bcc

Subject RE: Sąskaita faktūra 1900003

Paspaudus atsakyti, laiškas bus siunčiamas el. paštu: pagalba@directo.lt

-----Original Message-----

From: Alvinas <info@directo.lt>

Sent: Tuesday, May 17, 2020 8:44 AM

To:

Subject: Sąskaita faktūra 1900003

Gautas laiškas iš el.


pašto: info@directo.lt

Automatinis dokumentų užpildymas

Kiekvienas gali pasirinkti, ką sistema įkeltų automatiškai atidarius naują dokumentą.

Norint pakeisti nustatymus, eikite **NUSTATYMAI → ASMENINIAI NUSTATYMAI → VARTOTOJAS** arba spustelkite ant Jūsų vardo bei pavardės viršutinėje juostoje, pagrindiniame meniu.

- **Data** - formuojant naujus dokumentus sistema automatiškai užpildys datą;
- **Sandėlis** - formuojant naujus dokumentus sistema automatiškai užpildys sandėlio laukelį;
- **Numeracija** - formuojant naujus dokumentus sistema automatiškai parinks dokumento numeraciją;
- **Objektas** - formuojant naujus dokumentus sistema automatiškai užpildys objekto laukelį;
- **Apmokėjimo terminas** - formuojant naujus dokumentus sistema automatiškai užpildys apmokėjimo termino laukelį;

 Formuojant naujus dokumentus, sistema automatiškai užpildys tam tikrus laukelius pagal sudėliotus nustatymus. Jeigu reikšmės netinkamos - jas galiam koreguoti, pvz. priskirti kitą apmokėjimo terminą ar nurodyti kitą dokumento datą.

Directo nustatymai

All ▼ Ieškoti nustatymo... 🔍

Pagrindiniai nustatymai >

Bendri nustatymai >

Finansiniai nustatymai >

Personalo nustatymai >

Sandėlio nustatymai >

Pardavimų nustatymai >

Asmeniniai nustatymai ▼

Google calendar synchronization

Išorinio kalendoriaus sinchronizacija

Modifikuoja išsaugotas ataskaitas

Pranešimai

Vartotojas

Spausdinimo formos >

Asmeniniai nustatymai > Vartotojas

INFORMACIJA

Pavadinimas Directo HELP

Grupė SUPER

Standartinis

Darbovietės tel. nr. +370 0 0000001

Mob. tel. nr. +370 645 00767

El. paštas pagalba@directo.lt

BCC meta

Parašas Pagarbiai,
UAB Directo komanda

Siuntėjas Directo ▼

Siųsti kaip prisegtuką PDF ▼

Prisegti su el. paštu Ne ▼

El. žinutės keitimas Taip ▼

Eilutės nauj. dok-te 10 po išsaugojimo prid. 25

Eilutės sąrašė 20

Kasos čekio projektas

Data šiandien ▼

Sandėlis (PAGRINDINIS) - Pagrindinis sandėlis ▼

Laikotarpis (nepasirinktas) ▼

Numeracija (paskutinį kartą išsaugotas) - 2019 ▼

Objektas (tuščia) ▼

Atlikus korekcijas nustatymuose - spustelkite, lango apačioje esantį, mygtuką „išsaugoti“.

SMTP nustatymai

Jeigu laiškus siųsite per savo pašto serverį, tuomet siuntėją turite rinktis SMTP ir susikonfigūruoti nustatymus.

https://wiki.directo.ee/

Printed on 2024/05/18 08:48

Asmeniniai nustatymai > Vartotojas

INFORMACIJA

Pavadinimas

Directo HELP

Grupė

SUPER

Standartinis

Darbovietės tel. nr.

dar231

Mob. tel. nr.

mob123

El. paštas

ieva@directo.lt

BCC

El. paštas atsakymui (Atsakyti)

META

Parašas

Sveiki,

Pagarbiai,
sasadsad

Siuntėjas

SMTP

El. pašto serveris

Serverio adresas:Portas

SSL/TLS

StartSSL/SSL/TLS

Prisijungimo vardas

SMTP nustatymų instrukciją galite rasti čia: [1. SMTP nustatymų konfigūravimas](#)

Spalvos

Eidami į **NUSTATYMAI** → **Asmeniniai nustatymai** → **Vartotojas** → **Dizainas** galite rinktis iš 5 skirtingų temų.

Spalvos

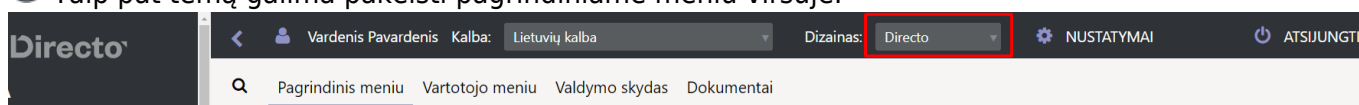
Dizainas Directo

Duomenų bazės ženklelio spalva (Sistemos spalva) FFFFFF

Derinkite spalvas su tema ☒

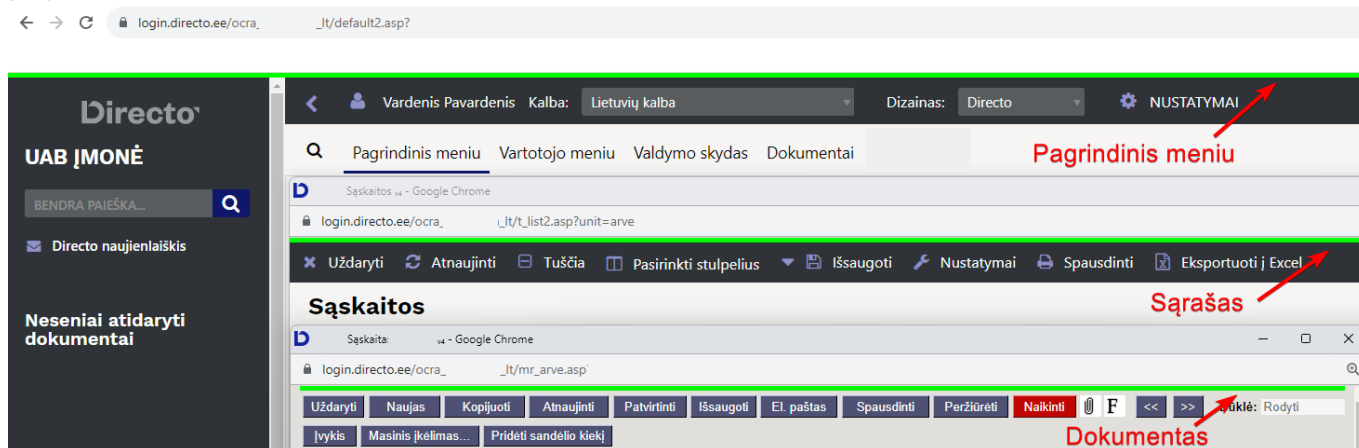
Naudodami temą galite vienu metu pakeisti visą sistemos nuspalvinimą. Pakeitę temą, paspauskite mygtuką **IŠSAUGOTI**, kad pakeitimai įsigaliotų. Jei vartotojas niekada nekeitė temos, pagal numatytuosius nustatymus yra nustatyta **Directo** tema.

i Taip pat temą galima pakeisti pagrindiniame meniu viršuje:

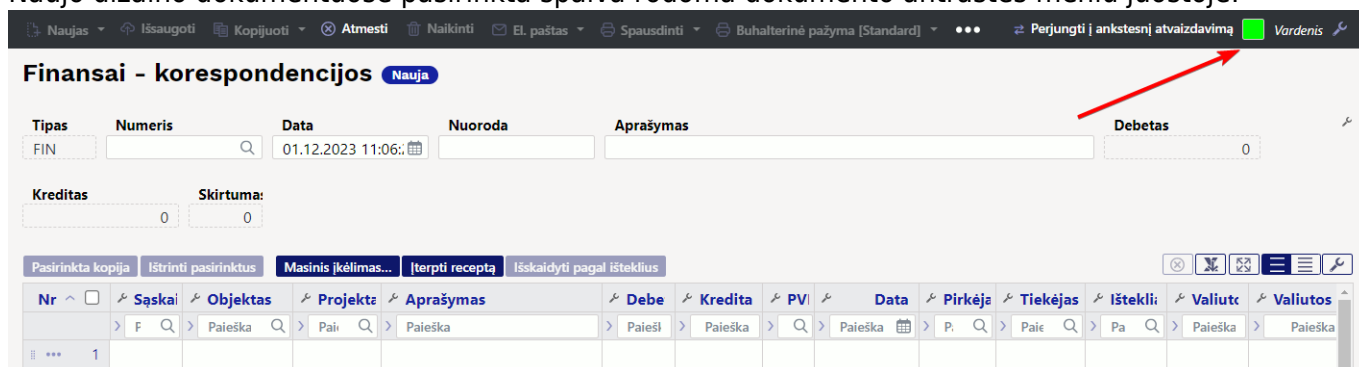


Duomenų bazės ženklelio spalva

Jei vartotojas vienu metu dirba skirtingų įmonių Directo duomenų bazėse ir nori atskirti skirtingų duomenų bazių langus, tai galima padaryti pasirinkus kitą temą. Jei norite naudoti vieną konkrečią temą, pasirinkus duomenų bazės parašo spalvą ji bus įtraukta į „Directo“ langų antraštę pagrindiniame meniu, sąrašuose, dokumentuose ir ataskaitose.



Naujo dizaino dokumentuose pasirinkta spalva rodoma dokumento antraštės meniu juostoje:



NUORODOS:

- [Vartotojo meniu](#)
- [Slaptažodžio keitimas](#)

From:

<https://wiki.directo.ee/> - **Directo Help**

Permanent link:

https://wiki.directo.ee/lt/yld_personal2?rev=1701425078

Last update: **2023/12/01 12:04**