

Table of Contents

Finansinių dokumentų numeracijos 1

Eshop numeracijos 1


Vartotojo numeracijos 1


Finansinių dokumentų numeracijos

Norėdami sukurti naują finansinę (korespondencijų) numeraciją, eikite:

NUSTATYMAI → Finansiniai nustatymai → Finansinių dok. numeriai ir spauskite mygtuką F2-Naujas.

Laukai pildomi analogiškai kaip ir dokumentų numeracijose.

 Greitesniam abiejų numeracijų sukūrimui: galite daryti kopiją nuo praėjusių metų, tačiau įsitikinkite, kad visi laukai bus pakeisti pagal aukščiau esantį aprašymą.

 Jeigu tą pačią numeraciją naudojate keliems metams, nepamirškite pratęsti jos galiojimo laukelyje „PABAIGOS DATA“.

Eshop numeracijos

Jei yra siunčiami dokumentai iš eshop ir naudojama Directo numeracija, turite atlikti vieną iš šių žingsnių:


- Naujųjų kalendorinių metų išvakarėse prasitęsti einamųjų metų numeraciją, kad dar galiotų sausio pirmosiomis dienomis, kol susikursite naują numeraciją;
- Susikurti naują numeraciją ir ją priskirti XML vartotojui. Priskirti numeraciją galite NUSTATYMAI → Bendri nustatymai → Vartotojai ir spaudžiame ant XML vartotojo kodo. Laukelyje NUMERACIJA nurodome naujos numeracijos kodą, išsaugome.

Vartotojo numeracijos

Norėdami pakeisti vartotojui numeraciją eikite:

NUSTATYMAI → Bendri nustatymai → Vartotojai

Laukelyje NUMERACIJA – nurodykite naują numeracijos kodą. Ši numeracija bus naudojama visiems šio vartotojo kuriamiems dokumentams.

 Svarbu pakeisti numeraciją XML vartotojui (jei yra siunčiami dokumentai iš eshopo ir naudojama Directo numeracija)

Bendri nustatymai > Vartotojai > ALVINAS

 Grįžti  Naujas  Kopijuoti  Naikinti  Išsaugoti Būklė: Pakeista

Alvinas

KODAS	<input type="text" value="ALVINAS"/>
PAVADINIMAS	<input type="text" value="Alvinas"/>
GRUPĖ	<input type="text" value="»"/>
EL. PAŠTAS	<input type="text"/>
Slaptažodis	<input type="button" value="PAKEISTI SLAPTAŽODĮ"/>
PIRKĖJO ATSTOVAS	<input type="text"/>
SANDĖLIS	<input type="text" value="»"/>
OBJEKTAS	<input type="text" value="»"/>
THEME	<input type="text" value="Gold and grey"/>
LAIKOTARPIS	<input type="text" value="(nepasirinktas)"/>
UŽDARYTAS	<input type="text" value="v"/>
NUMERACIJA	<input type="text" value="2018"/>
SIŪSTI KAIP PRISEGTUKĄ	<input type="text" value="Ne"/>
EL. ŽINUTĖS KEITIMAS	<input type="text" value="v"/>
EILUTĖS NAUJ. DOK-TE	<input type="text" value="0"/>
PRIDĖTI	<input type="text" value="0"/>
NURODAS	<input type="text" value="v"/>

Nuorodos:

- [Vartotojo / Grupės teisės](#)
- [Slaptažodžio keitimas](#)
- [Nustatymai](#)

From:

<https://wiki.directo.ee/> - **Directo Help**

Permanent link:

https://wiki.directo.ee/lt/yld_numbriseeriad?rev=1594301504Last update: **2020/07/09 16:31**