

Table of Contents


Vartotojo numeracijos 1

Vartotojo numeracijos






Norėdami pakeisti vartotojui numeraciją eikite:

NUSTATYMAI → Bendri nustatymai → Vartotojai

Laukelyje NUMERACIJA – nurodykite naują numeracijos kodą. Ši numeracija bus naudojama visiems šio vartotojo kuriamiems dokumentams.

 Svarbu pakeisti numeraciją XML vartotojui (jei yra siunčiami dokumentai iš eshopo ir naudojama Directo numeracija)

Bendri nustatymai > Vartotojai > ALVINAS

 Grįžti  Naujas  Kopijuoti  Naikinti  Išsaugoti Būklė: Pakeista

Alvinas

KODAS	ALVINAS
PAVADINIMAS	Alvinas
GRUPĖ	<input type="text"/>
EL. PAŠTAS	<input type="text"/>
Slaptažodis	PAKEISTI SLAPTAŽODĮ
PIRKĖJO ATSTOVAS	<input type="text"/>
SANDĖLIS	<input type="text"/>
OBJEKTAS	<input type="text"/>
THEME	Gold and grey
LAIKOTARPIS	(nepasirinktas)
UŽDARYTAS	<input type="text"/>
NUMERACIJA	2018
SIŪSTI KAIP PRISEGTUKĄ	Ne
EL. ŽINUTĖS KEITIMAS	<input type="text"/>
EILUTĖS NAUJ. DOK-TE	0
PRIDĖTI	0
NUMERACIJA	<input type="text"/>

Nuorodos:

- [Vartotojo / Grupės teisės](#)
- [Slaptažodžio keitimas](#)
- [Dokumentų numeracijos](#)
- [Nustatymai](#)

From:

<https://wiki.directo.ee/> - **Directo Help**

Permanent link:

https://wiki.directo.ee/lt/yld_numbriseeriad

Last update: **2020/12/31 14:54**