

Table of Contents

Turtas	1
Ilgalaikio turto įvedimas	1
Ilgalaikio turto įvedimas/ importavimas, kai įvedamas turtas jau turi sukaupęs nusidėvėjimą	2
Ilgalaikio turto nusidėvėjimo skaičiavimas	3
Ilgalaikio turto nurašymas ir pardavimas	4
Ilgalaikio turto trynimasis	6
Ilgalaikio turto vertės koregavimas	6
Komisijos priskyrimas turto įvedimo į eksploataciją spausdinimo formoje	7
Nusidėvėjimo išskaidymas	9
Išskaidytas nusidėvėjimas	9
Neišskaidytas nusidėvėjimas	10
Turto istorija	11
1. Dokumentų mygtukai	11
1.1 Antraštės mygtukai	11
1.2 Eilučių mygtukai	12

Turtas

Ilgalaikio turto įvedimas

Ilgalaikis turtas - ilgiau nei vienerius metus naudojamas turtas.

Ilgalaikis turtas yra įvedamas: FINANSAI → Dokumentai → Turtas → F2-naujas.

Pastaba: Turto kortelę taip pat galima sukurti iš pirkimo sąskaitos. Patvirtintoje pirkimo sąskaitoje, 3 burbuliuke eilutėse spaudžiame mygtuką NAUJAS TURTAS.

Kortelėje turi būti užpildyti šie laukai:

The screenshot shows the 'Turtas' form with the following sections and fields:

- Turto aprašymas:** Kodas, Klasė, Pavadinimas, Tipas (Turtas), Rental asset, Brūkšninis kodas, Pagrindinis, Pastaba, Skaičiavimo metodas (pirkimo kaina).
- Fiskaliniai duomenys:** Nusidėvėjimo pradžia (28.12.2018), Pirkimo kaina (0.00), Vertės koregavimas (0.00), Nusidėvėjimas (0 %), Sukauptas nusidėvėjimas (0.00), Nusidėvėjimo pabaiga, Dabartinė vertė (0.00), Likvidacinė vertė (0.00), Neįskaičiuotas (0.00), Month depreciation (0.00), SAŠKAITOS: Turtas, Sukauptas nusidėvėjimas, Nusidėvėjimas, Nurašymas, Pardavimo pelnas, Pardavimo nuostolis.
- Pirkimo duomenys:** Tiekėjas, Pavadinimas, Pirkimo sąskaita, Nupirka (28.12.2018), SN, Perleidimo laikas, Garantija, Pratesta garantija, Kiekis, prekė.
- Vieta:** Padalinys, Vartotojas, Atsakingas, Objektas, Pirk kodas: pavadinimas, Pirkėjo pavadinimas, Projektas.
- Draudimo duomenys:** Draudimo lūdimas (0.00), Draudimo bendrovė, Pastaba.


TURTO APRAŠYMAS:


- Kodas - gali būti tas, kurį sistema duoda automatiškai, jei ilgalaikis turtas nėra sunumeruotas;
- Brūkšninis kodas - jei toks yra;
- Klasė - ilgalaikis turtas gali būti skirstomas į tam tikras klases, tuomet tiesiog spaudžiate pelytės kairiuoju klavišu 2 kartus ir sukuriate norimas klases;
- Pavadinimas - ilgalaikio turto pavadinimas;
- Pastaba - komentaras apie ilgalaikį turtą;
- Tipas - reikia pasirinkti tipą: turtas (ilgalaikis turtas) arba inventorių (inventorių);
- Uždarytas - žymimas tik tada, kai kortelė nebenaudojama.

FISKALINIAI DUOMENYS:

- Nusidėvėjimo pradžia - įvedama data, nuo kurios pradedamas skaičiuoti nusidėvėjimas;
- Nusidėvėjimo pabaiga - įvedama data, kada baigiamas skaičiuoti nusidėvėjimas;
- Pirkimo kaina - turto pirkimo kaina;
- Dabartinė vertė (likutinė vertė) - nerašote nieko;

- Nusidėvėjimas - įvedamas procentas, kiek turtas turi būti nudėvimas per metus nuo pirkimo kainos;
- Likvidacinė vertė - įrašoma, kokia yra turto nustatyta likvidacinė vertė.

 Nusidėvėjimo pradžia - jei kortelėje priskirsite pirkimo sąskaitą, ši data įsikels/pasikeis automatiškai į pirkimo sąskaitos datą. Ją galima koreguoti.

 Nusidėvėjimo pabaiga - jei kortelėje priskirsite turto pardavimo sąskaitą arba nurašysite turtą, ši data pasikeis į pardavimo/nurašymo datą. Ją galima koreguoti.

SĄSKAITOS:

- Turtas - buhalterinė sąskaita, į kurią pajamuojamas turtas (turto įsigijimo savikaina);
- Sukaup. nusid. - turto buhalterinė sąskaita, kurioje kaupiamas nusidėvėjimas;
- Nusidėvėjimas - sąnaudų buhalterinė sąskaita, į kurią nurašomas nusidėvėjimas;
- Nurašymas - sąnaudų buhalterinė sąskaita, kuri bus naudojama, jei turtas bus nurašytas;
- Pardavimo pelnas - pajamų buhalterinė sąskaita, kuri bus naudojama, jei turtas bus parduodamas;
- Pardavimo nuostolis - turi būti nurašymo buhalterinė sąskaita.

PIRKIMO DUOMENYS:

- Tiekėjas - iš kurio ilgalaikis turtas buvo pirktas. Spaudžiant spustelėkite pelytės kairiuoju klavišu 2 kartus, galima pasirinkti iš sąrašo;
- Pirkimo sąskaita - sąskaitos-faktūros numeris, pagal kurį buvo pirktas ilgalaikis turtas;
- Nupirktas - data, kada buvo pirktas ilgalaikis turtas.

VIETA:

- Pildoma, jei įmonei to reikia. Galima užsipildyti tam, kad žinotumėte, kur turtas yra.

DRAUDIMO DUOMENYS:

- Pildoma, jei įmonei to reikia.

Ilgalaikio turto įvedimas/ importavimas, kai įvedamas turtas jau turi sukaupęs nusidėvėjimą

Trys žingsniai importuojant/įvedant turtą:

1. Prieš vedant turto korteles dar susikurkite turto klases.

- Jei visų kortelių įsigijimo savikainos, nusidėvėjimo, nurašymo buh.sąskaitos tokios pačios, galite susikurti tik vieną turto klasę.
- Vėliau vedant turto korteles ir parinkus turto klasę dalis informacijos įsikels automatiškai.


2. Prieš kuriant turto korteles, reikia pakeisti vieną nustatymą:

- Eikite **Nustatymai→Pagrindiniai nustatymai→Nuo kada prasideda turto nusidėvėjimas**
- Prie šito nustatymo reikia parinkti vieną dieną ankstesnę nei Directo pirmą kartą bus skaičiuojamas nusidėvėjimas.

Pavyzdžiui, jei Directo sistemoje turtas pradeda dėvėtis 01.01.2019, tai nustatyme parinkite 31.12.2018 (paskutinę praėjusio mėn. dieną).

3. Vedamas turtas:

- Jei vestumėte rankomis kiekvieną turto kortelę - skaitykite viršuje esančią instrukciją.
- Jei naudosite masinio importo modulį - eikite FINANSAI→Ataskaitos→Aptarnavimas→Importas/Eksportas.
- Spauskite mygtukas IMPORTAS, čia prie "Lentelė" pasirinkite "Turtas", per mygtuką PASIRINKITE, KOKIUS LAUKAS IMPORTUOTI susidėkite, ką importuosite, šalia parinkite "tik naujus".
- Tuomet į baltą lauką sukelkite informaciją iš excelio. Labai svarbu, kad Jūsų excel'yje būtų tiek pat ir tokia pačia tvarka išdėstyti stulpeliai kaip ir išvardinti importo lange.

 Sukėlus turto likučius, prieš skaičiuojant nusidėvėjimą, ištrinkite datą nustatyme:
Nustatymai→Pagrindiniai nustatymai→Nuo kada prasideda turto nusidėvėjimas



Ilgalaikio turto nusidėvėjimo skaičiavimas

Prieš skaičiuodami nusidėvėjimą pasitikrinkite, ar visose turto kortelėse yra užpildyti šie laukai:

- Nusidėvėjimo pradžia;
- Nusidėvėjimo pabaiga;
- Nusidėvėjimas %;
- Buhalterinės sąskaitos.

Nusidėvėjimo skaičiavimas:

1. Eikite FINANSAI → Dokumentai → Turtas;

2. Spauskite mygtuką SKAIČIUOTI NUSIDĖVĖJIMĄ;

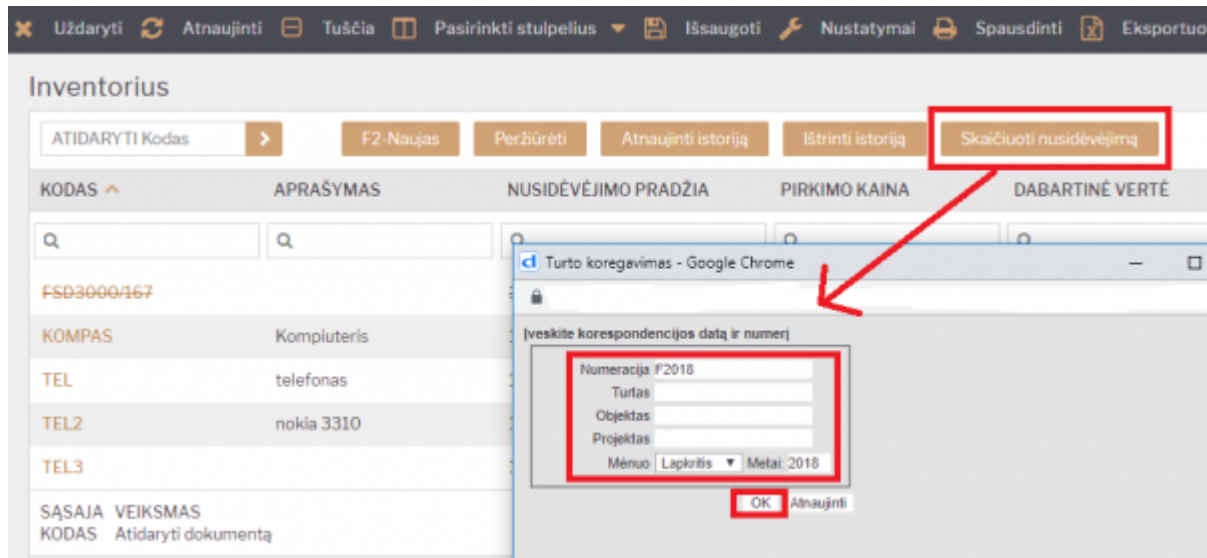
3. Atsidariusiame lange:

- Numeracija - parinkite numeraciją, kuria bus sukurta korespondencija;
- Turtas - parinkite turto kortelę, jei norite nusidėvėjimą skaičiuoti tik vienai turto kortelei;
- Objektas - parinkite objektą, jei nusidėvėjimą norite skaičiuoti tik turto kortelėms, kurioms priskirtas tam tikras objektas;
- Projektas - parinkite projektą, jei nusidėvėjimą norite skaičiuoti tik turto kortelėms, kurioms priskirtas tam tikras projektas;

- Mėnuo - parinkite, kuriam mėnesiui skaičiuosite nusidėvėjimą;
- Metai - įrašykite, kurių metų mėnesiui skaičiuosite nusidėvėjimą.

4. Spauskite mygtuką OK.

5. Susikurs nusidėvėjimo korespondencija ir turto kortelėse padidės sumos sukauptos nusidėvėjimo bei sumažės dabartinės vertės.



6. Nusidėvėjimą galima skaičiuoti ir pagal atskiras turto klases. Nusidėvėjimo skaičiavimo lange parinkus tam tikrą klasę - nusidėvėjimas bus skaičiuojamas tik tai klasei:

Įveskite korespondencijos datą ir numerį

Numeracija	F2020
Turtas	
Klasė	BALDAI
Objektas	
Projektas	
Mėnuo	Balandis
Metai	2020

OK Atnaujinti

Ilgalaikio turto nurašymas ir pardavimas

1. Pasitikrinkite, ar turto kortelėje laukelyje „Pardavimo pelnas“ yra įrašyta pajamų buhalterinė sąskaita, kuri pardavimo sąskaitoje turės kredituotis kaip turto pardavimo pajamos.
2. Sukurkite pirkėją, kuriam turtas bus parduodamas.
3. Patikrinkite, ar yra sukurta prekių klasė ilgalaikio turto pardavimui. Jei ne, sukurkite (pvz. kodas - IT, pavadinimas - IT pardavimas). Būtinai laukelyje „Vietiniai pardavimai“ nurodykite buhalterinę sąskaitą.
4. Kai prekių klasė jau yra sukurta, reikia sukurti naują prekę (pvz. pavadinimas - IT pardavimas, tipas - paslauga). Šiai prekei turėtų būti priskirta klasė „IT pardavimas“ (kurią sukūrėte 4 žingsnyje).
5. Turto kortelėje, kurią norite parduoti spauskite mygtuką NURAŠYMAS.
6. Atsidariusiame lange pasirinkite reikiamą numeraciją, pažymėkite varnelę, jog norite sukurti

sąskaitą. Parinkite pirkėją (kurį sukūrėte 2 žingsnyje) ir prekę (kurią sukūrėte 3 žingsnyje).

7. Spauskite OK.

8. Turto kortelė nusirašys, sąskaitų sąrašė susikurs sąskaita, kurią jei reikės galėsite pakoreguoti (prekės pavadinimą, sumas ir pan.)

[veskite korespondencijos datą ir numerį]

Numeracija F2019

Turtas

Objektas

Projektas

Data 28.02.2019

☒ Kurti sąskaitą:

Numeracija 2019

Data 11.02.2019 11:55:28

Sum

Balansas 487,52

Pirk kodas: pavadinimas

prekė

Account

☐ 3 NUOSAVAS KAPITALAS

☐ 3 NUOSAVAS KAPITALAS

OK Atnaujinti

PASTABA: nusidėvėjimą už tą mėnesį, kurį parduodame turtą, paskaičiuoti dar reikia.

Jei reikia nurašyti daug turto kortelių, siūlome pasinaudoti [masiniu turto nurašymu](#)

i Turtas, kurio vertė 0 gali būti uždaromas. t.y visiškai nudėvėtas ar nurašytas turtas gali būti uždaromas. Jei turtas turi vertės, tai turto kortelėje *uždaryti* mygtuko nebus ir tokio turto uždaryti negalima.

Atlikus nurašymo veiksmus ir susikūrus nurašymo korespondencijai, ilgalaikio turto kortelėje atsiranda naujas blokas **NURAŠYMAS**.

UŽDARYTI NAUJAS KOPIJUOTI ATNAUJINTI Naikinti Išsaugoti El. paštas Spausdinti ETIKETĖS F << >> Būklė Išsaugota

Ivykis

☒ Duomenys ☐ Pakeitimai ☐ Istorija ☐ Vertės koregavimai ☐ Naudojimas ☐ Vartotojai

Turto aprašymas

Kodas 23655 Klasė BALDAI Pavadinimas Stalas Nuomojamas turtas ☐

Brūkšninis kodas Pagrindinis Pastaba Išperkamoji nuoma Veiklos nuoma Auto ☐ Uždarytas ☐

Nurašymas

Tipas Nurašymai Skaičiavimo metodas

Nurašymo data 01.08.2020 Sukauptas nusidėvėjimas 57,02 Likutinė vertė 542,98 Pirkimo kaina su papildymais 600

Nurašymo priežastis Paaškinimas Inventari 23655:Stalas mahakandmine 01.08.2020

Nurašymas 200015 Sąskaita

Fiskaliniai duomenys

Nusidėvėjimo pradžia 14.05.2018	Pirkimo kaina 500.00	Vertės koregavimas 100.00	Nusidėvėjimas 5	%	Sukauptas nusidėvėjimas 600.00
Nusidėvėjimo pabaiga 01.08.2020	Dabartinė vertė 0.00	Likvidacinė vertė 0.00	Neįskaičiuotas 0.00	Mėn. nusidėvėjimas 0.00	
SĄSKAITOS: Turtas 4	Sukauptas nusidėvėjimas 1	Nusidėvėjimas 2	Nurašymas 3		
Pardavimo pelnas 3	Pardavimo nuostolis 3				

Nurašymo bloko reikšmės:

- **Nurašymo data** - rodoma kada buvo turtas nurašytas;
- **Sukauptas nusidėvėjimas** - sukaupto nusidėvėjimo suma;
- **Nurašymas** - nurašymo korespondencija, kurią galima atsidaryti paspausdus ant numerio;
- **Sąskaita** - pardavimo sąskaita, jeigu ji buvo sukurta nurašymo metu;
- **Nurašymo priežastis** - turto nurašymo priežastis;
- **Likutinė vertė** - turto likutinė vertė;
- **Pirkimo kaina su papildymais** - pirkimo kaina +/- vertės koregavimo suma.

Ilgalaikio turto trynimas

Priklausomai nuo to, kas su ilgalaikio turto kortele jau buvo atlikta sistemoje, ji gali būti ištrinta dviem būdais:

1. BŪDAS. Taikomas, kai turto kortelė turi istoriją, t.y. jai buvo skaičiuotas nusidėvėjimas ir t.t.

- Nurašome turto kortelę (kortelės viršuje spaudžiame mygtuką NURAŠYMAS);
- Tada panaikiname turto kortelę (mygtukas NAIKINTI);

2. BŪDAS. Taikomas, kai turto kortelė įvesta per klaidą ir kai kortelė dar neturi istorijos:

- Turto kortelėje, laukelyje 'Pirkimo kaina' įvedame 0 bei ištriname 'Nusidėvėjimo datą' ir išsaugome;
- Turto kortelėje atsiranda varnelė 'Uždarytas'. Pažymime ją ir spaudžiame mygtuką IŠSAUGOTI;
- Turto kortelėje pakeičiame tipą iš „Turtas“ į „Inventorius“ ir spaudžiame mygtuką IŠSAUGOTI;
- Turto kortelės viršuje atsiranda mygtukas NAIKINTI, kurį paspausdus ištrinsite kortelę.

Ilgalaikio turto vertės koregavimas

Turto vertę galite koreguoti turto kortelės skiltyje "Vertės koregavimai".

Datos laukelyje įrašote, nuo kada didinsite turto vertę, o laukelyje Vertės koregavimas įrašote, kiek didinsite turto vertę.

Nr.	Data	Vertės koregavimas	Objektas	Vartotojas	Pastaba	Tiekėjas	Pavadinimas	Pirkimo sąskaita	Nupirka
1	1.02.2019	300.00							
2									
3									

Iš viso 300.00

Taip pat, skiltyje DUOMENYS pasikeiskite nusidėvėjimo procentą bei nusidėvėjimo pabaigos datą.

Duomenys | Pakeitimai | Istorija | Vertės koregavimai | Naudojimas | Users

Turto aprašymas
 Kodas: 336546 | Klasė: BALDAI | Pavadinimas: | Tipas: Turtas | Rental asset: ☐
 Brūkšninis kodas: | Pagrindinis: | Pastaba: | Skaičiavimo metodas: pirkimo kaina

Fiskaliniai duomenys
 Nusidėvėjimo pradžia: 1.01.2019 | Pirkimo kaina: 1000.00 | Vertės koregavimas: 0.00 | **Nusidėvėjimas 10 %** | Sukauptas nusidėvėjimas: 0.00
Nusidėvėjimo pabaiga: 31.01.2030 | Dabartinė vertė: 1000.00 | Likvidacinė vertė: 0.00 | Neįskačiuotas: 0.00 | Month depreciation: 8.33
 SAŠKAITOS: Turtas 4 | Sukauptas nusidėvėjimas 1 | Nusidėvėjimas 2 | Nurašymas 3
 Pardavimo pelnas 3 | Pardavimo nuostolis 3

Turto vertės koregavimus galite patikrinti Turto sąrašo ataskaitoje. Atsidarius ataskaitą paspauskite ant plaktuko ikonėlės ir užsidėkite varnelę:

Grįžti | **Išsaugoti** | **NAIKINTI** | Nustatymas: Asmeninis ▼

Daugiausiai duomenų laukai: 5 ▼

☐ Show class name
☐ Show department name
☐ Show person name
☒ **Show value corrections separately**

Su valiuta: EUR ▼

Išsaugoti

Komisijos priskyrimas turto įvedimo į eksploataciją spausdinimo formoje

Jei norite turto įvedimo į eksploataciją spausdinimo formoje automatiškai priskirti komisijos narius - turite:

- Susikurkite pirkėją KOMISIJOS;
- Pirkėjo KOMISIJOS antrame burbuliuke pridėkite komisijos narius kurdami kontaktus. Kontakto kortelėse svarbu nurodyti, koks komisijos narys ir kokiai grupei priklauso.

Uždaryti Naujas Kopijuoti Atnaujinti Naikinti Išsaugoti El. paštas Spausdinti F << >> Būklė: Rodyti (pasirinkite veiksmą)

apžvelgti Įvykis Įvykiai (0)

☐ Bendra informacija ☒ **Kontaktai** ☐ Klasės ☐ Veiksmai ☐ Pataisymai ☐ Pakeitimai ☐ Transportas ☐ Surveys ☐ Sutikimai

Naujas kontaktas

Kontaktai	Padalinys	Pareigos	Telefonas	Mob.	El. paštas	Skype	Įgaliojimas dėl	Soc. draudimo pažymėjimo nr.
Vardenis Pavardenis		Direktorius						
Vardenis2 Pavardenis2		Vadybininkas						
Vardenis3 Pavardenis3		Vadybininkas						

Kontaktinis asmuo 1 Vardenis Pavardenis v2 - Google Chrome

Objektas Kalba

Pastaba 1

Pastaba 2

Pastaba 3

Gim. data Lytis

Įgaliojimo laikas 0 Galiojimas

Įgaliojimo pagrindas

Soc. draudimo pažymėjimo nr. Dokumentas

Klasė

Interneto vartotojai meta WEB slaptažodis *****

Paskutinį kartą išsaugojo: META 18.05.2016 9:59:51

Pridėti laukai

Tipas	Turinys	Parametras
Ar komisijos narys?	Taip	
Komisijos nario identifikatorius	narys1	
Komisijos narių grupė	grupe1	

Komisijos priskyrimas turto įvedimo į eksplotaciją spausdinimo formoje: Turto kortelė → Spausdinti (dešinys pelės klavišas) → Įvedimas į eksplotaciją:

- Spausdinimo formoje spauskite ant įmonės pavadinimo dešniame viršutiniame kampe (1).
- Atsiras komisijų sąrašas. Spauskite ant norimos komisijos grupės (pvz.:grupe1) ir pasirinktos grupės komisijų nariai įsikels į spausdinimo formą (2).

Pasirinkite komisijos grupę:

grupe1 **grupe2** 1

2

Įmonės pavadinimas UAB Directo

ILGALAIKIO MATERIALIOJO TURTO ĮVEDIMO Į EKSPLOATACIJĄ AKTAS

Nr. 2020 m. 01 mėn. 01 d.

TVIRTINU:

Įmonės vadovas (parašas) (vardas, pavardė)

(data)

Komisijos nariai, paskirti m. d. įsakymu Nr. :

1 (pareigos, vardas, pavardė)

2 (pareigos, vardas, pavardė)

3 (pareigos, vardas, pavardė)

patvirtino, kad ilgalaikis turtas, įsigytas 2020 m. 01 01 d. (dokumento Nr. Bus. l. san.), perduotas naudoti ūkinėje veikloje nuo 2020 m. 01 01 d.

i Jei susiduriate su nesklandumais spausdindami turto įvedimo į eksploataciją aktą, reikėtų patikrinti ar Pirkėjų sąrašo (Ataskaitoje) spausdinimo forma „Komisijos [Standart]“ yra 1-uoju numeriu. (NUSTATYMAI → Spausdinimo formos → Pirkėjų sąrašas (Ataskaita))

Pirkėjų sąrašas (Ataskaita) Būklė: Rodyti

nr.	Aprašymas	Kalba	Projektas	Numeracija	Objektas	Kontaktai	Vietov. grupė
1	Komisijos [Standard]						
2							
3							

Nusidėvėjimo išskaidymas

Turto nusidėvėjimą galima išskaidyti į laikotarpius. Eikite NUSTATYMAI → PAGRINDINIAI NUSTATYMAI → FINANSŲ NUSTATYMAI → Turto amortizacija bus išskaidyta į laikotarpius. Jei nustatymas yra **Taip** leidžiama skaičiuoti turto nusidėvėjimą viename dokumente už kelis mėnesius, suma bus išskaidyta.

enutese

Standartinis periodizuotos korespondencijos aprašymas Išskaidyta periodui ?

Turto amortizacija bus išskaidyta į laikotarpius ☐ ne ☒ taip

Finansai: adresas ?

Finansai: el. paštas ?

Jei turto nusidėvėjimas skaičiuojamas vienam mėnesiui, nusidėvėjimas skaičiuojamas vienodai nepaisant to ar nustatymas yra **Taip** ar **Ne**

Išskaidytas nusidėvėjimas

Turto amortizacija bus išskaidyta į laikotarpius → Taip

Skaičiuojant turto nusidėvėjimą keliems mėnesiams:

- Turto istorijos ataskaitoje filtruojant vieno mėnesio ataskaitą bus matomas to mėnesio nusidėvėjimas.
- Nusidėvėjimą bus galima lyginti su Balansu ir Peln (nuostolio) ataskaita.

Finansai - korespondencijos INV: 220003

Išsaugota

Paskut

Numeris

220003

Tipas

INV

Data

30.04.2022

Aprašymas

Išskaidyta periodui Inventari amort 01.02.2022:30.04.2022

Debetas

824.76

Kreditas

824.76

Skirtumas

0

Pasirinkta kopija

Ištrinti pasirinktus

Masinis įkėlimas

Įterpti receptą

Išskaidyti pagal išteklius

<input type="checkbox"/>	Nr	Sąskaita	Objektas	Projektas	Aprašymas	Debetas	Kreditas	PVM ta	Data
		> Paieška	> Paieška	> Paieška	> Paieška	> Paieška	> Paieška	> Paiešk	> Paieška
	1	6306			Išskaidyta periodui Ilgalaikio materialiojo turto vertės ...	274.92			28.02.2022
	4	6306			Išskaidyta periodui Ilgalaikio materialiojo turto vertės ...		274.92		28.02.2022
	2	6306			Išskaidyta periodui Ilgalaikio materialiojo turto vertės ...	274.92			31.03.2022
	5	6306			Išskaidyta periodui Ilgalaikio materialiojo turto vertės ...		274.92		31.03.2022
	3	6306			Išskaidyta periodui Ilgalaikio materialiojo turto vertės ...	274.92			
	6	6306			Išskaidyta periodui Ilgalaikio materialiojo turto vertės ...		274.92		
	7								

Neišskaidytas nusidėvėjimas

Turto amortizacija bus išskaidyta į laikotarpius → Ne

Nustatymas reikalingas, jei ankstesni mėnesiai jau yra uždaryti, o nusidėvėjimas nebuvo paskaičiuotas – tada visas nusidėvėjimas turi atsispindėti atidarytame laikotarpyje.

- Jei nusidėvėjimas skaičiuojamas ilgesniam laikotarpiui vienu metu, finansinis įrašas daromas visam laikotarpiui su paskutinio mėnesio pabaigos data.
- Nusidėvėjimas Peln (nuostolio ataskaitoje) visas bus atvaizduojamas viename mėnesyje.
- Turto istorijos ataskaitoje tarpinių mėnesių nusidėvėjimo negalima lyginti su Balansu ir Peln (nuostolio) ataskaita. Balanse informacija bus teisinga tik paskutinio mėnesio pabaigai.

Finansai - korespondencijos INV: 220003

Išsaugota

Paskutinį kartą

Numeris

220003

Tipas

INV

Data

30.04.2022

Aprašymas

Inventari amort 01.02.2022:30.04.2022

Debetas

824.76

Kreditas

824.76

Skirtumas

0

Pasirinkta kopija

Ištrinti pasirinktus

Masinis įkėlimas

Įterpti receptą

Išskaidyti pagal išteklius

<input type="checkbox"/>	Nr	Sąskaita	Objektas	Projektas	Aprašymas	Debetas	Kreditas	PVM ta	Data	Pirkėjas
		> Paieška	> Paieška	> Paieška	> Paieška	> Paieška	> Paieška	> Paiešk	> Paieška	> Paieš
	1	6306			Ilgalaikio materialiojo turto vertės nusidėvėjimo sąnauda...	824.76				
	2	6306			Ilgalaikio materialiojo turto vertės nusidėvėjimo sąnauda...		824.76			
	3									
	4									


Nuorodos:

- [Turto klasės](#)
- [Mažavertis inventoriųs](#)

Turto istorija

Turto inventORIZACIJOS dokumento paskirtis - užfiksuoti turto būklę, pasirinktą dieną.














 Patvirtinus dokumentą, jo atidaryti negalima.

 Vienu metu negalima naudoti Turto kortelės dokumento ir Turto istorijos dokumento, kadangi tuomet duomenys sukeltų neteisingai.

- Turto būsenos fiksavimui yra sukuriamas Turto istorijos dokumentas;
- Į turto istorijos dokumentą yra surašomas turto sąrašas;
- Į turto istorijos dokumentą yra įrašomi faktiniai turto kiekiai;
- InventORIZACIJOS data fiksuojama prie ilgalaikio turto pokyčių;
- Iš patvirtino turto istorijos dokumento, galima kurti šiuos dokumentus: turto nurašymą, ilgalaikio turto keitimą, smulkaus turto keitimą, ilgalaikio turto perkainojimo dokumentą, patikslinti turto (atsakingo asmens, naudotojo) kiekius, likutinę vertę ar savybes.

1. Dokumentų mygtukai

1.1 Antraštės mygtukai

 Naujas  Išsaugoti  Patvirtinti  Kopijuoti  Atmesti  Naikinti  Prisegtukai  El. paštas  Spausdinti  Nurašyti  Keisti FA  Pakeisti LVA  Perskaičiuoti

- Naujas - atidaromas naujas dokumentas;
- Išsaugoti - dokumentas išsaugomas;
- Patvirtinti - dokumentas patvirtinamas;
- Kopijuoti - dokumentas nukopijuojamas;
- Atmesti - mygtukas yra aktyvus tik tuomet, kai dokumentas yra juodraščio būsenoje (t. y. kai dokumente atlikti pakeitimai ir jie dar yra neišsaugoti). Paspaudus šį mygtuką, atlikti pakeitimai yra neišsaugomi, o dokumentas grąžinamas į paskutinę dokumento versiją;
- Naikinti - dokumentas ištrinamas. Pirmiausia atsiranda pranešimas, kuris paklausia ar tikrai norime panaikinti dokumentą;
- Prisegtukai - leidžia prie dokumento prisegti prisegtukus;
- El. paštas - dokumentą leidžia siųsti el. paštu;
- Spausdinti - dokumentas atspausdinamas;
- Nurašyti - sukuriamas turto nurašymo dokumentas. Šis mygtukas atvykus tik patvirtintame dokumente;
- Keisti FA - sukuriamas dokumentas - turto keitimas - Ilgalaikis turtas;
- Pakeisti LVA - sukuriamas dokumentas - turto keitimas - mažvertis turtas;
- Perskaičiuoti - sukuriamas ilgalaikio turto perskaičiavimo dokumentas. Mygtukas aktyvus tik patvirtintame dokumente.

1.2 Eilučių mygtukai

From:

<https://wiki.directo.ee/> - **Directo Help**

Permanent link:

https://wiki.directo.ee/lt/yld_inventar?rev=1661156232

Last update: **2022/08/22 11:17**