

Table of Contents

Prekės 1

1. Prekės kortelės įvedimas 1

2. Prekės įvestų duomenų koregavimas 1

3. Prekės trynimas 2

4. Kodo keitimas 2

5. Tipo keitimas bei serijinio numerio apskaitos laukai 2

6. Prekės uždarymas 2

7. Pakeitimai 2

8. Susijusios prekės 3

9. Prekės paveiksliuko atvaizdavimas 4

10. Prekės buhalterinė informacija 6

11. Prekės pirkimo kainos nustatymas 7

12. Automatinis SN/Partijos priskyrimas 7

Prekès

Prekės kortelė - kortelė, kurioje yra informacija apie prekę arba paslaugą.

1. Prekės kotelės įvedimas

Norėdami įvesti naują prekę, eikite: BENDRAS → Dokumentai → Prekės ir spaudžiame F2-Naujas.

Būtina užpildyti laukus:

☐ Prekės kodas
 ☐ Kanoražbė
 ☐ Pakeltnas
 ☐ Pakeltnas
 ☐ Purchase items
 ☐ Sale items
 ☐ Min/Maks lygis
 ☐ Išleidų sąskaitos
 ☐ Serijinio prekės
 ☐ Packages
 ☐ Price

PAGRINDINĖ INFORMACIJA APIE PREKĘ

KODAS Klasė Tipas Serijinio pr. Auto SN

Brūkšninis kodas Sandėlis Objektas Serijos numeras De

Pavadinimas Projekto SN klasė

Įspėjimas SN norma

Aprašymas Vertikojas

☐ Nenaudoti masinioje gamyboje

URL Spausdinti atskaitose

PARDAVIMAI

- Kodas - nurodomas prekės kodas (negalima naudoti lietuviškų raidžių ir skiriamųjų ženklų, tik skaičiai arba angliškos abėcėlės raidės);
- Klasė - prekės klasė (pasirinkti iš sąrašo - spustelėkite pelytės kairiuoju klavišu 2 kartus, jei norimos klasės sąrašo nėra, sąrašas papildomas spaudžiant „**F2 - naujas**“ mygtuką);
- Tipas - reikia pasirinkti: **sandėlio prekė** arba **paslauga**;
- Serijos numeris - nurodoma ar bus prekė apskaitoma su serijiniais numeriais;
- Pavadinimas - įrašomas prekės pavadinimas (negalima naudoti dvigubų kabučių).

Galima ivesti informacija:

- Pardavimo kaina - įrašoma rekomenduojama pardavimo kaina;
- Minimumas - įrašoma, koks minimalus prekių kiekis turi būti laikomas sandėlyje;
- Pirkimo kaina - įrašoma sutarta prekės kaina su tiekėju;
- Tiekėjas – pasirenkamas tiekėjas, iš kurio prekę perkama (pasirinkti iš sąrašo spustelėkite pelytės kairiuoju klavišu 2 kartus);
- Tiekėjo kodas - įrašomas kodas, kuriuo prekę yra pažymėta tiekėjo sąskaitoje;
- Pirkimo valiuta - pasirenkama, kokia valiuta prekę perkama;
- PRIDĖTI LAUKAI - gali būti naudojami papildomai informacijai apie prekę.

2. Prekės įvestų duomenų koregavimas

Visus laukus, išskyrus kodą (bet su tam tikromis išlygomis), tipą ir serijinio numerio apskaitos laukus, galima koreguoti. Pagrindiniame meniu BENDRAS → Dokumentai → Prekės, įėjus į norimos koreguoti prekės kortelę, koreguojama įvesta informacija.

3. Prekės trynimas

Jei norite ištrinti prekę, įėjus į jos kortelę (BENDRAS → Dokumentai → Prekės) spaudžiamas mygtukas „**Naikinti**“. Sistema patikrins, ar tas prekės kodas buvo naudotas kokiuose nors dokumentuose (sąskaitose, užsakymuose t.t.), ir, jei jis nebuvo naudotas, ištrins tą prekės kodą. Sistema neduos ištrinti kodo, kuris buvo naudotas dokumentuose, ir prašys kuo nors jį pakeisti. Nurodžius kitą prekės kodą, trinamos prekės kodas visuose dokumentuose bus pakeistas į nurodytąjį, o jo kortelė išsitrins.

4. Kodo keitimas

Jei kodas buvo naudotas, tada trinant prekės kortelę sistema duos užklausa, kuo tą kodą pakeisti. Taigi, norint koreguoti/pakeisti prekės kodą, reikia sukurti naują prekės kortelę (kaip žiūrėti viršuje) ir tada trinant seną kodą, pakeisti jį nauju. Tokiu atveju visuose dokumentuose, kur buvo panaudotas senas kodas, jis bus pakeistas į naują pasirinktą.

5. Tipo keitimas bei serijinio numerio apskaitos laukai

Norint pakeisti prekės tipą iš sandėlio prekės į paslaugą bei ar prekę apskaitoma su serijiniu numeriu ar be jo, tos prekės sandėlio kiekis turi būti 0, t.y. jokiuose sandėliuose neturi būti tos prekės, tada sistema leis pakeisti prekės tipą arba serijinio numerio apskaitos laukelį.

6. Prekės uždarymas

Prekės kortelėje galima uždėti varnelę „**Uždaryta**“. Uždėjus varnelę ir išsaugojus - tokia prekės kortelė tampa neaktyvi, t.y. ji nebus rodoma jokiuose pasirinkimo sąrašuose. Visuose dokumentuose, kur reikia pasirinkti prekę, kai spustelėsite pelytės kairiuoju klavišu 2 kartus, kad gautumėte prekių sąrašą, „uždarytos“ prekės bus nerodomos.

 Prekės kortelėje „**Uždaryta**“ pasirinkimas bus tik tada, jei prekės nėra sandėlyje(iuose).

7. Pakeitimai

Prekės kortelėje galima nurodyti prekės duomenų pakeitimus. Pakeitimai gali būti kuriami tik ateities data.

- **Ką keisti** - pasirenkame kokį duomenį norime pakeisti;
- **Nauja vertė** - pasirenkame į kokią reikšmę pasirinktą duomenį norime pakeisti;
- **Naudojamas nuo - Naudojamas iki** - nurodome datas nuo kada iki kada nauja reikšmė bus aktyvi;

pagal pvz reiškia, kad prekės pavadinimas nuo rugsėjo 15 iki rugsėjo 20 bus laikinas pavadinimas.

☐ Prekės kodas
 ☐ Kainoraštis
 ☐ Pakeitimai
 ☒ Pakeitimai
 ☐ Prekių pirkimui
 ☐ Prekių pardavimui
 ☐ Min/Maks lygis
 ☐ Išlaidų sąskaitos
 ☐ Susijusios prekės
 ☐ Packages

Ką keisti?	Nauja vertė	El. Paštas	Naudojamas nuo	Naudojamas iki	Pakeitė	Pakeista
Pav.	laikinas pavadinimas		15.09.2020	20.09.2020	META	14.09.2020 11:09:56

Jei keičiasi pardavimo kaina nuo tam tikros dienos, tačiau nežinome iki kada galios nauja kaina - kaina nurodoma su pradžios data, nenurodant pabaigos datos.

Pvz., nuo 02.06.2022 prekės kaina yra 85 €, o nuo 04.07.2022 90 €

Kortelės duomenis galime suimportuoti taip:

☐ Prekės kodas
 ☐ Kainoraštis
 ☐ Pakeitimai
 ☒ Pakeitimai
 ☐ Prekių pirkimui
 ☐ Prekių pardavimui
 ☐ Min/Maks lygis
 ☐ Sąskaitos
 ☐ Susijusios prekės

Ką keisti?	Nauja vertė	El. Paštas	Naudojamas nuo	Naudojamas iki	Pakeitė	Pakeista
Kaina be PVM	85		02.06.2022			
Kaina be PVM	90		04.07.2022			

8. Susijusios prekės

Prekės kortelės burbuliuke **Susijusios prekės** galite parinkti prekes kurios yra šios prekės atitikmenys.

Uždaryti Naujas Kopijuoti Išsaugoti Sukurti prekę El. paštas Spausdinti LABELS << >> (pasirinkite veiksmą) Būklė: Rodyti

Įvykis

☐ Prekės kodas
 ☐ Kainoraštis
 ☐ Pakeitimai
 ☐ Pakeitimai
 ☐ Prekių pirkimui
 ☐ Prekių pardavimui
 ☐ Min/Maks lygis
 ☐ Išlaidų sąskaitos
 ☒ Susijusios prekės

Nr.	Kodas	Aprašymas
1	2032	Prekė 2032
2	PARTIJA4	PARTIJA4
3	PR00006	Prekė Nr. 6
4	PR00009	Prekė Nr. 9
5	PR00014	Prekė partijos nr.
6		
7		
8		
9		
10		
11		
12		
13		
14		
15		

Pardavimo dokumente, ties prekės kodu, spauskite klavišų kombinaciją **ALT+R**

Naujame lange matysite prekių sąrašą, kurios yra priskirtos prekės kortelės burbuliuke **Susijusios prekės**

Uždaryti Naujas Kopijuoti Atnaujinti Naikinti Išsaugoti El. paštas LIPDUKAI Spausdinti << >> Būklė:

Pinigų gavimas Pasiūlymas tiekėjui Pirkti NURAŠYMAS Sutartis Išlaidos Sąskaita Sukurti judėjimą Pridėti sandėlio kiekį Įvykis

Užsakymas 2000047

Pirkėjas

Sąsk. išrašoma

Užsakymo data 17.08.2020 15:15:50

Apmok. terminas

Pristat. data

Užsak.prist. data

Pastaba

Tipas

Sąskaitos: - Pristatymai: - Pin.gavimai: - Stock depre

Paskutinį kartą išsaugojo: META 17.08.2020 15:17:41

Valiuta EUR PVM

Kursas 1 Bazinis

ALT+R

Nr.	RR	Prekė	Variantas	Pakuotė
1		00002032		100
2				
3				
4				
5				
6				
7				
8				
9				
10				
11				

Įterpkite prekę

(pridėtas laukas)

(pridėtas laukas)

ATIDARYTI Kodas F2-Naujas Peržiūrėti

Kodas	Pavadinimas	Klasė	SANDĖLIO KIEKIS	KAINA
2032	Prekė 2032	PREKE	67.00	
PARTIJA4	PARTIJA4	PREKE	7.00	
PR00006	Prekė Nr. 6	PREKE	20.00	
PR00009	Prekė Nr. 9	PREKE	05.00	
PR00014	Prekė partijos	PREKE	26.00	

SĄSAJA VEIKSMAS Kodas Įterpti koda/numeri

☐ Sąrašas bus rodomas iš karto

9. Prekės paveiksluko atvaizdavimas

Prekės kortelės laukelyje URL nurodžius paveiksluko adresą:

Uždaryti Naujas Kopijuoti Išsaugoti Sukurti prekę El. paštas Spausdinti Etiketės << >> (pasirinkite veiksmą) Būklė: Pakeista

Įvykis

☒ Prekės kodas ☐ Kainoraštis ☐ Pakeitimai ☐ Pakeitimai ☐ Prekių pirkimui ☐ Prekių pardavimui ☐ Min/Maks lygis ☐ Išlaidų sąskaitos ☐ Susijusios prekės ☐ Packages ☐ Kainų grupės

PAGRINDINĖ INFORMACIJA APIE PREKĘ

KODAS 003

Klasė PREKES

Tipas Sandėlio prekė

Auto SN

Brūkšninis kodas

Sandėlis

Objektas

Serijos numeris Be

Pavadinimas Tušnikas

Projekto 1

SN klasė

SN norma

Aprašymas

Vartotojas

☐ Nenaudoti masinėje gamyboje

URL

Spalva ataskaitose

FFFFF

Ji galima atvaizduoti spausdinimo formose bei matyti ataskaitose (sandėlio kiekis, prekės statistika, rekomenduojami pirkimai, užsakymų sąrašas, pirkimo užsakymų sąrašas).

12873	Antrinis sandėlis						
Prekė	Pavadinimas	Sandėlis	Lentyna	Kiekis	Savikaina	Suma KAINA BE PVM	
003	Tušinukas	12873		109.0000	1	163	2
12873				109.0000		163	
PAG							
Prekė			Lentyna	Kiekis	Savikaina	Suma KAINA BE PVM	
003			IS	129.0000	4	478	2
PAG				129.0000		478	
Kiek				238.0000			
Ben				641			
Suga							

Norint, kad paveiksluką rodytų ataskaitose, reikia atlikti šiuos nustatymus. Einame: NUSTATYMAI → BENDRI NUSTATYMAI → BENDRA PAIEŠKA → F2-NAUJAS.

Reikia užpildyti šiuos laukelius:

- **Kodas** - įrašomas prekės modulio kodas **ARTIKKEL**;
- **Antraštė** - įrašomas prekės laukelio pavadinimas **URL**;
- **Informacijos atvaizdavimas** - pasirenkamas požymis TAIP. Tik tuomet rodys prekės paveiksluką.

Pagrindiniai nustatymai >
Bendri nustatymai >
Bendra paieška >
ARTIKKEL

Grįžti
Naujas
Kopijuoti
Naikinti
Išsaugoti
Būklė: Pakeista
Peržiūrėti pakeitimų žurnalą

ARTIKKEL

KODAS

ARTIKKEL >>

ANTRAŠTĖ

URL

EILUTĖS

DUOMENŲ LAUKAS

▼

PRIDĖTI LAUKAI

INFORMACIJOS ATVAIZDAVIMAS

Taip ▼

Atstatyti numatytą

Jeigu paveiksluko adresas nėra nurodomos prekės kortelės laukelyje URL, šią informaciją galite įrašyti prekės duomenų laukelyje. Taip pat, kad ši informacija būtų imama iš prekės kortelės konkretaus duomenų laukelio, reikia nustatyme pasirinkti duomenų lauką.

EINAME: NUSATYMAI → PAGRINDINIAI NUSTATYMAI → PARDAVIMŲ NUSTATYMAI → Nustatymas:

PARDAVIMŲ NUSTATYMAI

Prekės kortelės laukas, kuriame nurodomas URL adresas

EveryPay LinkPay URL

https://igw-demo.every-pay.com

i Paveiksluko rodyką gali išjungti kiekvienas vartotojas. EINAME: NUSTATYMAI → ASMENINIAI NUSTATYMAI → VARTOTOJAS → Laukeliai kuriuose nerodoma išplėstinė info. Pažymime varnelę **PREKĖ**.

Laukeliai kuriuose nerodoma išplėstinė info

☐ Objektas
 ☐ Vartotojas
 ☐ Sąskaita
 ☐ Sandėlis
 ☐ Pirkėjas
 ☐ Projektas
 ☐ PVM tarifas
 ☐ Įkelti
☐ Apmokėjimo terminas
 ☐ Turtas
 ☒ Prekė

10. Prekės buhalterinė informacija

Prekės kortelės skiltyje **Sąskaitos** galima nurodyti prekei taikomą PVM kodą bei buhalterinę sąskaitą.

PVM ir buhalterinę sąskaitą galima pasirinkti kiekvienai PVM zonai. Pasirenkame reikiamą laukelį, ant jo kairiuoju pelės klavišu paspaudžiame du kartus ir iš atsidariusio sąrašo išsirenkame reikiamą PVM kodą. Atliekant tokius pat veiksmus galime įsivesti ir buhalterinę sąskaitą.

Uždaryti Naujas Kopijuoti Išsaugoti Sukurti prekę El. paštas Spausdinti Etikėtės F << >> (pasirinkite veiksmą) Būklė: Pakeista

Įvykis

☐ Prekės kodas
 ☐ Kainoraštis
 ☐ Pakeitimai
 ☐ Pakeitimai
 ☐ Prekių pirkimui
 ☐ Prekių pardavimui
 ☐ Min/Maks lygis
 ☒ **Sąskaitos**
☐ Susijusios prekės
 ☐ Pakuotės
 ☐ Kainų grupės

Išlaidų sąskaitos		Aprašymas	Proporcija
Nr.	Išlaidų sąskaita		
1			
2			
3			
4			
5			
6			
7			
8			
9			
10			

Pardavimų sąskaitos

VIET. PARDAVIMAI 50

PVM KODAS 9

PARD. ES 5401

ES PVM 4

PARD. ES 2

ES PVM 2 6

PARD. ES 3

ES PVM 3 5

EKSPORTAS

EKSP. PVM

PARDAVIMAI

KONCERNO PVM

Kitos sąskaitos

Nuolaidos buh sąskaita

Pirkimo buh. sąskaita

Vidinio pirkimo sąsk.


11. Prekės pirkimo kainos nustatymas

Prekės kortelėje galima nustatyti kokią prekės savikainą sistema naudotų.

PIRKIMAS

Pirkimo kaina	1.5372	Vid. kaina	1.5376	Paskutinis	1.5217	Pridėta savikaina	0	Intrastat kaina	
Bauda	0	BP %		BP %					
Tiekėjas	1004	Tiek. prekės kodas	DV01	Pirkimo valiuta		Iš priėmimo dok.	Vidutinis	Pirkimo grupė	
CN Kiekis		CN8 Kodas				Kilmės šalis		Gamintojas	
Muitinės kodas		Stand. prist. term.		Grąž. laikas		Nuostolio prekė			


- Pirkimo kaina - nurodoma fiksuota pirkimo kaina.
- Vid. kaina - Directo apskaičiuoja sandėlyje esančių prekių vidutinę kainą.
- Paskutinis - Directo naudoja paskutinę prekės pirkimo kainą.

 Jei norite, kad Directo prekės vidutinę kainą ar paskutinę pirkimo kainą nustatytų kaip prekės savikainą, turite pasirinkti atitinkamą nustatymą:

PIRKIMAS

Pirkimo kaina	1.5372	Vid. kaina	1.5376	Paskutinis	1.5217	Pridėta savikaina	0	Intrastat kaina	
Bauda	0	BP %		BP %					
Tiekėjas	1004	Tiek. prekės kodas	DV01	Pirkimo valiuta		Iš priėmimo dok.	Vidutinis	Pirkimo grupė	
CN Kiekis		CN8 Kodas				Kilmės šalis			
Muitinės kodas		Stand. prist. term.		Grąž. laikas		Nuostolio prekė			
Variantas	Laisvas								


NE
Paskutinis pirkimas
Vidutinis
Paskutinė pirkimo kaina su išlaidomis

 Directo vidutinę prekės kainą skaičiuoja pagal sandėlyje esančias prekes ir perskaičiuoja gavus naują prekių pristatymą. Jei sandėlyje prekių nelieta, Directo naudoja paskutinę apskaičiuotą vidutinę kainą. Lentelėje pateiktas vidutinės kainos skaičiavimo pavyzdys.

Gautų prekių sk.	Parduotų prekių sk.	Prekių pirkimo kaina	Sandėlio kiekis	Vidutinė prekės kaina
10		1.00 EUR	10	1.00 EUR
5		2.00 EUR	15	$(10 \cdot 1 + 5 \cdot 2) / 15 = 1.33$ EUR
	3		12	1.33 EUR
10		2.00 EUR	22	$12 \cdot 1,33 + 10 \cdot 2 / 22 = 1.63$ EUR
22		0	1.63 EUR	

12. Automatinis SN/Partijos priskyrimas

Prekės kortelėje, laukelyje **Auto SN** galima nustatyti automatinį serijos/partijos numerio generavimą dokumentuose.

 **SVARBU** - automatinis serijos/partijos numeris susigeneruoja tik dokumentuose **Prekių priėmimas** ir **Gamybos lentelė**, dokumento tvirtinimo metu.

Galimos koduotės

1. {dd}{mm}{yy}{hh}{mi}{ss}XX{autoid}

Reikšmės:

- dd – diena (informacija iš laukelio **Data** esančios reikšmės)
- mm – mėnuo (informacija iš laukelio **Data** esančios reikšmės)
- yy – metai (informacija iš laukelio **Data** esančios reikšmės)
- hh – valanda (informacija iš laukelio **Data** esančios reikšmės)
- mi – minutės (informacija iš laukelio **Data** esančios reikšmės)
- ss – sekundės (informacija iš laukelio **Data** esančios reikšmės)
- XX- vietoje XX galite nurodyti Jūsų sugalvotą koduotę
- {autoid} – būtinas. Pagal tai priskiriamas SN eilės numeris (pvz.: XX1; XX2; XX3 ir t.t.)

 Tarp skliaustų galite naudoti brūkšnelius.

PVZ.:

- Prekės kortelėje, laukelyje **Auto SN** reikšmė XX{autoid} - rezultatas dokumentuose **XX1**
- Prekės kortelėje, laukelyje **Auto SN** reikšmė {dd}-{mm}-{yy}-{hh}-{mi}-{ss}XX-{autoid} - rezultatas dokumentuose **20-2-2023-15-20-15XX-1**

Pavyzdys Nr. 1 - Prekių priėmimo dokumente

- prekės kortelėje, laukelyje **Auto SN** reikšmė {dd}-{mm}-{yy}-{hh}-{mi}-{ss}VIA-{autoid}:



- rezultatas - patvirtinus prekių priėmimo dokumentą - susigeneruoja SN numeris - **21-02-2023-13-09-05VIA-1:**

Uždaryti

Naujas

Kopijuoti

Išsaugoti

Ei paštas

Spausdinti

LIPDUKAI

F

ATIDARYTI

<<

>>

Būklė: Patvirtintas

Ivykis

Pirkimas

JUDĖJIMAS

NURAŠYMAS

Sąskaita

Kreditas

Tvirtinti kainų keitimą

UŽSAKYTA

Korespondencija

Numeris 230001

Pavadinimas test

Tiekėjas 999990999

Tiekėjo s-f nr.

Pirkimo sąskaitos data

Šaltinio numeris

Data 21.02.2023 13:09:05

Mok. terminas

Prist. sąlygos

Prist. būdas

☐ ID išskaidymas

Aprašymas

Vidinė pastaba

Darbo vieta ASPA

Objektas

Sandėlis PAGRINDINIS

Sąskaita 4413

Projektas

Šalis siuntėja

Sutarties tipas

Darbuotojas META

Kainoraštis TEST1

Būklė

Tipas

Kred. prekių priėm.

Užsakymas

Nurašymas

Turtas

Kilmės šalis

Pirkimo sąskaitos: -

Surūšiauta pagal Nr.

Paskutinį kartą išsaugojo: META 21.02.2023 13:26:51

Masinis įkėlimas...

Įterpti receptą

Perskaičiuoti kainas

Valiuta EUR

Kiekis 10

Trans. valiuta EUR

Išlaidų valiuta EUR

Naujos tr. išlaidos 0

Skaidyti

Tr. tiekėjas

Kursas 1

Numatytasis kiekis

Transp. valiutos kursas 1

Papildomų išlaidų valiutos kursas 1

Naujos pap. išlaidos 0

Skaidyti

Papil. išlaidų tiekėjas

Iš tiekėjo 100.00

I sandėlyje 100.00

Transporto išlaidos 0

Papild. išlaidos 0

Pakeisti aprašymą

Pap. išlaidų buhal. sąskaita

Nr. Prekė	Kiekis	Vienetas	Aprašymas	SN	Kaina	Nauja kaina	Sena kaina	Nauja suma	%	Tr. išlaid	Naujos tr. išlaidos
1 TEST_AUTO_SN	10		TEST_AUTO_SN	21-02-2023-13-09-05	10						
2											

Pavyzdys Nr. 2 - Gamybos lentelės dokumente

- prekės kortelėje, laukelyje **Auto SN** reikšmė GAM-{autoid}:

Prekės kodas

Kainoraštis

Pakeitimai

Pakeitimai

Prekių pirkimui

Prekių pardavimui

Min/Maks lygis

Sąskaitos

Susijusios prekės

Pakuotės

Kainų grupės

Žinutės (0)

PAGRINDINĖ INFORMACIJA APIE PREKĘ

KODAS TEST_AUTO_SN_IS_GAM

Klasė ZALIAVOS

Tipas Sandėlio prekė

Auto SN GAM-{autoid}

Brūkšninis kodas

Sandėlis

Objektas

Serijos numeris

Pavadinimas TEST_AUTO_SN is gamybos

Projektas

SN klasė

SN norma

Įspėjimas

Vartotojas

☐ Nenaudoti masinėje gamyboje

Aprašymas

☐ Geriausias iki privalomo

URL

Spalva ataskaitose FFFFFF

PARDAVIMAI

Kaina be PVM 0

Dovanų čekis Ne

☐ Nulis

- rezultatas - patvirtinus gamybos lentelės dokumentą- susigeneruoja SN numeris - **GAM-1**:

Uždaryti

Naujas

Kopijuoti

Išsaugoti

Korespondencija

Spausdinti

Ei paštas

Etiketės

Sandėlio rezervas

F

ATIDARYTI

<<

>>

Būklė: Patvirtintas

Kurti judėjimą - Galutinis produktas

Gaminiai

Ivykis

Data

Gamyba

Pridėti laukai

Numeris 230000

Data 21.02.2023 13:37:18

Aprašymas TEST GAMYBA AUTO SN

Prieš

Vartotojas META

Gam. data 21.02.2023 13:37:18

Leist. nuokr. 0

Sand. PAGRINDINIS

Objektas VIENAS

Pradinė gamyba: 230000

Vartotojas

Gaminio receptas

Įterpti

☐ Pridėti

Kiekis 1

Sand kiek. 1

Sąskaita 6103

Reikalingas pristatymo laikas 21.02.2023 13:37:18

Pasiūlymo Nr. 0

Pirkėjas

Pirk. pav.

Past.

Pirmenybė

Projektas

Būklė

Paskutinį kartą išsaugojo: META 21.02.2023 13:39:32

Skaič. pr. laik.

Sand. lang.

Masinis įkėlimas...

Persk. kainas

Kiekis 3.00

Viso 30.00

Nr.	PNO	Prekė	Apraš.	S/N	I	IŠ	Pusiau kiekis	Matas	Viso	Atliekos	Sand.	Savikaina	Darbo sąn.	Sand. ID	FIFO	sandėlyje	Gamyba
1	1	TEST_AUTO_SN	TEST_AUTO_SN	21-02-2023-13-09-05		3			3			10.0000	0.0000		7		S
2	2	TEST_AUTO_SN_IS_GAM	TEST_AUTO_SN is gamybos	GAM-1		2			2			15.0000	0.0000		2		S
3																	S

Nuorodos:

- [Variantai](#)

From:

<https://wiki.directo.ee/> - **Directo Help**

Permanent link:

https://wiki.directo.ee/lt/yld_artikkel?rev=1676989560

Last update: **2023/02/21 16:26**