

Table of Contents

Cargoson integracija 1

1. Pagrindinė informacija 1

2. Nustatymai 1

2.1. Sistemos nustatymai 1

2.2. Duomenų lauko tipų nustatymai 1

2.3. Pristatymo nustatymai 2

2.4. Pristatymo būdo nustatymai 2

3. Transporto užsakymo siuntimas 3

3.1. Transporto užsakymo siuntimas iš pardavimo užsakymo 3

3.2. Transporto užsakymo siuntimas iš pirkimo užsakymo 5

3.3. Transporto užsakymo siuntimas iš Pristatymai iš sandėlio 8

3.4. Transporto užsakymo siuntimas iš Pardavimo sąskaitos 10

3.5. Transporto užsakymo siuntimas iš Pardavimo pasiūlymo 12

Cargoson integracija

1. Pagrindinė informacija

Cargoson yra transporto valdymo programinė įranga, leidžianti sujungti visas transporto užklausas į vieną langą ir siūlo patogų būdą pateikti užsakymus įvairiems transporto partneriams. Directo-Cargoson sąsaja leidžia tiesiogiai pateikti transporto užsakymus iš Directo, atsispausdinti transporto siuntinių korteles ir sekti siuntos judėjimą.


Šiame vadove aprašoma „Cargoson“ sąsajos konfigūracija ir paslaugų diegimo veiksmai.

2. Nustatymai

2.1. Sistemos nustatymai

NUSTATYMAI → PAGRINDINIAI NUSTATYMAI → TRANSPORTAS.

Nustatymai	Galimi pasirinkimai	Aprašymas
Cargoson API pagrindinis URL	-	Cargoson bazės vieta internetiniame puslapyje: Testavimo aplinka: https://cargoson-staging.herokuapp.com/api Reali aplinka: https://www.cargoson.com/api
Cargoson API raktas	-	Čia pridėkite Cargoson API raktą
Cargoson šaltinio dokumentas	tellimus - pardavimo užsakymas lāhetus - pristatymai iš sandėlio arve - pardavimo sąskaita pakkumine - pirkimo pasiūlymas	Kurio dokumentos informacija bus siunčiama į Directo
Cargoson pardavimo užsakymo įkėlimo laiko laukas	Pageidaujamas siuntimo laikas; Paskelbimo laikas; Terminas; Momentas	Nurodo lauką, iš kurio siunčiama „Cargoson“ sistemos įkėlimo data. Jei pasirinkta <i>Hetkeaeg</i> , bus išsiųsta siuntimo data

 Jei data yra praeityje, sistema visada siunčia esamą laiką!

2.2. Duomenų lauko tipų nustatymai

NUSTATYMAI → BENDRI NUSTATYMAI → DUOMENŲ LAUKO TIPAI → Spaudžiate F2-naujas.

Kodas	Klasė	Pavadinimas	Tipas	Reikšmės	Unikalus
TEMP_MIN	Pristatymo būdai	Minimali temperatūra	-	-	Pranešimas
TEMP_MAX	Pristatymo būdai	Maksimali temperatūra	-	-	Pranešimas
TEMP_SENSITIVE	Pristatymo būdai	Jautrus temperatūrai	4	TAIP	Pranešimas
CARGOSON_API_KEY	Pristatymo būdai	Cargoson API parametras	-	-	Pranešimas
DELIVERY_WITH_TAILLIFT	Pristatymo būdai	Pristatymo reikalavimai	4	TAIP	Pranešimas
DELIVERY_PRENOTIFICATION	Pristatymo būdai	Išankstinis pranešimas apie atvykimą	4	TAIP	Pranešimas
DELIVERY_RETURN_DOCUMENT	Pristatymo būdai	Siuntos grąžinimo dokumentas	4	TAIP	Pranešimas
COLLECTION_WITH_TAILLIFT	Pristatymo būdai	Keltuvo pasirinkimas	4	TAIP	Pranešimas
COLLECTION_PRENOTIFICATION	Pristatymo būdai	Išankstinis pranešimas	4	TAIP	Pranešimas

2.3. Pristatymo nustatymai


Privalomi laukeliai

Nustatymai	Aprašymas
Pavadinimas	-
Adresas	Gatvė, namas...
Adresas 2	Pašto kodas
Adresas 3	Tarptautinis 2 skaitmenų šalies kodas
Kontaktai	-
Telefonas	-
U.S	-

2.4. Pristatymo būdo nustatymai

Privalomi laukeliai

Nustatymai	Aprašymas
Kodas	-
Pavadinimas	-
Paslaugos kodas	⚠ Privaloma, jei siunta yra su konkrečiu vežėju! Rezervuojant palikite tuščią!
Kurjeris	Pasirinkti Krovinio užsakymas
Paslaugos kodas	-

 Jei norite, kad iš Directo sistemos automataiškai būtų išsiustas su parinktu kurjeju, pvz. DPD, pristatymo būdo laukelyje **PASLAUGŲ KODAS** reikia nurodyti vežėjui Cargoson priskirtą unikalų kodą. Dėl šio kodo - būrina kreiptis į Cargoson.

3. Transporto užsakymo siuntimas

⚠️ VIENĄ UŽSAKYMĄ GALIMA IŠSIŪSTI Į CARGOSON KELIS KARTUS, TAČIAU CARGOSON SISTEMOJE KIEKVIENO SIUNTIMO ATVEJU KURSIS NAUJAS SIUNTOS UŽSAKYMAS, T. Y. INFORMACIJA NEATNAUJINAMA.

išsiuntus kelis kartus tą patį užskaymą, būtina prisijungus prie Cargoson sistemos atšaukti nereikalingus siuntos užsakymus

3.1. Transporto užsakymo siuntimas iš pardavimo užsakymo

Privalomi dokumento antraštės laukai

Nustatymai	Aprašymas
Sandėlis	Iš sandėlio, kuriame vyksta pakrovimas
Pristatymo būdas	parenkamas pristatymo būdas su Kurjeris reikšme užpildyta Krovinio užsakymas
Paskirties šalis	parenkama šalis
Pristatymo pavadinimas	-
Pristatymo gatvė	-
Pristatymo indekso miestas	-
Jų atstovas	-
U.S	-
Telefonas	-

Norėdami atlikti Cargoson siuntą, pasirinkite paskutinį skirtuką (1.), užpildykite reikiamus laukus ir paspauskite mygtuką **SAADETISED**:

UždarytiNaujasKopijuotiAtnaujintiNaikintiIšsaugotiF<<>>Būklė: Pakeista

Pinigų gavimasPristatymasPasiūlymas tiekėjuiPirktiNURAŠYMASSutartisIšlaidosGrąžintiSąskaitaSandėlio užsakymasTiesioginė sąskaitaPridėti sandėlio kiekįIvykis

Užsakymas 2100033

Pirkėjas1020UAB PVZTelefonasBiudžetasKreditavimas: Blogas (128 dienos)

Sąsk. išrašoma1050UAB UmuTurtasApmok. data

Min. temperatūra

Max. temperatūra

Jautrus temperatūrai

Keltuvas (pristatymas)

Keltuvas (pasirinkimas)

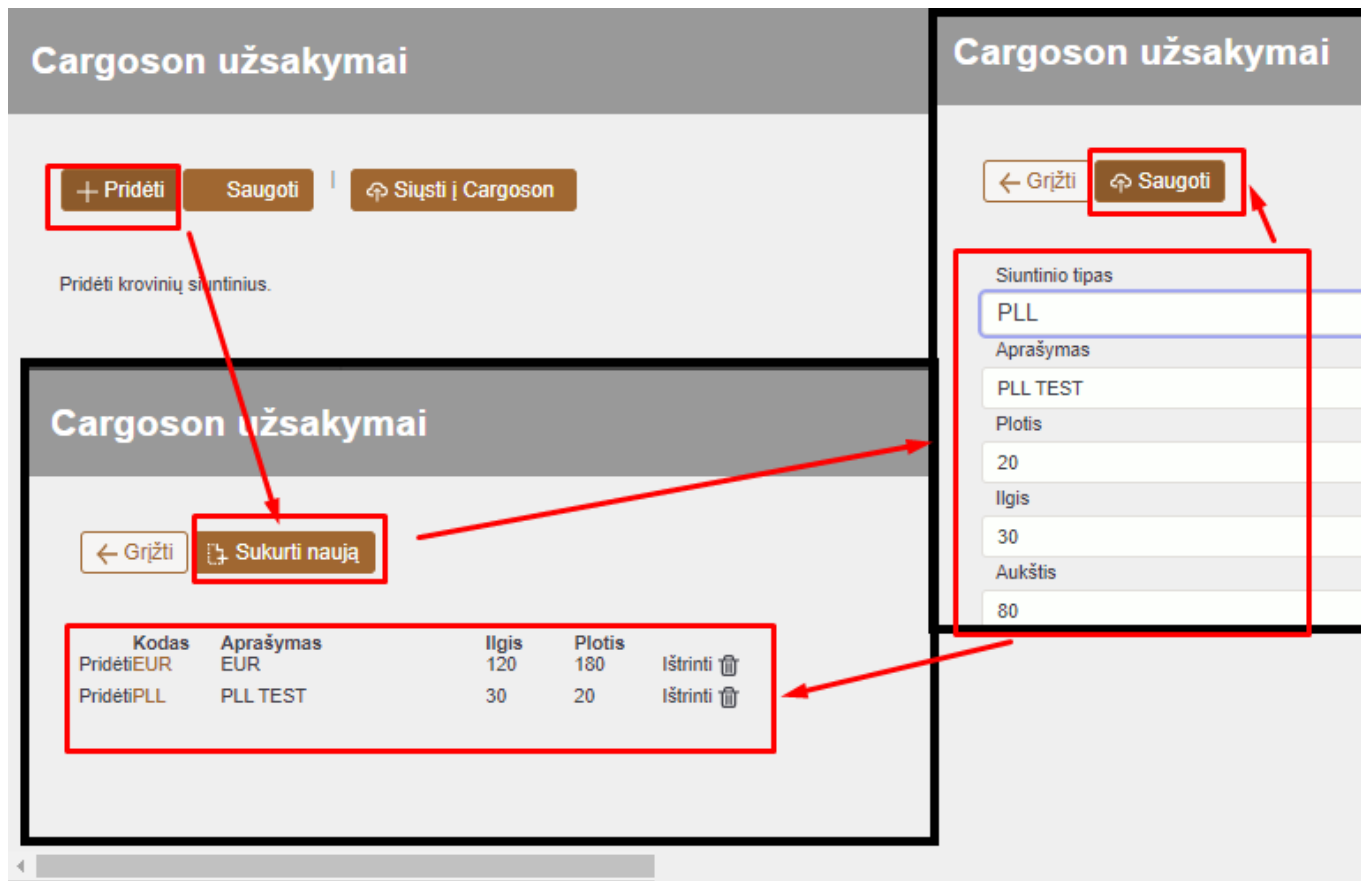
Saadetised

⚠️ Papildomas burbuliukas atsiras jei bus teisingai atlikti nustatymai ir užsakymo dokumente parinktas teisingas pristatymo būdas.

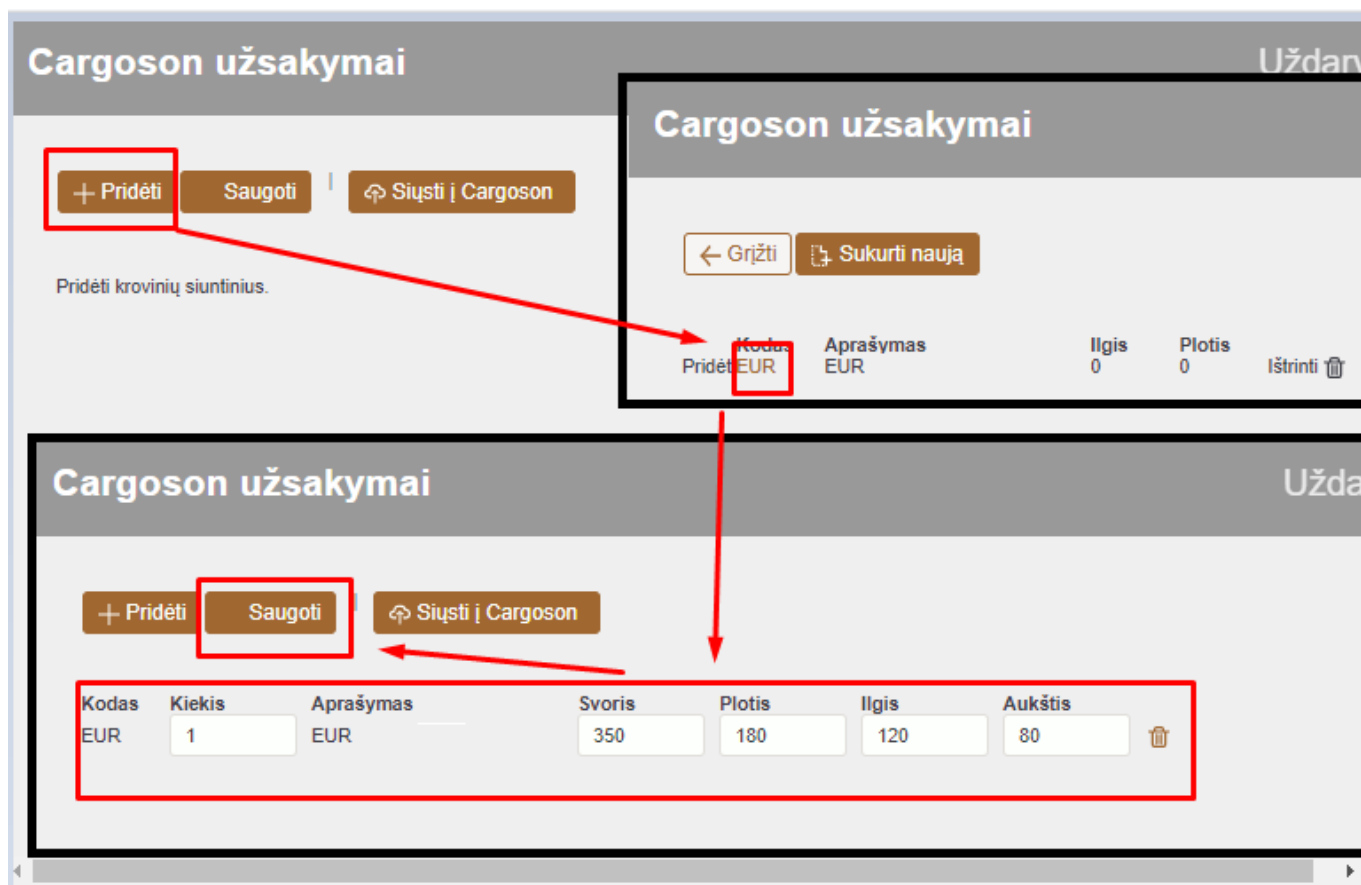
SAADETISED veiksmai:

Sukurkite siuntos tipus (jei jie jau sukurti - pasirinkite reikiamą siuntos tipą)

- Norint sukurti naują tipą spauskite **Pridėti → Sukurti naują** ir užpildykite reikiamą informaciją.



- Norint pasirinkti sukurtą spauskite **Pridėti** ir atsidariusiame sąraše ant norimos siuntos tipo kodo ir užpildykite neužpildytus parametrus;
- Norint išsiųsti Cargoson užsakymą - spauskite **Siusti į Cargoson**.



⚠ Kiekvieną kartą supildžius siuntos tipo reikšmes ir kiekius spauskite **Saugoti**

ℹ Vieną Cargoson užsakymą gali sudaryti keli skirtingi siuntos tipai

Directo užsakymo dokumente:

- Galėsite atsispausdinti siuntos etiketę kai tokia bus paruošta Cargoson sistemoje;
- Ties Sekimas - galėsite sekti siuntą, kai siunta bus užsakyta Cargoson sistemoje;
- Cargoson ID - pagal šį numerį galėsite surasti Directo užsakymą Cargoson sistemoje.

Cargoson sistemoje galėsite:

- Matyti iš Directo išsiųstą informaciją;
- Šalia Cargoson numerio matysite Directo užsakymo dokumento numerį;
- Redaguoti cargoson užsakymą;
- Priskirti vežėją ar išsiųsti jam užklausa.

The screenshot displays the Cargoson system interface. On the left, a form for creating a shipment is visible. It includes fields for 'Užsakymas' (Order) with ID 2100039, 'Paketas' (Package) with ID 1001, and 'Cargoson ID' 9296. Below these, there are sections for 'Collection' and 'Delivery' details. The 'Collection' section shows 'Pagrindinis sandėlis' (Main warehouse) and 'Sandėlio adr.' (Warehouse address). The 'Delivery' section shows 'Pirkėjas Nr. 1 prist. pav.' (Buyer No. 1 delivery address). A table at the bottom lists 'Pakuotės' (Packages) with columns for 'Nr.', 'RR Probi', 'Variantas', 'Spalva', 'dydis', 'Pakuotės Pakuotės Iš viso', 'Vnt.', 'Aprašymas', and 'Vnt. kaina'.

3.2. Transporto užsakymo siuntimas iš pirkimo užsakymo

Reikia pasirinkti iš kurio laukelio, bus parenkamas surinkimo laikas. Einate: NUSTATYMAI → PAGRINDINIAI NUSTATYMAI → TRANSPORTAS:

TRANSPORTAS

Cargoson pardavimo užsakymų surinkimo
datos dokumento laukas

Soovitud lähetusaeg ▾

Cargoson pirkimo užsakymų surinkimo
datos dokumento laukas

Lisaväli 1 ▾

Cargoson API pagrindinis URL

https://www.cargoson.com/api ?

Cargoson API raktas

?

Cargoson komentaro laukelis

Ei kasuta ▾

Išsaugoti

Privalomi laukai:

Nustatymai	Aprašymas
Tiekėjas	Tiekėjo pavadinimas
Adresas	Adresas, iš kurio vyksta pakrovimas
Siunčianti šalis	-
Pakrovimo laikas	Paimama informacija iš nustatymo: Cargoson pirkimo užsakymų surinkimo datos dokumento laukas
Sandėlis	Kur vyksta iškrovimas
Sandėlio adresas	Įrašomas adresas
U.S	-
Telefonas	-

Norėdami atlikti Cargoson siuntą, pasirinkite paskutinį skirtuką (1.), užpildykite reikiamus laukus ir paspauskite mygtuką **SAADETISED**:

Uždaryti

Naujas

Kopijuoti

Atnaujinti

Išsaugoti

El. paštas

LIPDUKAI

Spausdinti

Naikinti

F

<<

>>

Būklė: Pakeista

Įvykis

Prekių priėmimas

Pirkimas

Užsakymas

Apmokėjimas

Pirkimo užsak. 2200004

Tiekėjas 21117

Tiekėjo s-f nr.

Pavadinimas UAB TEST

Tiekėjo atstovas

Pirkimo sąskaitos data

☐ Uždarytas

Banko sąskaita

Nuoroda

Min. temperatūra

Max. temperatūra

Jautrus temperatūrai ☐

Keltuvas (pristatymas) ☐

Keltuvas (pasirinkimas) ☐

Saadetised

☐ ☐ ☐ ☐ Vizavimas ☒

Išank. apmokėjimas: -Prekių priėmimas į sandėlį: - Pirkimo sąskaitos: - Pirkimų užsakymai: - Užsakymai: -

Paskutinį kartą išsaugojo: META 22.03.2022 9:31:16

Įkelti receptą

Masinis įkėlimas

Perskaičiuoti kainas

https://wiki.directo.ee/

Printed on 2024/06/03 01:17

⚠ Papildomas burbuliukas atsiras jei bus teisingai atlikti nustatymai ir pirkimo užsakymo dokumente parinktas teisingas pristatymo būdas

SAADETISED veiksmai:

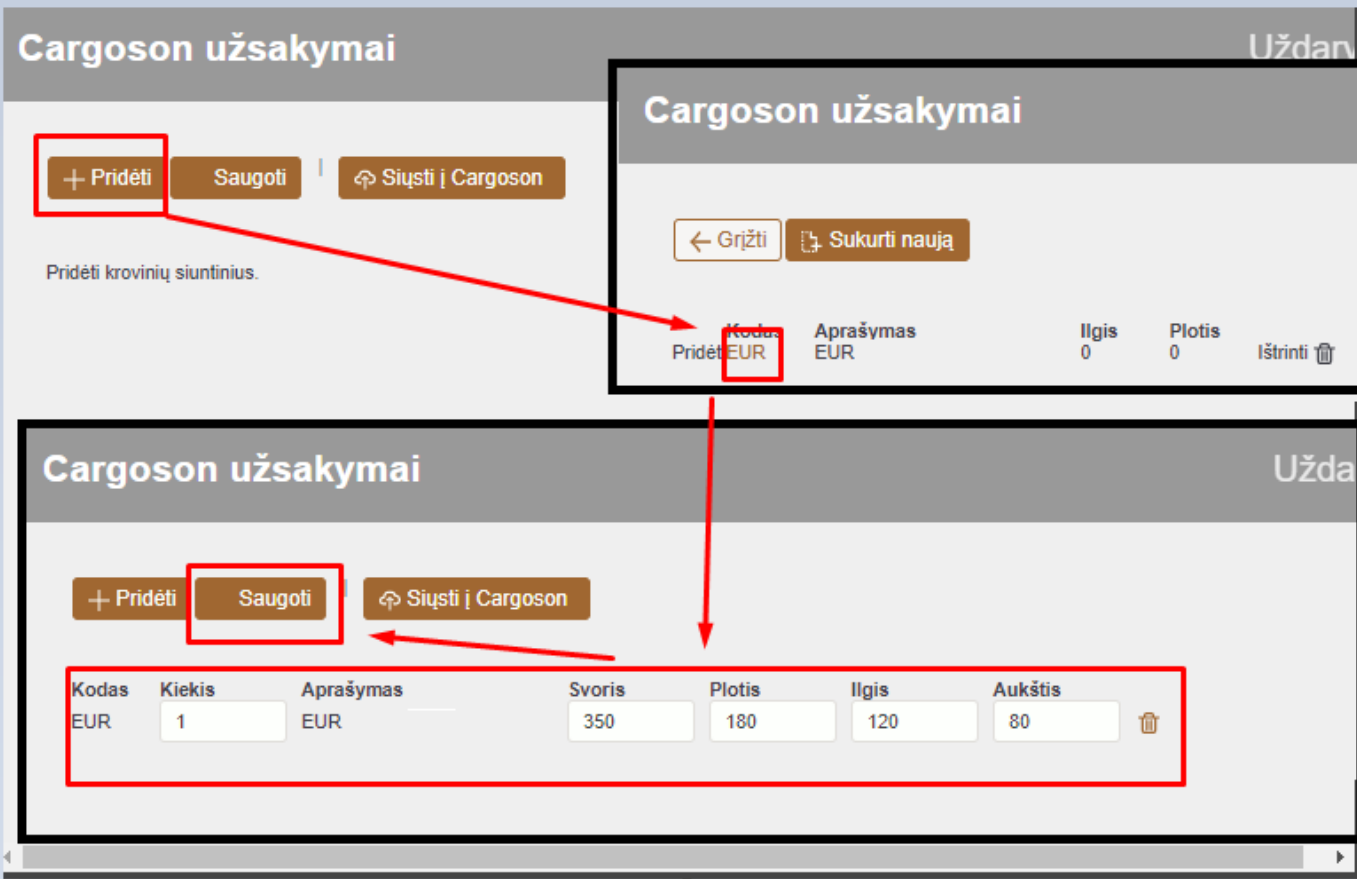
Sukurkite siuntos tipus (jei jie jau sukurti - pasirinkite reikiamą siuntos tipą)

- Norint sukurti naują tipą spauskite **Pridėti** → **Sukurti naują** ir užpildykite reikiamą informaciją

The screenshot displays the 'Cargoson užsakymai' interface. At the top, there are buttons for '+ Pridėti', 'Saugoti', and 'Siųsti į Cargoson'. Below these, a section titled 'Cargoson užsakymai' contains a '← Grįžti' button and a 'Sukurti naują' button. A table lists existing shipment types with columns for 'Kodas', 'Aprašymas', 'Ilgis', 'Plotis', and an 'Ištrinti' icon. A red box highlights the 'Sukurti naują' button and the table. Another red box highlights the 'Saugoti' button. A third red box highlights the form fields for 'Siuntinio tipas', 'Aprašymas', 'Plotis', 'Ilgis', and 'Aukštis'.

Kodas	Aprašymas	Ilgis	Plotis	Ištrinti
PridėtiEUR	EUR	120	180	Ištrinti
PridėtiPLL	PLL TEST	30	20	Ištrinti

- Norint pasirinkti sukurtą spauskite **Pridėti** ir atsidariusiame sąraše ant norimos siuntos tipo kodo ir užpildykite neužpildytus parametrus;
- Norint išsiųsti Cargoson užsakymą - spauskite **Siųsti į Cargoson**



⚠️ Jei dar kartą paspausite **Siųsti į Cargoson**, bus sukurta nauja Cargoson siunta, bet liks senoji!!!

3.3. Transporto užsakymo siuntimas iš Pristatymai iš sandėlio

Privalomi dokumento antraštės laukai:

Nustatymai	Aprašymas
Sandėlis	Iš sandėlio, kuriame vyksta pakrovimas
Pristatymo būdas	parenkamas pristatymo būdas su Kurjeris reikšme užpildyta Krovinio užsakymas
Paskirties šalis	parenkama šalis
Pristatymo pavadinimas	-
Pristatymo gatvė	-
Pristatymo indekso miestas	-
Jų atstovas	-
U.S	-
Telefonas	-

Norėdami atlikti Cargoson siuntą, pasirinkite paskutinį skirtuką (1.), užpildykite reikiamus laukus ir paspauskite mygtuką **SAADETISED**:

Uždaryti Alnaujinti Naikinti Patvirtinti Išsaugoti El. paštas KORTELEŠ Spausdinti F << >> Būklė: Rodyti

Ivykis

Pristatymo nr. 2100019 Užsakymas 2100032 Pirkėjo užsakymas

Min. temperatūra
Max. temperatūra
Jautrus temperatūrai ☐
Keltuvas (pristatymas) ☐
Keltuvas (pasirinkimas) ☐

Saadetised

Paskutinį kartą išsaugojo: META 23.01.2023 14:42:45 Masinis įkėlimas...

⚠ Papildomas burbuliukas atsiras jei bus teisingai atlikti nustatymai ir pirkimo užsakymo dokumente parinktas teisingas pristatymo būdas

SAADETISED veiksmas:

Sukurkite siuntos tipus (jei jie jau sukurti - pasirinkite reikiamą siuntos tipą)

- Norint sukurti naują tipą spauskite **Pridėti** → **Sukurti naują** ir užpildykite reikiamą informaciją

Cargoson užsakymai

+ Pridėti Saugoti Siųsti į Cargoson

Pridėti krovinų siuntinius.

Cargoson užsakymai

← Grįžti Sukurti naują

Kodas	Aprašymas	Ilgis	Plotis	
PridėtiEUR	EUR	120	180	Ištrinti
PridėtiPLL	PLL TEST	30	20	Ištrinti

Cargoson užsakymai

← Grįžti Saugoti

Siuntinio tipas

PLL

Aprašymas

PLL TEST

Plotis

20

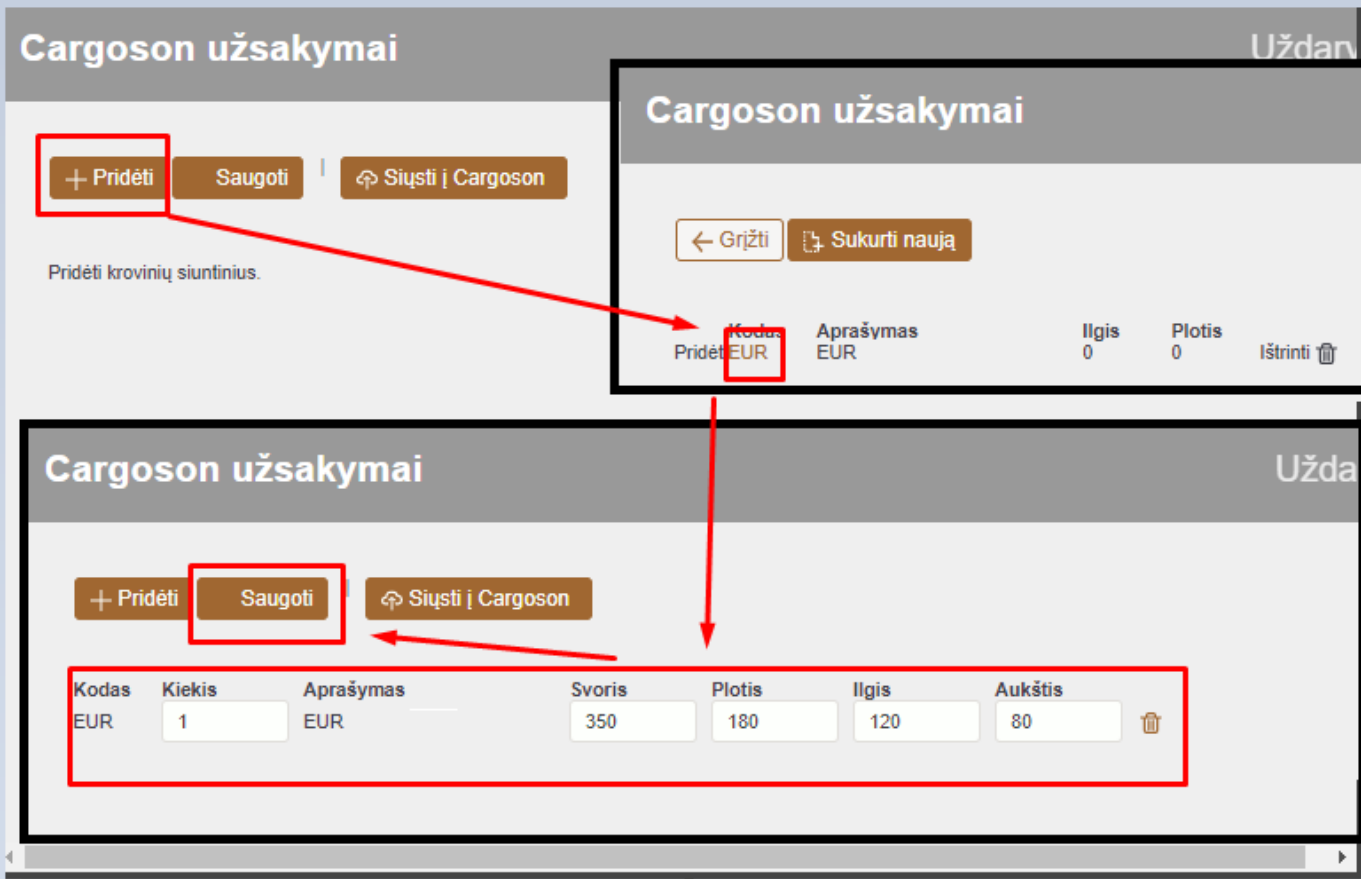
Ilgis

30

Aukštis

80

- Norint pasirinkti sukurtą spauskite **Pridėti** ir atsidariusiame sąraše ant norimos siuntos tipo kodo ir užpildykite neužpildytus parametru;
- Norint išsiųsti Cargoson užsakymą - spauskite **Siųsti į Cargoson**



⚠️ Jei dar kartą paspausite **Siųsti į Cargoson**, bus sukurta nauja Cargoson siunta, bet liks senoji!!!

3.4. Transporto užsakymo siuntimas iš Pardavimo sąskaitos

Privalomi dokumento antraštės laukai:

Nustatymai	Aprašymas
Sandėlis	Iš sandėlio, kuriame vyksta pakrovimas
Pristatymo būdas	parenkamas pristatymo būdas su Kurjeris reikšme užpildyta Krovinio užsakymas
Paskirties šalis	parenkama šalis
Pristatymo pavadinimas	-
Pristatymo gatvė	-
Pristatymo indekso miestas	-
Jų atstovas	-
U.S	-
Telefonas	-

Norėdami atlikti Cargoson siuntą, pasirinkite paskutinį skirtuką (1.), užpildykite reikiamus laukus ir paspauskite mygtuką **SAADETISED**:

Uždaryti Naujas Kopijuoti Išsaugoti El. paštas Spausdinti Peržiūrėti PDF prisegtukas Sąskaita faktūra [Standard] PDF prisegtukas sąskaita Kreditas Korespondencija

P pinigų gavimas KPO Įvykis Masinis įkėlimas... Pridėti sandėlio kiekį

Sąskaita 2300001

Pirkėjas 1051 Labas Turtas Biudžetas

Užsakovas Apžvalga

Vizavimas

Min. temperatūra

Max. temperatūra

Jautrus temperatūrai

Keltuvas (pristatymas)

Keltuvas (pasirinkimas)

Saadetised

Pinigų gavimai: -

Paskutinį kartą išsaugojo: META 05.01.2023 10:40:55 Operacija pakeista 23.01.2023 14:51:46

Atnaujinti eilutes

⚠ Papildomas burbuliukas atsiras jei bus teisingai atlikti nustatymai ir pirkimo užsakymo dokumente parinktas teisingas pristatymo būdas

SAADETISED veiksmai:

Sukurkite siuntos tipus (jei jie jau sukurti - pasirinkite reikiamą siuntos tipą)

- Norint sukurti naują tipą spauskite **Pridėti** → **Sukurti naują** ir užpildykite reikiamą informaciją

Cargoson užsakymai

+ Pridėti Saugoti Siųsti į Cargoson

Pridėti krovinų siuntinius.

Cargoson užsakymai

← Grįžti Sukurti naują

Kodas	Aprašymas	Ilgis	Plotis	
PridėtiEUR	EUR	120	180	Ištrinti
PridėtiPLL	PLL TEST	30	20	Ištrinti

Cargoson užsakymai

← Grįžti Saugoti

Siuntinio tipas

PLL

Aprašymas

PLL TEST

Plotis

20

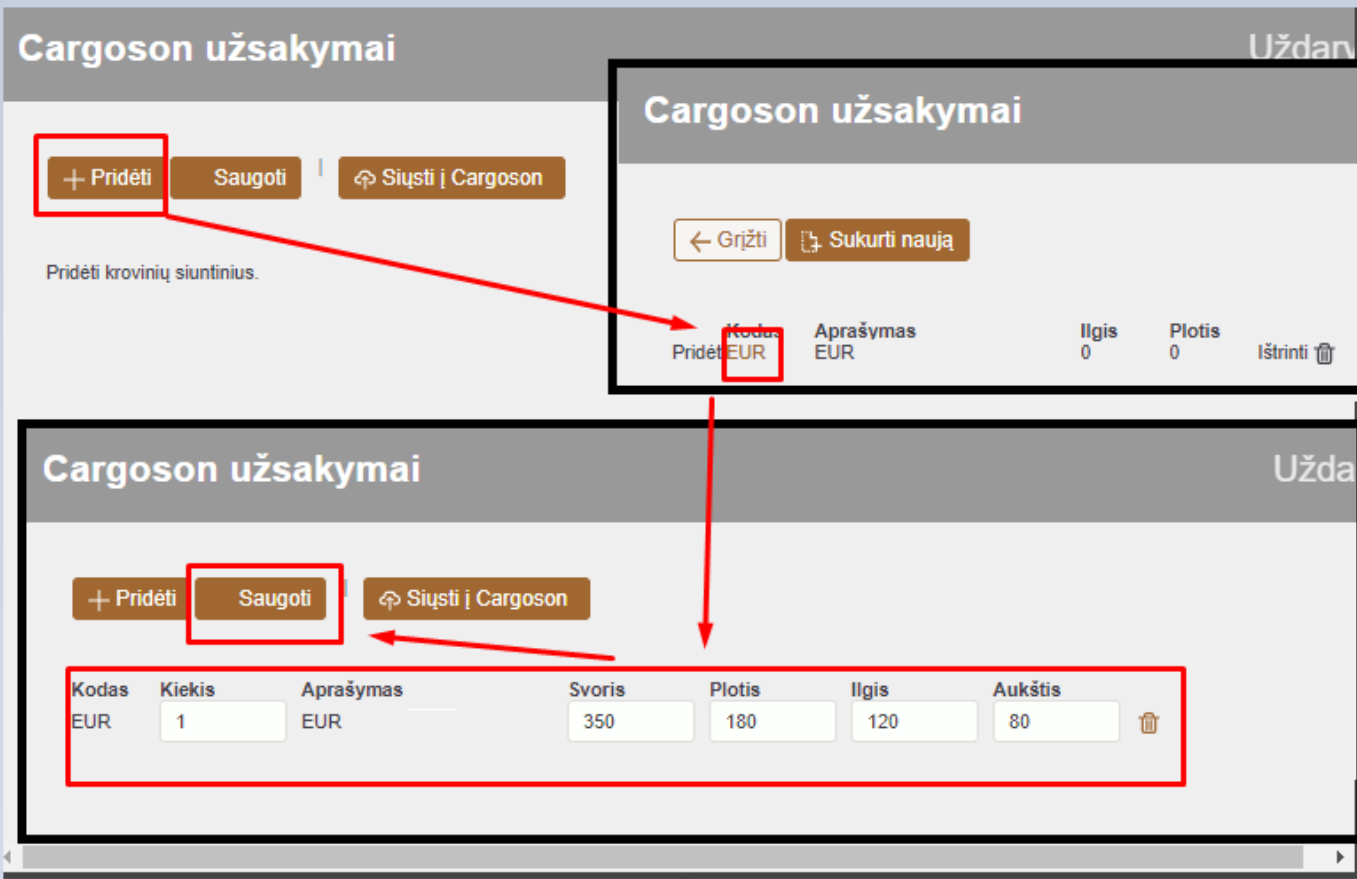
Ilgis

30

Aukštis

80

- Norint pasirinkti sukurtą spauskite **Pridėti** ir atsidariusiame sąraše ant norimos siuntos tipo kodo ir užpildykite neužpildytus parametru;
- Norint išsiųsti Cargoson užsakymą - spauskite **Siųsti į Cargoson**



⚠️ Jei dar kartą paspausite **Siųsti į Cargoson**, bus sukurta nauja Cargoson siunta, bet liks senoji!!!

3.5. Transporto užsakymo siuntimas iš Pardavimo pasiūlymo

Privalomi dokumento antraštės laukai:

Nustatymai	Aprašymas
Sandėlis	Iš sandėlio, kuriame vyksta pakrovimas
Pristatymo būdas	parenkamas pristatymo būdas su Kurjeris reikšme užpildyta Krovinio užsakymas
Paskirties šalis	parenkama šalis
Pristatymo pavadinimas	-
Pristatymo gatvė	-
Pristatymo indekso miestas	-
Jų atstovas	-
U.S	-
Telefonas	-

Norėdami atlikti Cargoson siuntą, pasirinkite paskutinį skirtuką (1.), užpildykite reikiamus laukus ir paspauskite mygtuką **SAADETISED**:

Uždaryti Naujas Kopijuoti Versija Atnaujinti Patvirtinti Išsaugoti **Naikinti** El. paštas Spausdinti F << >> Būklė: Rodyti

Pasiūlymas tiekėjui Įvykis

Pasiūlymas 2300001 Apmok. terminas 10 Zona Ugnės zona % 0 Sandėlis PAGRINDINIS

Pirkėjas 1021 Pavadinimas UAB TEZ Biudžetas

Sąsk. išrašoma 1052 Pavadinimas zfffff

Min. temperatūra
Max. temperatūra
Jautrus temperatūrai
Keltuvas (pristatymas)
Keltuvas (pasirinkimas)

Saadetised

Užsakymai: - Sąskaitos: - Pasiūlymai tiekėjui: -

Paskutinį kartą išsaugojo: META 23.01.2023 14:49:34 Įterpti receptą Masinis įkėlimas... Kainų pasiūlymas Atnaujinti eilutes

Valiuta EUR Šalis IT (Italija) Bendrų kiekių suma 0.00 Bendras svoris 0.00 PVM 0 Suma 0 Mokėtinas išankst., %

Kursas 1 Sutarties tipas 11 (Negraž. pirkimas parda) Apimčių suma 0.00 Kiekis 0.00 Iš viso 0 Mokėtina išankst. suma 0

⚠ Papildomas burbuliukas atsiras jei bus teisingai atlikti nustatymai ir pirkimo užsakymo dokumente parinktas teisingas pristatymo būdas

SAADETISED veiksmai:

Sukurkite siuntos tipus (jei jie jau sukurti - pasirinkite reikiamą siuntos tipą)

- Norint sukurti naują tipą spauskite **Pridėti** → **Sukurti naują** ir užpildykite reikiamą informaciją

Cargoson užsakymai

+ Pridėti Saugoti Siųsti į Cargoson

Pridėti krovininių siuntinius.

Cargoson užsakymai

← Grįžti **Sukurti naują**

Kodas	Aprašymas	Ilgis	Plotis	
PridėtiEUR	EUR	120	180	Ištrinti
PridėtiPLL	PLL TEST	30	20	Ištrinti

Cargoson užsakymai

← Grįžti **Saugoti**

Siuntinio tipas

PLL

Aprašymas

PLL TEST

Plotis

20

Ilgis

30

Aukštis

80

- Norint pasirinkti sukurtą spauskite **Pridėti** ir atsidariusiame sąraše ant norimos siuntos tipo kodo ir užpildykite neužpildytus parametrus;
- Norint išsiųsti Cargoson užsakymą - spauskite **Siųsti į Cargoson**

The image shows three screenshots of the 'Cargoson užsakymai' (Cargoson orders) interface, illustrating the process of adding and saving a new item. Red boxes and arrows highlight the sequence of actions:

- Top Screenshot:** Shows the '+ Pridėti' (Add) button highlighted with a red box. An arrow points from this button to the 'Kodas' (Code) field in the bottom screenshot.
- Middle Screenshot:** Shows the 'Kodas' field with 'EUR' entered, highlighted with a red box. An arrow points from this field to the 'Saugoti' (Save) button in the bottom screenshot.
- Bottom Screenshot:** Shows the 'Saugoti' button highlighted with a red box. Below it, a table of item details is shown, with the entire table highlighted by a red box.

Kodas	Kiekis	Aprašymas	Svoris	Plotis	Ilgis	Aukštis
EUR	1	EUR	350	180	120	80

⚠️ Jei dar kartą paspausite **Siųsti į Cargoson**, bus sukurta nauja Cargoson siunta, bet liks senoji!!!

From:

<https://wiki.directo.ee/> - Directo Help

Permanent link:

<https://wiki.directo.ee/lt/cargoson?rev=1683022321>

Last update: **2023/05/02 13:12**