

Table of Contents

Cargoson integracija 1

1. Pagrindinė informacija 1

2. Nustatymai 1

 2.1. Sistemos nustatymai 1

 2.2. Duomenų lauko tipų nustatymai 1

 2.3. Pristatymo nustatymai 2

 2.4. Pristatymo būdo nustatymai 2

 2.5. Sandėlio kortelės nustatymai 3

 2.6. Pirkėjo kortelės nustatymai 3

3. Transporto užsakymo siuntimas 3

 3.1. Transporto užsakymo siuntimas iš pardavimo užsakymo 3

 3.2. Transporto užsakymo siuntimas iš pirkimo užsakymo 6

 3.3. Transporto užsakymo siuntimas iš Pristatymai iš sandėlio 9

 3.4. Transporto užsakymo siuntimas iš Pardavimo sąskaitos 11

 3.5. Transporto užsakymo siuntimas iš Pardavimo pasiūlymo 13

Cargoson integracija

1. Pagrindinė informacija

Cargoson yra transporto valdymo programinė įranga, leidžianti sujungti visas transporto užklausas į vieną langą ir siūlo patogų būdą pateikti užsakymus įvairiems transporto partneriams. Directo-Cargoson sąsaja leidžia tiesiogiai pateikti transporto užsakymus iš Directo, atsispausdinti transporto siuntinių korteles ir sekti siuntos judėjimą.


Šiame vadove aprašoma „Cargoson“ sąsajos konfigūracija ir paslaugų diegimo veiksmai.

2. Nustatymai

2.1. Sistemos nustatymai

NUSTATYMAI → PAGRINDINIAI NUSTATYMAI → TRANSPORTAS.

Nustatymai	Galimi pasirinkimai	Aprašymas
Cargoson API pagrindinis URL	-	Cargoson bazės vieta internetiniame puslapyje: Testavimo aplinka: https://cargoson-staging.herokuapp.com/api Reali aplinka: https://www.cargoson.com/api
Cargoson API raktas	-	Čia pridėkite Cargoson API raktą
Cargoson šaltinio dokumentas	tellimus - pardavimo užsakymas lāhetus - pristatymai iš sandėlio arve - pardavimo sąskaita pakkumine - pirkimo pasiūlymas	Kurio dokumentos informacija bus siunčiama į Directo
Cargoson pardavimo užsakymo įkėlimo laiko laukas	Pageidaujamas siuntimo laikas; Paskelbimo laikas; Terminas; Momentas	Nurodo lauką, iš kurio siunčiama „Cargoson“ sistemos įkėlimo data. Jei pasirinkta <i>Hetkeaeg</i> , bus išsiųsta siuntimo data

 Jei data yra praeityje, sistema visada siunčia esamą laiką!

2.2. Duomenų lauko tipų nustatymai

NUSTATYMAI → BENDRI NUSTATYMAI → DUOMENŲ LAUKO TIPAI → Spaudžiate F2-naujas.

Kodas	Klasė	Pavadinimas	Tipas	Reikšmės	Unikalus
TEMP_MIN	Pristatymo būdai	Minimali temperatūra	-	-	Pranešimas
TEMP_MAX	Pristatymo būdai	Maksimali temperatūra	-	-	Pranešimas
TEMP_SENSITIVE	Pristatymo būdai	Jautrus temperatūrai	4	TAIP	Pranešimas
CARGOSON_API_KEY	Pristatymo būdai	Cargoson API parametras	-	-	Pranešimas
DELIVERY_WITH_TAILLIFT	Pristatymo būdai	Pristatymo reikalavimai	4	TAIP	Pranešimas
DELIVERY_PRENOTIFICATION	Pristatymo būdai	Išankstinis pranešimas apie atvykimą	4	TAIP	Pranešimas
DELIVERY_RETURN_DOCUMENT	Pristatymo būdai	Siuntos grąžinimo dokumentas	4	TAIP	Pranešimas
COLLECTION_WITH_TAILLIFT	Pristatymo būdai	Keltuvo pasirinkimas	4	TAIP	Pranešimas
COLLECTION_PRENOTIFICATION	Pristatymo būdai	Išankstinis pranešimas	4	TAIP	Pranešimas

2.3. Pristatymo nustatymai


Privalomi laukeliai

Nustatymai	Aprašymas
Pavadinimas	-
Adresas	Gatvė, namas...
Adresas 2	Pašto kodas
Adresas 3	Tarptautinis 2 skaitmenų šalies kodas
Kontaktai	-
Telefonas	-
U.S	-

2.4. Pristatymo būdo nustatymai

Privalomi laukeliai

Nustatymai	Aprašymas
Kodas	-
Pavadinimas	-
Paslaugos kodas	⚠ Privaloma, jei siunta yra su konkrečiu vežėju! Rezervuojant palikite tuščią!
Kurjeris	Pasirinkti Krovinio užsakymas
Paslaugos kodas	-

 Jei norite, kad iš Directo sistemos automataiškai būtų išsiustas su parinktu kurjeju, pvz. DPD, pristatymo būdo laukelyje **PASLAUGŲ KODAS** reikia nurodyti vežėjui Cargoson priskirtą unikalų kodą. Dėl šio kodo - būrina kreiptis į Cargoson.

2.5. Sandėlio kortelės nustatymai

Privalomi laukeliai

Nustatymai	Aprašymas
PAVADINIMAS	Iš pardavimo užsakymo: Pakrovimo, sandėlio pavadinimas; Pirkimo užsakyme: Išskrovimo sandėlio pavadinimas
ADRESAS	Sandėlio adresas
ADRESAS 2	Sandėlio pašto kodas (tik skaičiai) ir miesto pavadinimas
ADRESAS 3	Šalies kodas
KONTAKTAI	Kontakto vardas ir pavardė
TELEFONAS	Kontaktinis telefono numeris
EL. PAŠTAS	Kontaktinis el. pašto adresas

2.6. Pirkėjo kortelės nustatymai

Privalomi laukeliai

Pristatymo pavadinimas	Pristatymo pavadinimas
Pristatymo gatvė	Pristatymo gatvė
Pristatymo miestas	Pristatymo pašto kodas (tik skaičiai) ir miestas
Pristatymo valstybė	Pristatymo valstybė
Atstovas	Kontaktinis asmuo
El. paštas	Kontaktinis el. paštas
Telefonas	Kontaktinis telefono numeris

3. Transporto užsakymo siuntimas

⚠ Viena užsakymą galima išsiųsti į Cargoson kelis kartus, tačiau Cargoson sistemoje kiekvieno siuntimo atveju kursis naujas siuntos užsakymas, t. y. informacija neatnaujinama.

išsiuntus kelis kartus tą patį užsakymą, būtina prisijungus prie Cargoson sistemos atšaukti nereikalingus siuntos užsakymus

3.1. Transporto užsakymo siuntimas iš pardavimo užsakymo

Privalomi dokumento antraštės laukai

Nustatymai	Aprašymas
Sandėlis	Iš sandėlio, kuriame vyksta pakrovimas
Pristatymo būdas	parenkamas pristatymo būdas su Kurjeris reiškme užpildyta Krovinio užsakymas
Paskirties šalis	parenkama šalis
Pristatymo pavadinimas	-
Pristatymo gatvė	-

Nustatymai	Aprašymas
Pristatymo indekso miestas	-
Jų atstovas	-
U.S	-
Telefonas	-

Norėdami atlikti Cargoson siuntą, pasirinkite paskutinį skirtuką (1.), užpildykite reikiamus laukus ir paspauskite mygtuką **SAADETISED**:

UždarytiNaujasKopijuotiAtnaujintiNaikintiIšsaugotiF<<>>

Būklė: Pakeista

P pinigų gavimasP pristatymasP pasiūlymas tiekėjuiP pirktiN NURAŠYMASStutartisIšlaidosG grąžintiS sąskaitaSandėlio užsakymasT tiesioginė sąskaitaP pridėti sandėlio kiekįI įvykis

Užsakymas 2100033

Pirkėjas1020

UAB PVZ

Telefonas

Biudžetas

Kreditavimas: Blogas (128 dienos)

Sąsk. išrašoma1050

UAB Umu

Turtas

Apmok. data

Min. temperatūra

Max. temperatūra

Jautrus temperatūrai

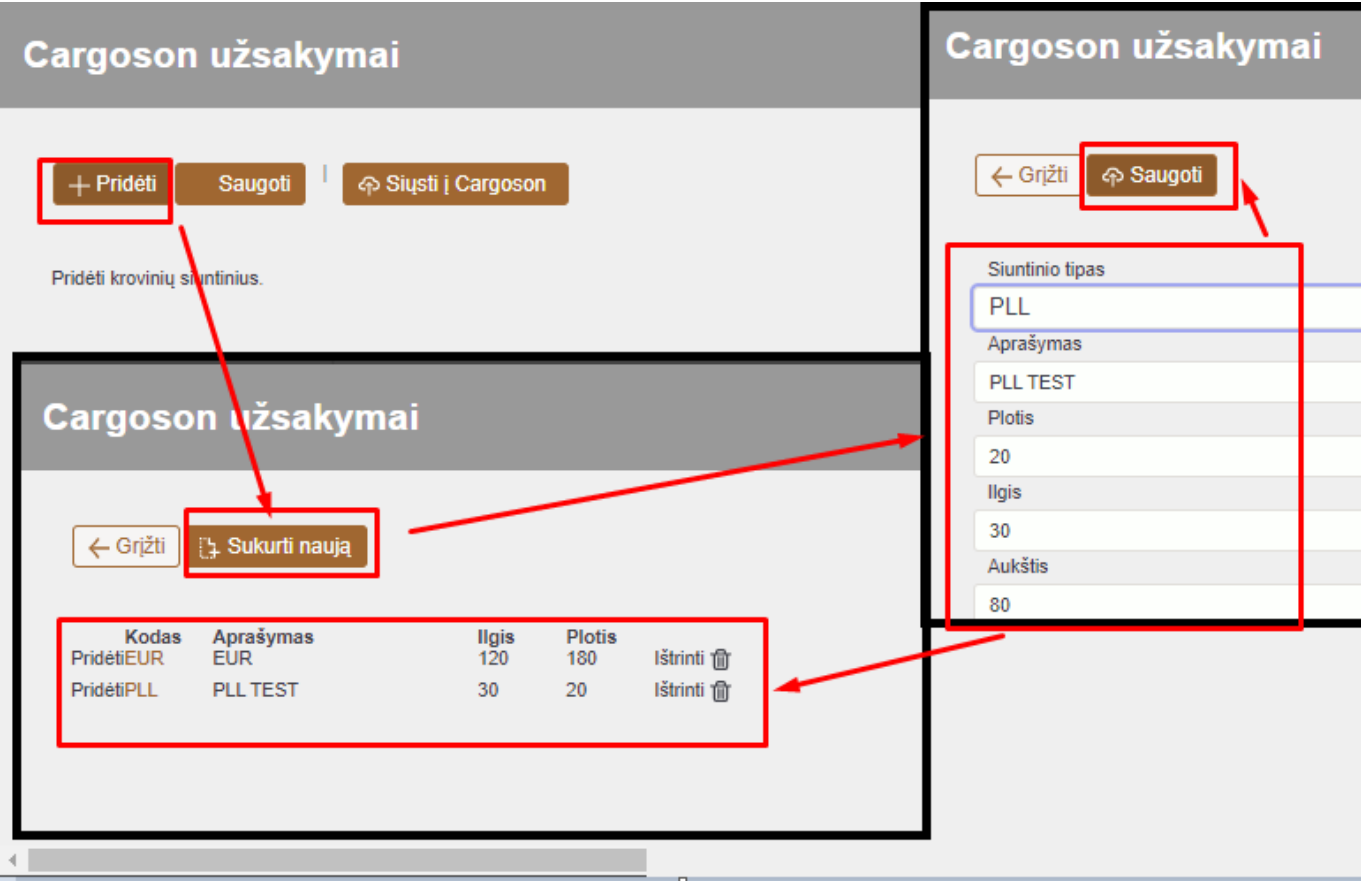
Keltuvas (pristatymas)

Keltuvas (pasirinkimas)

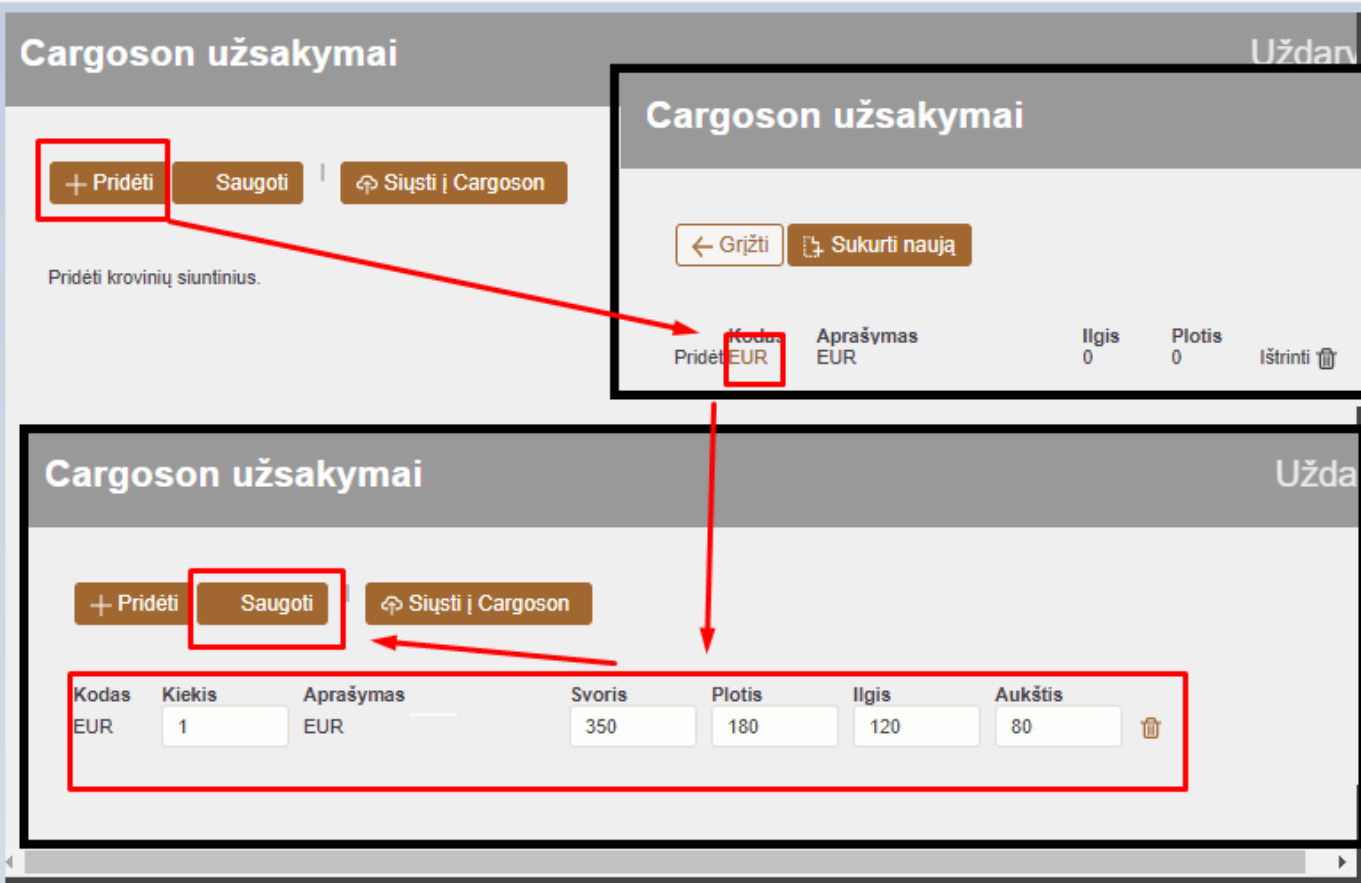
Saadetised

⚠ Papildomas burbuliukas atsiras jei bus teisingai atlikti nustatymai ir užsakymo dokumente parinktas teisingas pristatymo būdas.

- SAADETISED** veiksmai:
- Sukurkite siuntos tipus (jei jie jau sukurti - pasirinkite reikiamą siuntos tipą)
- Norint sukurti naują tipą spauskite **Pridėti** → **Sukurti naują** ir užpildykite reikiamą informaciją.



- Norint pasirinkti sukurtą spauskite **Pridėti** ir atsidariusiame sąrašė ant norimos siuntos tipo kodo ir užpildykite neužpildytus parametrus;
- Norint išsiųsti Cargoson užsakymą - spauskite **Siųsti į Cargoson**.



⚠ Kiekvieną kartą supildžius siuntos tipo reikšmes ir kiekius spauskite **Saugoti**

ℹ Vieną Cargoson užsakymą gali sudaryti keli skirtingi siuntos tipai

Directo užsakymo dokumente:

- Galėsite atsispausdinti siuntos etiketę kai tokia bus paruošta Cargoson sistemoje;
- Ties Sekimas - galėsite sekti siuntą, kai siunta bus užsakyta Cargoson sistemoje;
- Cargoson ID - pagal šį numerį galėsite surasti Directo užsakymą Cargoson sistemoje.

Cargoson sistemoje galėsite:

- Matyti iš Directo išsiųstą informaciją;
- Šalia Cargoson numerio matysite Directo užsakymo dokumento numerį;
- Redaguoti cargoson užsakymą;
- Priskirti vežėją ar išsiųsti jam užklausa.

3.2. Transporto užsakymo siuntimas iš pirkimo užsakymo

Reikia pasirinkti iš kurio laukelio, bus parenkamas surinkimo laikas. Einate: NUSTATYMAI → PAGRINDINIAI NUSTATYMAI → TRANSPORTAS:

TRANSPORTAS

Cargoson pardavimo užsakymų surinkimo
datos dokumento laukas

Soovitud lähetusaeg ▾

Cargoson pirkimo užsakymų surinkimo
datos dokumento laukas

Lisaväli 1 ▾

Cargoson API pagrindinis URL

https://www.cargoson.com/api ?

Cargoson API raktas

?

Cargoson komentaro laukelis

Ei kasuta ▾

Išsaugoti

Privalomi laukai:

Nustatymai	Aprašymas
Tiekėjas	Tiekėjo pavadinimas
Adresas	Adresas, iš kurio vyksta pakrovimas
Siunčianti šalis	-
Pakrovimo laikas	Paimama informacija iš nustatymo: Cargoson pirkimo užsakymų surinkimo datos dokumento laukas
Sandėlis	Kur vyksta iškrovimas
Sandėlio adresas	Įrašomas adresas
U.S	-
Telefonas	-

Norėdami atlikti Cargoson siuntą, pasirinkite paskutinį skirtuką (1.), užpildykite reikiamus laukus ir paspauskite mygtuką **SAADETISED**:

Uždaryti Naujas Kopijuoti Atnaujinti Išsaugoti El. paštas LIPDUKAI Spausdinti Naikinti F << >> Būklė: Pakeista

Ivykis Prekių priėmimas Pirkimas Užsakymas Apmokėjimas

Pirkimo užsak. 2200004 Pavadinimas UAB TEST ☐ Uždarytas

Tiekėjas 21117 Tiekėjo atstovas Banko sąskaita

Tiekėjo s-f nr. Pirkimo sąskaitos data Nuoroda

☐ ☐ ☐ ☐ Vizavimas ☒

Min. temperatūra
Max. temperatūra
Jautrus temperatūrai ☐
Keltuvas (pristatymas) ☐
Keltuvas (pasirinkimas) ☐
Saadetised

Išank. apmokėjimas: -Prekių priėmimas į sandėlį: - Pirkimo sąskaitos: - Pirkimų užsakymai: - Užsakymai: -

Paskutinį kartą išsaugojo: META 22.03.2022 9:31:16

Įkelti receptą Masinis įkėlimas

Perskaičiuoti kainas

Directo Help - https://wiki.directo.ee/

⚠ Papildomas burbuliukas atsiras jei bus teisingai atlikti nustatymai ir pirkimo užsakymo dokumente parinktas teisingas pristatymo būdas

SAADETISED veiksmai:

Sukurkite siuntos tipus (jei jie jau sukurti - pasirinkite reikiamą siuntos tipą)

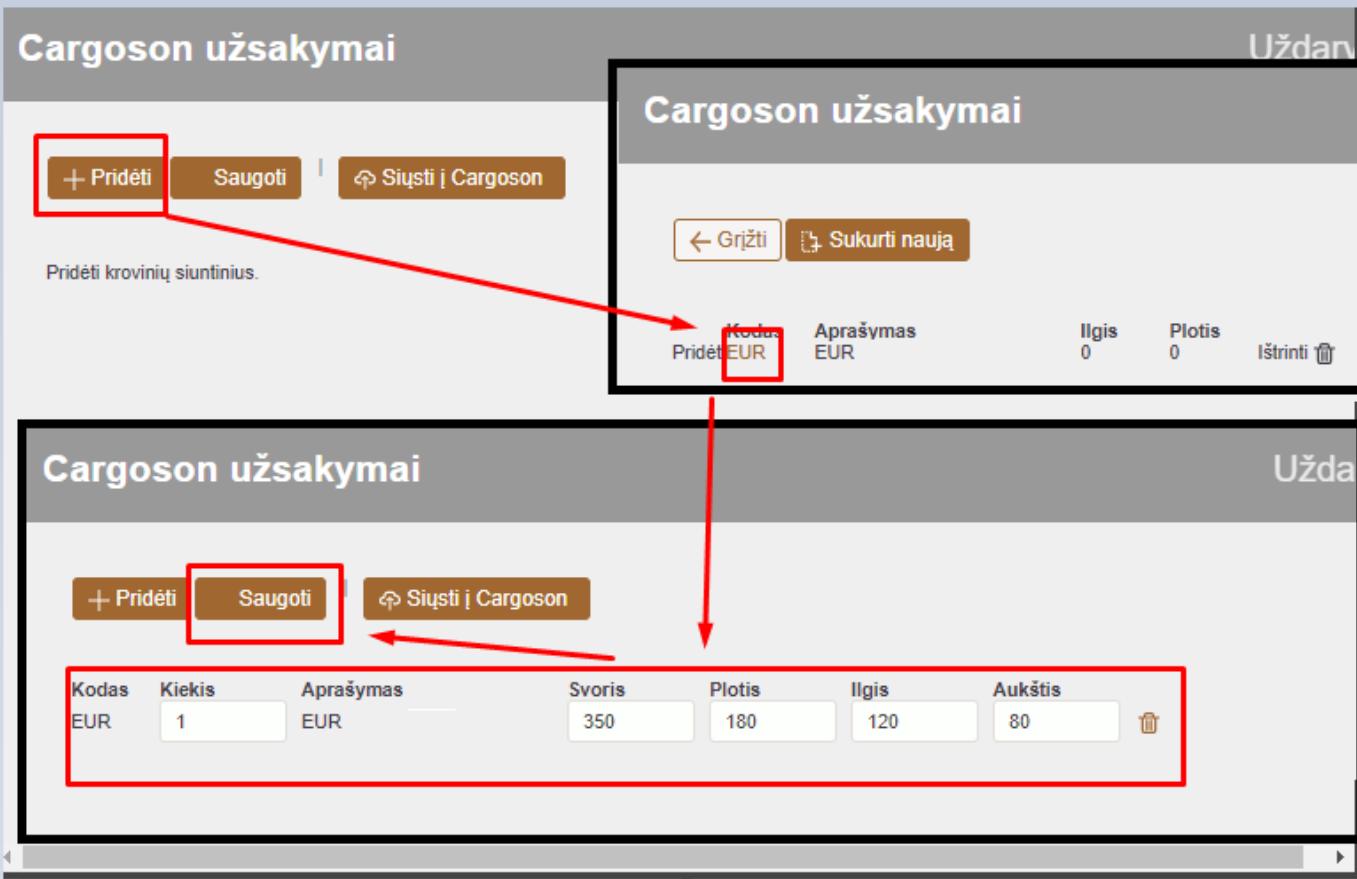
- Norint sukurti naują tipą spauskite **Pridėti** → **Sukurti naują** ir užpildykite reikiamą infoamciją

The screenshot shows the 'Cargoson užsakymai' interface. At the top, there are buttons: '+ Pridėti', 'Saugoti', and 'Siųsti į Cargoson'. Below this, a section titled 'Cargoson užsakymai' contains a '← Grįžti' button and a 'Sukurti naują' button. A table below lists existing shipment types:

Kodas	Aprašymas	Ilgis	Plotis	
PridėtiEUR	EUR	120	180	Ištrinti
PridėtiPLL	PLL TEST	30	20	Ištrinti

On the right, a detailed view of the 'Siuntinio tipas' form is shown, with fields for 'PLL', 'Aprašymas', 'PLL TEST', 'Plotis' (20), 'Ilgis' (30), and 'Aukštis' (80). Red arrows indicate the flow from the 'Pridėti' button to 'Sukurti naują', then to the form, and finally to the table.

- Norint pasirinkti sukurtą spauskite **Pridėti** ir atsidariusiame sąrašė ant norimos siuntos tipo kodo ir užpildykite neužpildytus parametru;
- Norint išsiųsti Cargoson užsakymą - spauskite **Siųsti į Cargoson**



⚠️ Jei dar kartą paspausite **Siųsti į Cargoson**, bus sukurta nauja Cargoson siunta, bet liks senoji!!!

3.3. Transporto užsakymo siuntimas iš Pristatymai iš sandėlio

Privalomi dokumento antraštės laukai:

Nustatymai	Aprašymas
Sandėlis	Iš sandėlio, kuriame vyksta pakrovimas
Pristatymo būdas	parenkamas pristatymo būdas su Kurjeris reikšme užpildyta Krovinio užsakymas
Paskirties šalis	Pirkėjo kortelės laukelis Šalis
Pristatymo pavadinimas	Pirkėjo kortelės laukelis Pristatymo pavadinimas
Pristatymo gatvė	Pirkėjo kortelės laukelis Pristatymo gatvė
Pristatymo miestas	Pirkėjo kortelės laukelis Pristatymo miestas (nurodomas pristatymo pašto kodas (tik skaičiai) ir miestas
Jų atstovas	Pirkėjo kortelės laukelis Atstovas
El. paštas	Pirkėjo kortelės laukelis El. paštas
Telefonas	Pirkėjo kortelės laukelis Telefonas

Norėdami atlikti Cargoson siuntą, pasirinkite paskutinį skirtuką (1.), užpildykite reikiamus laukus ir paspauskite mygtuką **SAADETISED**:

Uždaryti Alnaujinti Naikinti Patvirtinti Išsaugoti El. paštas KORTELES Spausdinti 0 F << >> Būklė: Rodyti

Ivykis

Pristatymo nr. 2100019 Užsakymas 2100032 Pirkėjo užsakymas

Min. temperatūra
Max. temperatūra
Jautrus temperatūrai ☐
Keltuvas (pristatymas) ☐
Keltuvas (pasirinkimas) ☐

Saadetised

Paskutinį kartą išsaugojo: META 23.01.2023 14:42:45 Masinis įkėlimas...

⚠ Papildomas burbuliukas atsiras jeigu bus teisingai atlikti nustatymai ir pristatymo dokumente parinktas teisingas pristatymo būdas

SAADETISED veiksmai:

Sukurkite siuntos tipus (jeigu jie jau sukurti - pasirinkite reikiamą siuntos tipą)

- Norint sukurti naują tipą spauskite **Pridėti** → **Sukurti naują** ir užpildykite reikiamą informaciją

Cargoson užsakymai

+ Pridėti Saugoti Siųsti į Cargoson

Pridėti krovinų siuntinius.

Cargoson užsakymai

← Grįžti Sukurti naują

Kodas	Aprašymas	Ilgis	Plotis	Ištrinti
PridėtiEUR	EUR	120	180	Ištrinti
PridėtiPLL	PLL TEST	30	20	Ištrinti

Cargoson užsakymai

← Grįžti Saugoti

Siuntinio tipas

PLL

Aprašymas

PLL TEST

Plotis

20

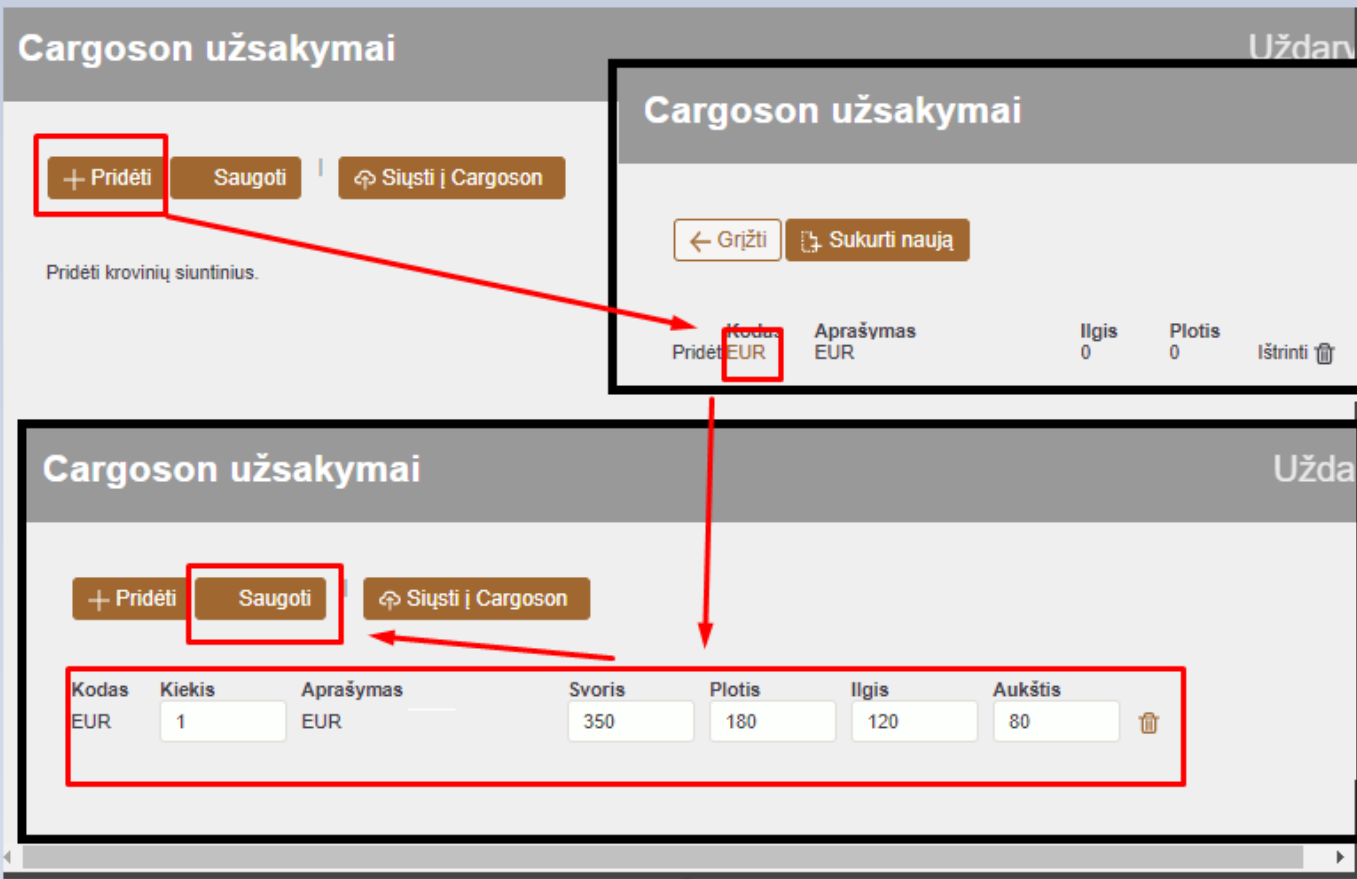
Ilgis

30

Aukštis

80

- Norint pasirinkti sukurtą spauskite **Pridėti** ir atsidariusiame sąraše ant norimos siuntos tipo kodo ir užpildykite neužpildytus parametru;
- Norint išsiųsti Cargoson užsakymą - spauskite **Siųsti į Cargoson**



⚠ Jeigu dar kartą paspausite **Siųsti į Cargoson**, bus sukurta nauja Cargoson siunta, bet liks senoji!!!

3.4. Transporto užsakymo siuntimas iš Pardavimo sąskaitos

Privalomi dokumento antraštės laukai:

Nustatymai	Aprašymas
Sandėlis	Iš sandėlio, kuriame vyksta pakrovimas
Pristatymo būdas	parenkamas pristatymo būdas su Kurjeris reikšme užpildyta Krovinio užsakymas
Paskirties šalis	parenkama šalis
Pristatymo pavadinimas	-
Pristatymo gatvė	-
Pristatymo indekso miestas	-
Jų atstovas	-
U.S	-
Telefonas	-

Norėdami atlikti Cargoson siuntą, pasirinkite paskutinį skirtuką (1.), užpildykite reikiamus laukus ir paspauskite mygtuką **SAADETISED**:

Uždaryti Naujas Kopijuoti Išsaugoti El. paštas Spausdinti Peržiūrėti PDF prisegtukas Sąskaita faktūra [Standard] PDF prisegtukas sąskaita Kreditas Korespondencija

P pinigų gavimas KPO Įvykis Masinis įkėlimas... Pridėti sandėlio kiekį

Sąskaita 2300001

Pirkėjas 1051 Labas Turtas Biudžetas

Užsakovas Apžvalga

Vizavimas

Min. temperatūra

Max. temperatūra

Jautrus temperatūrai

Keltuvas (pristatymas)

Keltuvas (pasirinkimas)

Saadetised

Pinigų gavimai: -

Paskutinį kartą išsaugojo: META 05.01.2023 10:40:55 Operacija pakeista 23.01.2023 14:51:46

Atnaujinti eilutes

⚠ Papildomas burbuliukas atsiras jei bus teisingai atlikti nustatymai ir pirkimo užsakymo dokumente parinktas teisingas pristatymo būdas

SAADETISED veiksmai:

Sukurkite siuntos tipus (jei jie jau sukurti - pasirinkite reikiamą siuntos tipą)

- Norint sukurti naują tipą spauskite **Pridėti** → **Sukurti naują** ir užpildykite reikiamą infoamciją

Cargoson užsakymai

+ Pridėti Saugoti Siųsti į Cargoson

Pridėti krovinų siuntinius.

Cargoson užsakymai

← Grįžti Sukurti naują

Kodas	Aprašymas	Ilgis	Plotis	
PridėtiEUR	EUR	120	180	Ištrinti
PridėtiPLL	PLL TEST	30	20	Ištrinti

Cargoson užsakymai

← Grįžti Saugoti

Siuntinio tipas

PLL

Aprašymas

PLL TEST

Plotis

20

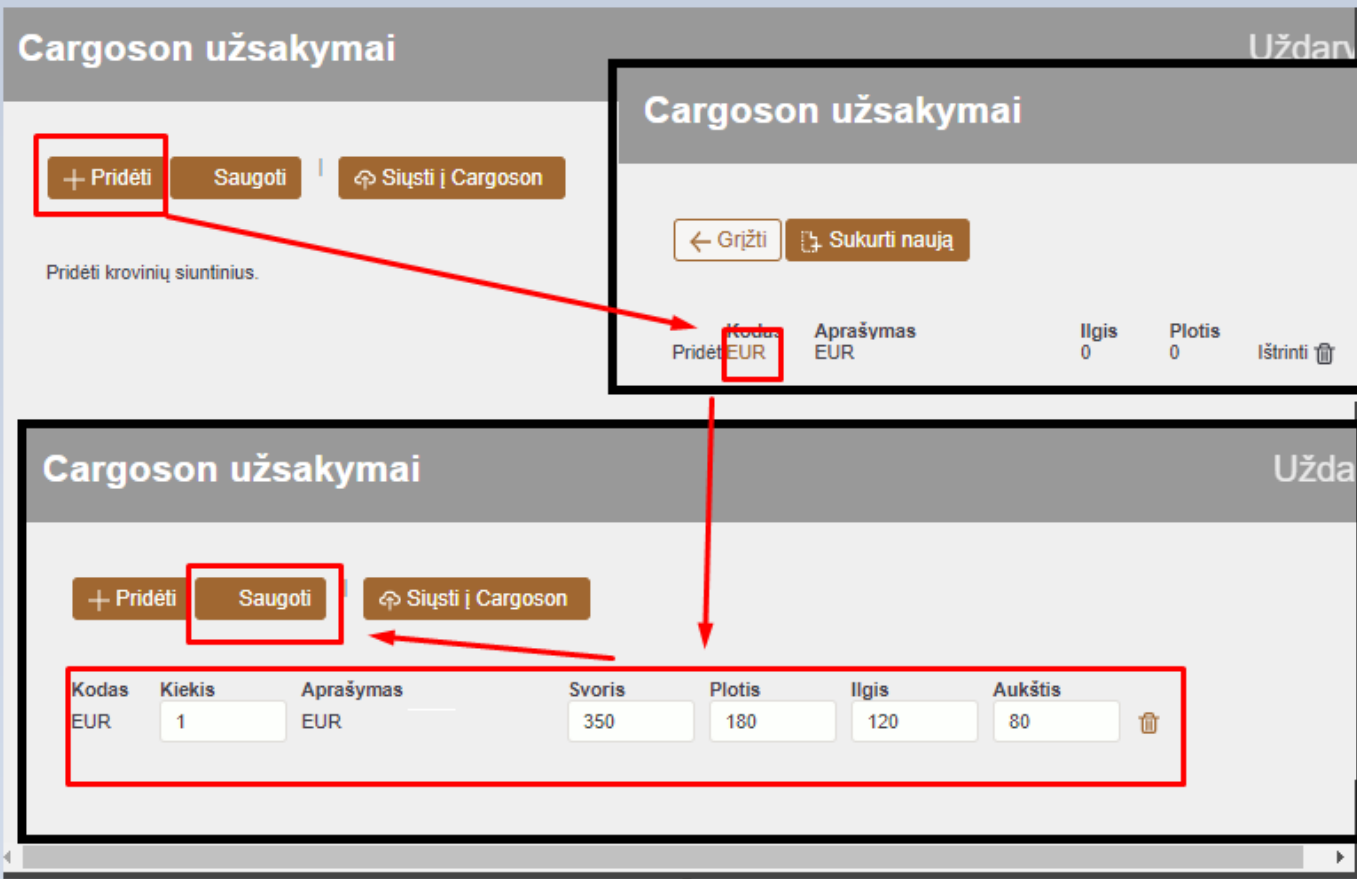
Ilgis

30

Aukštis

80

- Norint pasirinkti sukurtą spauskite **Pridėti** ir atsidariusiame sąraše ant norimos siuntos tipo kodo ir užpildykite neužpildytus parametru;
- Norint išsiųsti Cargoson užsakymą - spauskite **Siųsti į Cargoson**



⚠️ Jei dar kartą paspausite **Siųsti į Cargoson**, bus sukurta nauja Cargoson siunta, bet liks senoji!!!

3.5. Transporto užsakymo siuntimas iš Pardavimo pasiūlymo

Privalomi dokumento antraštės laukai:

Nustatymai	Aprašymas
Sandėlis	Iš sandėlio, kuriame vyksta pakrovimas
Pristatymo būdas	parenkamas pristatymo būdas su Kurjeris reikšme užpildyta Krovinio užsakymas
Paskirties šalis	parenkama šalis
Pristatymo pavadinimas	-
Pristatymo gatvė	-
Pristatymo indekso miestas	-
Jų atstovas	-
U.S	-
Telefonas	-

Norėdami atlikti Cargoson siuntą, pasirinkite paskutinį skirtuką (1.), užpildykite reikiamus laukus ir paspauskite mygtuką **SAADETISED**:

Uždaryti Naujas Kopijuoti Versija Atnaujinti Patvirtinti Išsaugoti Naikinti El. paštas Spausdinti F << >> Būklė: Rodyti

Pasiūlymas tiekėjui Įvykis

Pasiūlymas 2300001 Apmok. terminas 10 Zona Ugnės zona % 0 Sandėlis PAGRINDINIS

Pirkėjas 1021 Pavadinimas UAB TEZ Biudžetas

Sąsk. išrašoma 1052 Pavadinimas zffff

Min. temperatūra

Max. temperatūra

Jautrus temperatūrai

Keltuvas (pristatymas)

Keltuvas (pasirinkimas)

Saadetised

Užsakymai: - Sąskaitos: - Pasiūlymai tiekėjui: -

Paskutinį kartą išsaugojo: META 23.01.2023 14:49:34 Įterpti receptą Masinis įkėlimas... Kainų pasiūlymas Atnaujinti eilutes

Valiuta EUR Šalis IT (Italija) Bendrų kiekių suma 0.00 Bendras svoris 0.00 PVM 0 Suma 0 Mokėtinas išankst., %

Kursas 1 Sutarties tipas 11 (Negraž. pirkimas parda) Apimčių suma 0.00 Kiekis 0.00 Iš viso 0 Mokėtina išankst. suma 0

⚠ Papildomas burbuliukas atsiras jei bus teisingai atlikti nustatymai ir pirkimo užsakymo dokumente parinktas teisingas pristatymo būdas

SAADETISED veiksmai:

Sukurkite siuntos tipus (jei jie jau sukurti - pasirinkite reikiamą siuntos tipą)

- Norint sukurti naują tipą spauskite **Pridėti** → **Sukurti naują** ir užpildykite reikiamą infoamciją

Cargoson užsakymai

+ Pridėti Saugoti Siųsti į Cargoson

Pridėti krovininių siuntinius.

Cargoson užsakymai

← Grįžti Sukurti naują

Kodas	Aprašymas	Ilgis	Plotis	
PridėtiEUR	EUR	120	180	Ištrinti
PridėtiPLL	PLL TEST	30	20	Ištrinti

Cargoson užsakymai

← Grįžti Saugoti

Siuntinio tipas

PLL

Aprašymas

PLL TEST

Plotis

20

Ilgis

30

Aukštis

80

- Norint pasirinkti sukurtą spauskite **Pridėti** ir atsidariusiame sąraše ant norimos siuntos tipo kodo ir užpildykite neužpildytus parametru;
- Norint išsiųsti Cargoson užsakymą - spauskite **Siųsti į Cargoson**

The screenshots show the 'Cargoson užsakymai' interface. The first screenshot shows the '+ Pridėti' button highlighted. The second screenshot shows the 'Kodas' field highlighted. The third screenshot shows the 'Saugoti' button highlighted. Arrows indicate the sequence of actions: clicking '+ Pridėti', then the 'Kodas' field, and finally the 'Saugoti' button.

Cargoson užsakymai Uždara

+ Pridėti Saugoti Siųsti į Cargoson

Pridėti krovinį siuntinius.

← Grįžti Sukurti naują

Pridėti Kodas Aprašymas Ilgis Plotis Ištrinti

EUR EUR 0 0

Cargoson užsakymai Uždara

+ Pridėti Saugoti Siųsti į Cargoson

Kodas	Kiekis	Aprašymas	Svoris	Plotis	Ilgis	Aukštis
EUR	1	EUR	350	180	120	80

⚠️ Jei dar kartą paspausite **Siųsti į Cargoson**, bus sukurta nauja Cargoson siunta, bet liks senoji!!!

From:

<https://wiki.directo.ee/> - Directo Help

Permanent link:

<https://wiki.directo.ee/lt/cargoson>

Last update: **2023/05/02 13:39**