

# Sisukord

|   |    |
|---|----|
| <b>Projekt</b>                                      | 1  |
| <i><b>Projektide register</b></i>                   | 1  |
| <i><b>Projekti kaart</b></i>                        | 2  |
| Projekt   | 3  |
| Read  | 7  |
| Muudatused  | 8  |
| Uuringud  | 9  |
| Hinnad  | 9  |
| <i><b>Projekti visuaali muutmise võimalused</b></i> | 10 |
| Tegevuste nupud                                     | 10 |
| Kujundatud projekti kaart                           | 11 |
| Projekti ridade sakk esilehele                      | 11 |
| Manused   | 12 |
| Foorum  | 12 |

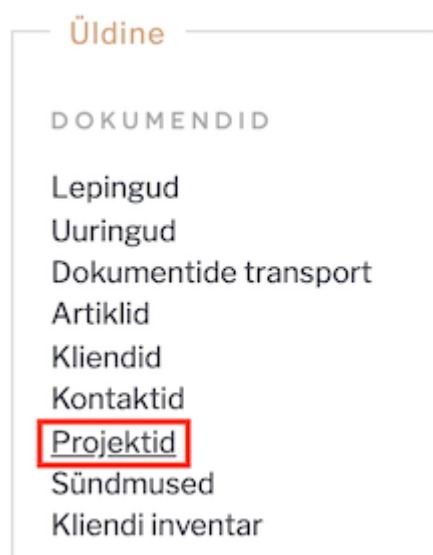


# Projekt

Projekt on kindla alguse ja lõpuga planeeritud ettevõtmine mingi konkreetse eesmärgi saavutamise nimel. Traditsiooniliselt kasutatakse Directos projekti näiteks ehitiste rajamisel, ürituse korraldamisel. Kuid projekti on võimalik kasutada ka ebatraditsiooniliselt. Selleks võib olla misiganes tegur, mida soovitakse programmis jälgida ja aruandlust võtta. Projekt on Directos läbiv. See tähendab, et enamus programmi dokumentidel on projekti väli olemas, mis võimaldab projektiga siduda väga erinevaid dokumente ja filtreerida erinevaid aruandeid.

## Projektide register

Projektide register asub Üldine → DOKUMENDID → **Projektid** :



Klikkides sõnal **Projektid** avaneb projektide register:

Sule

Uuenda

Puhasta väljad

Vall tulbad

Salvesta vaade

Seaded

Prindi

Excell tabel

Projektid

AVA Kood

Lisa uus

Vaata

Ridu: 50

| KOOD                 | Nimi  | Juht                 | Algus                | Lõpp                 | KLIENDI KOOD:NIMI                                     | Tehtud kulud         | TÜÜP                 | MASTER               |
|----------------------|---|----------------------|----------------------|----------------------|---|----------------------|----------------------|----------------------|
| <input type="text"/> | <input type="text"/>                            | <input type="text"/> | <input type="text"/> | <input type="text"/> | <input type="text"/>                                  | <input type="text"/> | <input type="text"/> | <input type="text"/> |
| 1                    | Test projekt                                    | KETE                 | 3.02.2011 17:58:34   | 3.03.2011 17:58:34   | 1001:Directo OÜ                                       | 0.00                 |                      |                      |
| 2                    | Test projekt projektijuhtimise aruandluse jaoks | KETE                 |                      |                      |   | 0.00                 |                      |                      |
| 3                    | Hapnik OÜ server                                | KETE                 |                      |                      |   | 0.00                 |                      | 1                    |
| 4                    | SERVERi müük Hapnik OÜ-le                       | KETE                 |                      |                      |   | 0.00                 |                      |                      |
| 7                    | lasteaia tellimus                               | KETE                 |                      |                      |   | 0.00                 |                      |                      |
| 8                    | Tartu Ülikooli hoone ehitus                     | KETE                 |                      |                      | 1011:Tondi Selver                                     | 0.00                 |                      |                      |
| 9                    | Koolimaja ehitus                                | KETE                 |                      |                      |   | 0.00                 |                      |                      |
| 1000                 | Lastehaigla valgustus                           | KETE                 | 1.06.2014            | 31.10.2014           |   | 0.00                 |                      |                      |
| 13164                | Aussie käreklaam                                | KETE                 | 1.11.2014            | 11.01.2016           | 1001:Sanitex Baltic OÜ                                | 0.00                 | MAJA                 |                      |
| 2014333              | ERGO püsikindlustus                             | KETE                 | 1.10.2014            | 30.11.2014           | 1001:ERGO Kindlustuse Aktsiaselts Tallinna Ametiühing | 0.00                 | MEEDIA               |                      |
| 2014334              | Ergo kindlustus liiklus                         | KETE                 | 27.10.2014           | 28.11.2014           |   | 0.00                 |                      |                      |
| 2014337              | Ehitustööd Raplamaal                            | KETE                 |                      |                      |   | 0.00                 |                      |                      |
| AL                   | Test  | KETE                 |                      |                      |   | 0.00                 |                      |                      |
| HINNA                |   | KETE                 |                      |                      |   | 0.00                 |                      |                      |
| PR3                  | Tootmisliini värvikamber                        | KETE                 | 20.05.2015           | 5.06.2015            | 1001:Directo OÜ                                       | 0.00                 |                      |                      |
| PR6                  | Directo kontorihoone rõdud                      | KETE                 |                      |                      | 1001:Directo OÜ                                       | 0.00                 |                      |                      |
| PR_LAEV              | Laeva maja ehitus                               | KETE                 | 19.01.2017           | 31.03.2017           |   | 0.00                 |                      |                      |
| U17OKT               | Koondise mäng U17 okt mäng                      | KETE                 |                      |                      |   | 0.00                 |                      | U17_2014             |
| U17SEPT              | Koondise mäng U17 sept mäng                     | KETE                 |                      |                      |   | 0.00                 |                      | U17_2014             |

LINK

TEGEVUS

Avab dokumendi

☐

Nimekiri ilmub kohe

Ridu: 50

Directo projektide registris hoitakse projektidega seotud vajalikku infot ja kontaktandmeid. Näiteks projektiga seotud kliendi infot, ajalist kestvust, liikmeid, juhti ja palju muud olulist. Olemasoleva projekti kaardi avamiseks tuleb registris klõpsata projekti koodile ja uue loomiseks tuleb vajutada

nuppu 

Lisa uus

Esimesel juhul avaneb olemasoleva projekti kaart vaatamiseks ning vastava õiguse olemasolul ka muutmiseks (vt.[Kasutajaõigused](#)). Teisel juhul avaneb tühi kaart uue projekti sisestamiseks.

## Projekti kaart

Projekti kaardil hoitakse ühe projekti andmeid ja Directo tööks vajalikke atribuute:

|         |               |           |          |         |          |        |              |               |                 |                  |      |          |                    |                |                |                   |
|---------|---------------|-----------|----------|---------|----------|--------|--------------|---------------|-----------------|------------------|------|----------|--------------------|----------------|----------------|-------------------|
| Sule    | UUS           | KOOPIA    | JÄTA     | Kustuta | Salvesta | Meil   | PRINT        | F             | <<              | >>               | Olek | Muudatud | Projekti kokkuvõte | Gantli         | Kasum          | Kliendi tegevused |
|         |               |           |          |         |          |        |              |               |                 |                  |      |          | Pakkumised         | Ostutellimused | Mahakandmised  | Sissetulekud      |
|         |               |           |          |         |          |        |              |               |                 |                  |      |          | Laoseis            | Lepingud       | Ostupakkumised | Kasum vs eelarve  |
| SÜNDMUS | Sündmused (1) | PAKKUMINE | TELLIMUS | ARVE    | LEPING   | UURING | OSTUTELLIMUS | OSTUPAKKUMINE | Meil liikmetele | KOGUSTE MUUTMINE |      |          |                    |                |                |                   |

☒ Projekt
 ☐ Read
 ☐ Muudatused
 ☐ Uuringud
 ☐ Hinnad

**Projekt - kirjeldus**

Kood 1  Peaprojekt

Nimi Kontorihoone ehitus
 

STAATUS (vali staatus)

Algus 1.02.2018 Lõpp 3.03.2019 17:58:34
 

Tüüp Ehitus

Liikmed EGON.ATS
 

Juht KETE

Maksumus 0 Valuuta 

☐ Suletud

Vahe 0.00

Klient 1001 Nimi Directo OÜ
 

e-mail info@directo.ee

Kl. kontakt Martin Rinne Telefon 534044444
 

Maa Eesti

Tänav Möisa 4 Indeks ja linn Tallinn 13405
 

Tas. ting 7

Maakond Harjumaa Asumaa Eesti

Tellija 1008 Nimi Kete AS
 

e-mail kete@directo.ee

Tl. kontakt Kete Rosenperk Telefon 534042222
 

Maa Eesti

Tänav Möisa 4 Indeks ja linn Tallinn 10915

Maakond Harjumaa Asumaa Eesti

Kl. inventar  Värv aruannetes  FFFFFF
 

Leping

Hankija  Nimi 

LS konto

H. kontakt  Telefon 

e-mail

Punktid 0 Plan. kate 

Garantii%

Objekt

Memo

Memo2

URL

Loodud: SUPER 3.02.2011 18:00:12 Viimati muutis: SUPER 5.04.2019 12:02:02

Lisaväljad
 

| Tüüp                 | Sisu                 | Parameeter           |
|----------------------|----------------------|----------------------|
| <input type="text"/> | <input type="text"/> | <input type="text"/> |
| <input type="text"/> | <input type="text"/> | <input type="text"/> |
| <input type="text"/> | <input type="text"/> | <input type="text"/> |

Projekti kaart jaguneb omakorda sakkideks: **Projekt, Read, Muudatused, Uuringud, Hinnad**

☒ Projekt
 ☐ Read
 ☐ Muudatused
 ☐ Uuringud
 ☐ Hinnad

## Projekt

Sakis **Projekt** hoitakse projekti põhilisi andmeid ja kirjeldust. Väljade tähendused on järgmised:

**Kood**- projekti unikaalne tähis.


Projekti jaoks saab kasutada ühte või mitut põhivara koodide seeriat.

- Kõikide projektide jaoks on kasutusel üks seeria

Kui on üks seeria kasutusel, siis järgmise projekti kaardi loomisel võetakse projekti koodiks järgmine selle seeria kood. (Näiteks MT1 - järgmise kaardi loomisel pannakse projekti koodiks MT2)

- Kõikide projektide jaoks on kasutusel mitu seeriat

Kui on mitu seeriat kasutusel, siis järgmise projekti kaardi loomisel peab koodi peale tegema topeltkliki ja valima seeria, mida kasutatakse.

 Kui soovitakse kasutada seeriates numbreid - näiteks MT00001, tuleb koodi numbriosa ette lisada number - näiteks MT10001. Kasutades koodi MT00001 pakub programm järgmise koodina MT2. Kui kood on MT10001, pakub programm järgmise koodina MT10002.

⚠ Koodis mitte kasutada täpitähti, kirjavahemärke ja spetsiifilisi arvuti sümboleid.

**Peaprojekt**- projekti seos teise projektiga. Directo võimaldab mitu projekti omavahel siduda, millest 1 on siis teise ülem. Selliselt võib ülesehitada hierarhilise projektide süsteemi. Peaprojekti jaoks tuleb kasutajal luua samuti projekti kaart ja selle tähis sisestada peaprojekti väljale. Directo aruanded toetavad peaprojektiga aruandluse genereerimist ja üldiselt eraldi peaprojekti filtrit selleks aruannetes olema ei pea.

**Nimi**- projekti nimi.

**Algus**- projekti ajaline algus.

**Lõpp** - projekti ajaline lõpp.

❗ Kui ajaväljades paremat hiire klahvi vajutada, siis avaneb kalender, kasutaja saab soovitud kuupäeva valida;

❗ Topeltklik aeg väljades asetab tänase kuupäeva;

**Nimi**- projekti nimi.

**Liikmed**- projekti liikmete ehk Directo kasutajate alla registreeritud isikute valik, kes on projektiga seotud. Liikmed tuleb valida kasutajate registrist, mis avaneb sellelt väljalt topeltklikiga või Ctrl-Entre. Kasutajate registrit saab muuta ja täiendada **Üldised seadistused > Kasutajad**;

❗ Kui on vaja valida korraga mitu kasutajat, siis programm asetaja akent ei sulge ja lisab kasutajatunnused komaga eraldatud loeteluna;

**Maksumus** - projekti summa, mida saab sisestada manuaalselt või vastava süsteemi seadistusega panna summeeruma projektiga seotud pakkumiste pealt. Süsteemi seadistused > **Kust võetakse avamisel projekti summa**. Lisaks on võimalik projekti maksumusele seadistada kontroll, mis vaatab, kas projekti maksumus on võrdne projekti ridade summaga - Süsteemi seadistused > **Projekt kontrollib avamisel rea ja päise summa vastavust**. Kui see seadistus on jah ja maksumus ei ole sama, mis ridade summa, siis programm annab projekti avamisel hoiatuse **Projekti maksumus ei võrdu ridade summaga!** Projekti maksumus mängib rolli projekti ridade osakaalu arvutamisel (Rea summa osakaal maksumusest).

**Valuuta**- projekti valuuta. Vajadus märkida, kui valuuta on erinev EUR-ist.

**Vahe**- projekti maksumuse ja projekti ridade summa vahe.

**STAATUS**- projekti seisu kirjeldav tunnus. Tegemist rippmenüü tüüpi väljaga. Rippmenüüsse saab lisada ja luua uusi staatuseid: **Üldised seadistused > Projekti staatused**

**Tüüp**- projekti iseloomustav tunnus. Rippmenüüsse saab lisada ja luua uusi tüüpe: **Üldised seadistused > Projekti tüübid**. Lisaks saab määrata süsteemi seadistuse alla vaikimisi projekti tüübi, mis uue projekti loomisel kohe täidetud on. Süsteemi seadistused > **Projekti tüüp uuel projektil**.

❗ Projekti tüübid ja staatused saab omavahelisse seosesse seadistada. Projekti tüübile saab määrata, millised staatused selle projekti tüübi puhul on nähtavad ja valitavad;

❗ Projekti tüübi kaudu on võimalik luua projektikaardile erikujundust. Vaikimisi saab määrata projekti tüübi, millega erikujundust seotakse. Süsteemi seadistused > **Projekti tüüp, mis määrab vaikimisi kujundatavad lisaväljad**

**Juht**- projekti juhi kasutajatunnus. Isik, kes tegeleb projekti juhtimisega. Juht peab olema

registreeritud Directo kasutajate all. Kasutajate registrit saab muuta ja täiendada Üldised seadistused > **Kasutajad**.

**Suletud**- märgend võimaldab projekti sulgeda edasise kasutamise vältimiseks. Seda võimalust kasutatakse näiteks juhul, kui projekt on lõppenud. Projekti lõppemisel ei ole õige projekti kaarti kustutada vaid sulgeda, sest ajaloolised tehingud projektiga peavad alles jääma ja tihti võetakse projektiga seotud aruandlust ja tehakse analüüsi pärast projekti lõppemist. Projekti sulgemine tagab ka selle, et seda projekti ei saa enam uutele dokumentidele valida. Kokkuvõttes on projekti sulgemine kasulik kahel eesmärgil- määrab ära, et projekt on lõppenud ja ei saa enam uute dokumentidega siduda ning lubab võtta aruandlust.

The screenshot shows the 'Projekt' card in the Directo system. At the top, there are navigation buttons: Sule, UUS, KOOPIA, JÄTA, Kustuta (highlighted in red), Salvesta, Meil, PRINT, and a file icon. Below these are tabs for SÜNDMUS, Sündmused (1), PAKKUMINE, TELLIMUS, ARVE, LEPING, UURING, OSTUTELLIMUS, and OSTUPAKK. The main section is titled 'Projekt - kirjeldus' and contains various fields: Kood 1, Peaprojekt, STAATUS (dropdown), Nimi (Kontorihoone ehitus), Tüüp (Ehitus), Algus (1.02.2018), Lõpp (5.04.2019 12:09:11), Juht (KETE), Liikmed (EGON,ATS,JAAN,KEIU), Suletud (checkbox, highlighted with a red circle), Maksumus (165650), Valuuta (EUR), Vahe (0.00), Klient (1001), Nimi (Directo OÜ), Kl. kontakt (Tiit Tulp), Telefon (6573 565), e-mail (kete@directo.ee), Tänav (Mõisa 23-1), Indeks ja linn (Tallinn), and Maa (eesti).

**Klient**- projektiga seotud klient. Klient on projektis tehtavate tööde/teenuste maskja. Klienti saab luua või asetada topeltklikiga kliendi väljalt. Kliendi asetumisel täituvad automaatselt järgmised projektikaardi väljad: **Klient, Nimi, Kl.kontakt, Telefon, Tänav, Indeks ja linn, e-mail, Maa**.

- **Nimi** - projektiga seotud kliendi nimi
- **Kl. kontakt** - kliendi kontaktisik, väljalt saab süsteemi sisestatud kontaktisikue alt valida või uue lisa
- **Telefon** - kliendi telefon
- **e-mail** - kliendi e-mail
- **Tänav** - kliendi aadress
- **Index ja linn** - kliendi aadress 2
- **Maa** - kliendi aadress 3
- **Maakond** - bulldown tüüpi väli, mille sisu saab seadistada Üldised seadistused > Maakonnad alt
- **Asumaa** - bulldown tüüpi väli, asumaade valik on eelhäälestatud tarkvara tootja poolt
- **Tas.ting** - kliendiga seotud tasumistingimus. Asetub kliendi asetamisel ja saab vahetada topeltklikiga tasumistingimuste valikust

**Tellija** - projekti tööde tellija.

**i** Kui tellija kaardile on seadistatud **Arve tasub**, siis tellija asetamisel täituvad projekti kaardi klient ja kliendiga seotud väljad.

- **Nimi** - projektiga seotud tellija nimi
- **Kl. kontakt** - tellija kontaktisik, väljalt saab süsteemi sisestatud kontaktisikue alt valida või uue lisa
- **Telefon** - tellija telefon

- **e-mail** - tellija e-mail
- **Tänav** - tellija aadress 1
- **Index ja linn** - tellija aadress 2
- **Maa** - tellija aadress 3
- **Maakond** - bulldown tüüpi väli, mille sisu saab seadistada Üldised seadistused > Maakonnad alt
- **Asumaa** - bulldown tüüpi väli, asumaade valik on eelhäälestatud

**Kl.inventar** - projektiga seotud kliendi inventar. Inventar tuleb valida inventaride registrist, mis avaneb sellelt väljalt topeltklikiga või Ctrl-Entre. Asetamisel projektile tulevad kaasa inventari kaardilt kliendi kood, nimi ja kontakti info. Projektide nimekirja aruandest saab kl.inventari järgi filtreerida.

### Värv aruannetes -

**Leping** - projektiga seotud lepingu number. Valik süsteemi sisestatud lepingutest. Lepinguid ise saab sisestada Üldised seadistused > **Lepingud**. Kui on aktiveeritud Süsteemi seadistused > **Projekti reaga on seotud sündmus**, siis sündmuse tekkimisel loodavale ressursi reale asetub see sama lepingu number, samuti vastavale sündmusele.

**Hankija** - projekti hankija. Hankija tuleb valida hankijate registrist, mis avaneb sellelt väljalt topeltklikiga või Ctrl-Entre.

- **Nimi** - hankija nimi. Asetub hankija asetamisel
- **LS konto** - laosissetuleku päise või ostuarve rea kulukonto. Asetub hankijakaardilt hankija asetamisel
- **H.kontakt** - hankija kontaktisik. Valik kontaktisikuid topeltklikiga
- **Telefon** - hankija telefon. Asetub hankija asetamisel
- **E-mail** - hankija e-mail. Asetub hankija asetamisel

**Punktid** - projekti ridadelt kokku summeeritud punktide arv. Igale projekti reale ehk projekti tegevusele(taskile) saab anda kindlad punktid (punkt = number, nt. 1) ja nende summa kuvatakse punktid väljas. Punktid väljale saab peale panna kontrolli Süsteemi seadistused > **Projekt kontrollib avamisel rea ja päise punktide vastavust**.

**Plan.kate** - manuaalselt täidetav planeeritud katte väli.

**Garantii %** - manuaalselt täidetav garantii protsendi väli.

**Objekt** - projektiga seotud objekt ehk finantsdimensioon(id). Kasutatakse siis, kui soovitakse, et projekti asetamisel dokumendile või projektikaardilt uue dokumendi loomisel asetuks ka kindlad objektid vastava dokumendi päisesse.

Soovi korral on võimalik sisse lülitada süsteemiseadistus, et objekt asetuks kas kliendilt või hankijalt:

Projektile asetub objekt kliendilt/hankijalt ☒ ei ☐ jah

**Memo** - pikema teksti kirjutamise väli 1. Teksti *input*;

**Memo2** - pikema teksti kirjutamise väli 2. Teksti *input*;

**URL** - veebilehe aadressi väli

**Pakkumised** - kuvatakse komadega loetletud projektiga seotud pakkumiste numbrid. Pakkumise



number on link, millel vajutades avaneb pakkumine ekraanil.

**i** Kui pakkumise number on rasvases (bold) kirjas, siis tähistab see seda, et pakkumine on kinnitatud. Kinnitatud pakkumisi niisama lihtsalt muuta ei saa.

|         |               |           |          |         |          |        |              |               |                 |            |      |            |                     |      |
|---------|---------------|-----------|----------|---------|----------|--------|--------------|---------------|-----------------|------------|------|------------|---------------------|------|
| Sule    | UUS           | KOOPIA    | JÄTA     | Kustuta | Salvesta | Meil   | PRINT        | F             | <<              | >>         | Olek | Muudetud   | Projekti kokkuvõtte | Gaia |
|         |               |           |          |         |          |        |              |               |                 |            |      | Pakkumised | Ostutellimused      |      |
|         |               |           |          |         |          |        |              |               |                 |            |      | Laoseis    | Lepingud            |      |
| SÜNDMUS | Sündmused (1) | PAKKUMINE | TELLIMUS | ARVE    | LEPING   | UURING | OSTUTELLIMUS | OSTUPAKKUMINE | Meil liikmetele | KOGUSTE MU |      |            |                     |      |

☒ Projekt
 ☐ Read
 ☐ Muudatused
 ☐ Uuringud
 ☐ Hinnad

**Projekt - kirjeldus**  
 Kood 1: \_\_\_\_\_ Peaprojekt: \_\_\_\_\_  
 Nimi: Kontorihoone ehitus  
 Algus: 1.02.2018 Lõpp: 5.04.2019 12:09:11  
 Liikmed: EGON,ATS,JAAN,KEIU  
 Maksumus: 165650 Valuuta: EUR  
 STAATUS: (vali staatus) Tüüp: Ehitus  
 Juht: KETE ☐ Suletud Vahe: 0.00  
 Klient: 1001 Nimi: Directo OÜ  
 Kl. kontakt: Tiit Tulp Telefon: 6573 565 e-mail: kete@directo.ee  
 Tänav: Möisa 23-1 Indeks ja linn: Tallinn Maa: eesti

**Pakkumised: 150037  
150038 150039**

## Read

Projekti ridasid kasutatakse projektiga seotud tegevuste ja tegevustega seotud info märkimiseks. Projekti ridadel olevaid tulpasid saab mõningate süsteemi seadistustega mõjutada ja nende arvu muuta. Nt on võimalik seadistada programm nii, et igast projekti reast tekib süsteemi sündmus ehk töökask (vaata sündmuse juhendit siit).

Esimene sakk

- **Nr.** - rea number
- **Peale** - reanumbri väli, mille järgi vastavate seadistuste korral leitakse rea alguse aeg. Kui on aktiveeritud Süsteemi seadistused > **Projekti reaga on seotud sündmus**, siis käitub väli nii:

Kui projektil on sisestatud kaks rida: rida 1, rida 2 ja rida 2 peale on pandud „1“. Mõlemal on algused täidetud real 1 01.06.2019 11:00:00 ja real 2 01.06.2019 11:30:00

| NR | Peale | Laos | Tegevus                     | Juht | Tegijad  | Kommentaar                 | Staat    | Teostaja | Algus           | Oletatav valmimisaeg |
|----|-------|------|-----------------------------|------|----------|----------------------------|----------|----------|-----------------|----------------------|
| 1  |       |      | Projekti eelarve koostamine | KETE | ATS:JAAN | teksti väli kommenteerimis | Aktiivne |          | 1.06.2019 11:00 |                      |
| 2  | 1     |      | Kliendiga kohtumine         | KETE | KETE     | esitada müügieelarve       | Aktiivne |          | 1.06.2019 11:30 |                      |
| 3  |       |      |                             |      |          |                            |          |          |                 |                      |

Kui nüüd real 1 täidetakse oletatav lõpp väärtusega 01.06.2019 11:45:00, siis real 2 muudetakse algus ka 01.06.2019 11:45:00-ks. Seda tehakse ainult siis, kui real 2 olev algus on väiksem, kui real 1 olev oletatav lõpp.

| NR | Peale | Laos | Tegevus                     | Juht | Tegijad  | Kommentaar                 | Staat    | Teostaja | Algus           | Oletatav valmimisaeg |
|----|-------|------|-----------------------------|------|----------|----------------------------|----------|----------|-----------------|----------------------|
| 1  |       |      | Projekti eelarve koostamine | KETE | ATS:JAAN | teksti väli kommenteerimis | Aktiivne |          | 1.06.2019 11:00 | 1.06.2019 11:45      |
| 2  | 1     |      | Kliendiga kohtumine         | KETE | KETE     | esitada müügieelarve       | Aktiivne |          | 1.06.2019 11:45 |                      |
| 3  |       |      |                             |      |          |                            |          |          |                 |                      |

- **Artikkel** - artikli väli. Artikkel tuleb asetada artiklite registrist, mis avaneb sellelt väljalt topeltklikiga või Ctrl-Entre. Tulp on nähtav projektil, kui on aktiveeritud üks kahest süsteemi seadistusest: Süsteemi seadistused > **Pakkumine on projektist ridadega** või Süsteemi seadistused > **Arve on projektist ridadega**. Mõlema seadistuse puhul on oluline, et seadistatud oleks valik **Ridade kaupa**.
- **Kogus** - numbriline koguse väli. Tulp on nähtav projekti ridadel koos artikli tulbagaga.

- **Laos** - näitab artikli vaba laoseisu, kui on aktiveeritud Süsteemi seadistused > **Hoiatus**, kui projektil on kogus suurem kui reaalne/vaba laoseis. Kui seadistus on ei hoiata, siis ei näidata midagi sellel väljal.
- **Tegevus** - projekti tegevuse pealkiri/kirjeldus. Tegemist tavalise teksti väljaga.
- **Juht** - projekti rea tegevuse juht. Juht tuleb valida kasutajate registrist, mis avaneb sellelt väljalt topeltklikiga või Ctrl-Entre.
- **Tegijad** - projekti rea tegevuse tegijad. Tegijad tuleb valida kasutajate registrist, mis avaneb sellelt väljalt topeltklikiga või Ctrl-Entre. Korraga saab asetada mitut tegijat, selleks tuleb tegija koodile vajutades shift nuppu klaviatuuril all hoida.
- **Kommentaari** - tegevuse rea kommenteerimiseks mõeldud teksti tüüpi väli. Kommentaari näidatakse projekti gantt aruandes tegevuse rea tulp diagrammil.
- **Staatust** - rea staatus. Bulldown tüüpi väli. Rea staatuseid saab seadistada Süsteemi seadistused > **Projekt rea staatused**
- **Teostaja** - hankija, kes teostab vastavat projekti tegevust. Teostaja tuleb valida hankijate registrist, mis avaneb sellelt väljalt topeltklikiga või Ctrl-Entre. Registris kuvatakse ainult need hankijad, mille kaardil on tehtud linnuke väljale **Teostaja**.
- **Algus** - tegevuse alguse kuupäev.
- **Oletatav valmimisaeg** - kuupäeva väli.
- **Tegelik valmimisaeg** - kuupäeva väli. Alguse ja tegeliku valmimisaja vahe järgi arvutatakse tulemus väljale **Kulunud aeg**.
- **Valmis** - tähistab tegevuse lõpetamist. Väli täitub automaatselt, kui täidetakse tegelik valmimisaeg.
- **Sündmus** - väli tekib projekti ridadele, kui on aktiveeritud Süsteemi seadistused > **Projekti reaga on seotud sündmus**.
- **Kulunud aeg** - täitub automaatselt alguse ja tegeliku valmimisaja väljade täitmise tulemusel.

## Teine sakk

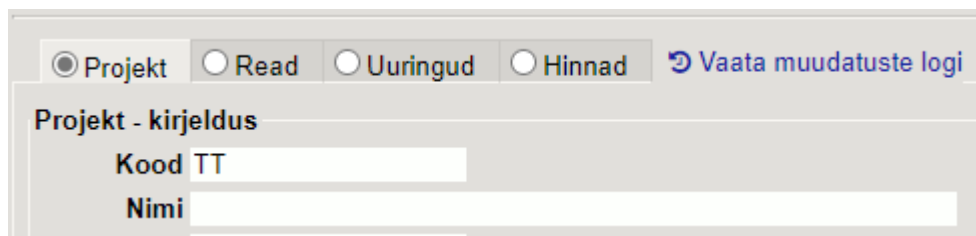
- **Punktid** - numbriline väli, mis täitub projektiga seotud pakkumiste ridadel, kui ridadel on see sama projekt(kui real pole, siis vaadatakse päise projekti). Pakkumisele tulevad punktid artikli küljest ja summeeritakse kokku kogus\*punktid kõikide sama projektiga seotud pakkumiste pealt. Kui on aktiveeritud Süsteemi seadistused > **Pakkumine peab olema kinnitatud**, siis võetakse arvesse ainult kinnitatud pakkumised.
- **Summa** - tegevuse summa
- **Planeeritud** - kuupäeva väli
- **Tegelik** - kuupäeva väli
- **Osakaal** - arvutatakse rea summa ja projekti kogumaksumuse
- **Tegija summa** - tulp on nähtav dokumendil, kui on aktiveeritud Süsteemi seadistused > **Projektil on reaviited**. Selle järgi arvutatakse alamridadele osakaal ja **Tegijaid vaja**.
- **Tegijaid vaja** - tulp on nähtav dokumendil, kui on aktiveeritud Süsteemi seadistused > **Projektil on reaviited**. Info kasutatakse ressursside nimekirja aruandes, kui on tükeldatud, mida : ressurssid, näita : koguse vahed , filtreeritud mingi artikli järgi. Siis näitab tabeli lõpus rida kokku soovitatud. Sinna tuleb kuvatakse projekti pealt tegijaid vaja väärtused.
- **Kulud** - projekti rea tegevuse kulu summa.

## Muudatused

[muudatuste\\_ajalugu.mp4](#)

Projekti kaardil andmeid muutes salvestatakse kõikide muudatuste kohta detailne ajalugu. Eraldi

logitakse projekti põhiandmete, lisaväljade ning ridade muudatusi.



Projekt - kirjeldus

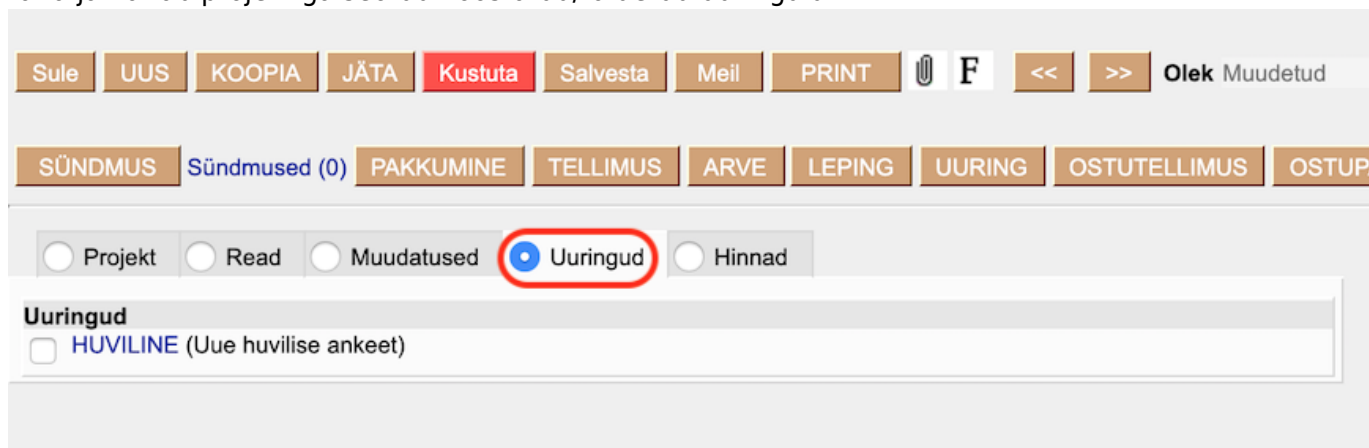
Kood TT

Nimi

Iga sektsiooni juures on link **Vaata muudatuste logi**, mis avab uues aknas muudatuste ajaloo vaate. Värskeimad muudatused on nimekirjas eespool. Punase taustaga on näidatud väärtused, mis olid Directos enne muudatuse tegemist (sh ka tühjus) ning rohelise taustaga on uued salvestatud väärtused.

## Uuringud

Sakis **Uuringud** kuvatakse loeteluna eelhäälestatud uuringu tüübid, mida saab projektikaardi kaudu täita ja näitab projektiga seotud koostatud/täidetud uuringuid.



Sule UUS KOOPIA JÄTA Kustuta Salvesta Meil PRINT F << >> Olek Muudetud

SÜNDMUS Sündmused (0) PAKKUMINE TELLIMUS ARVE LEPING UURING OSTUTELLIMUS OSTUP

Projekt Read Muudatused Uuringud Hinnad

Uuringud

☐ HUVILINE (Uue huvilise ankeet)

## Hinnad

Hinnad sakk kaudu saab sisestada projektiga seotud hindu otse hinnavalemitesse ja selle kaudu panna projektiga soetud hindu asetuma dokumentidele.

Rea sisestamisel tuleb valida hinnavalem, märkida artikkel topeltkliki või ctrl+Entre abil, märkida hind. Vaikimisi asetub hind artiklikaardilt müügihind väljalt. Asetunud hinda saab korrigeerida ja ülekirjutada. Hinnale saab määrata ajalise kehtivuse kuupäeva ja kellaaja väljade kaudu. Pärast projektikaardi salvestamist muutub sisestatud rida osaliselt muutmatuks ja rida lisatakse hinnavalemissse projekti filtriga.

Sule

UUS

KOOPIA

JÄTA

Kustuta

Salvesta

Meil

PRINT

U

F

<<

>>

Olek

Salvestatud

Projekti kokkuvõte

Ganti

Pakkumised

Ostutellimused

Ma

Laoseis

Lepingud

Ost

SÜNDMUS

Sündmused (1)

PAKKUMINE

TELLIMUS

ARVE

LEPING

UURING

OSTUTELLIMUS

OSTUPAKKUMINE

Meil liikmetele

KOGUSTE MUUTMIN

☐ Projekt

☐ Read

☐ Muudatused

☐ Uuringud

☒ Hinnad

Projekti hinnad

| Hinnavalem | Artikkel | Nimi | Hind | Aeg1      | Aeg2      | Kell1 | Kell2 |
|------------|----------|------|------|-----------|-----------|-------|-------|
| HULGI      | JOB      | job  | 100  | 6.06.2019 | 7.06.2019 | 00:00 | 00:00 |

http:

/mr\_hinnavalem.asp?kood=HULGI&clr1=1

Sule

Koopia

Uus

Salvesta

Kustuta

Jäta

F

<<

>>

Olek:

Muudetud

Kood

HULGI

Valuuta

Asetuv objekt

Sorteeritud 0

Nimi

Asetuv projekt

Tekst1

Tekst2

Viimati muutis: SUPER 7.06.2019 21:45:16

☒ Valemid

☐ Soodustused

Hinnavalem

Massasetaja

Lisa kõik klassid

Lisa kõik kasutuses klassid

| NR | Klass | Artikkel | Variant | Art.lisaväli | Sisu | Projekt | Hankija | Nimi | Ale | Mõjub      | Korrektsoo |
|----|-------|----------|---------|--------------|------|---------|---------|------|-----|------------|------------|
| 1  |       | JOB      |         |              |      | 1       |         | job  | 100 | Staatiline | 0          |
| 2  |       |          |         |              |      |         |         |      |     |            |            |
| 3  |       |          |         |              |      |         |         |      |     |            |            |

## Projekti visuaali muutmise võimalused

Siia alapunkti on kokku koondatud kõik võimalused, mida saab projektikaardi väljanägemise muutmiseks kasutada.

### Tegevuste nupud

Projekti kaardi üleval paremas nurgas on hulk tegevuste nuppe/valikuid. See, kas tegevuste avamine käib nuppude või valikvälja abil, on seadistatav Seadete nupu alt > **Tegevused nappudena**.

Tagasi

Salvesta

KUSTUTA

SEADISTUS:

Isiklik

Koguste muutmise periood kuudes

1

Manuse eelvaade

Puudub

Foorum

Puudub

☒ Tegevused nappudena

☐ Kuva read põhivormil

Hinnavalem

Salvesta

Tegevused nappudena

|      |     |        |      |         |          |      |       |   |    |    |               |                    |                |                |                   |
|------|-----|--------|------|---------|----------|------|-------|---|----|----|---------------|--------------------|----------------|----------------|-------------------|
| Sule | UUS | KOOPIA | JÄTA | Kustuta | Salvesta | Meil | PRINT | F | << | >> | Olek Muudetud | Projekti kokkuvõte | Ganti          | Kasum          | Kliendi tegevused |
|      |     |        |      |         |          |      |       |   |    |    |               | Pakkumised         | Ostutellimused | Mahakandmised  | Sissetulekud      |
|      |     |        |      |         |          |      |       |   |    |    |               | Laoseis            | Lepingud       | Ostupakkumised |                   |

|         |               |           |          |      |        |        |              |               |                 |                  |
|---------|---------------|-----------|----------|------|--------|--------|--------------|---------------|-----------------|------------------|
| SÜNDMUS | Sündmused (0) | PAKKUMINE | TELLIMUS | ARVE | LEPING | UURING | OSTUTELLIMUS | OSTUPAKKUMINE | Meil liikmetele | KOGUSTE MUUTMINE |
|---------|---------------|-----------|----------|------|--------|--------|--------------|---------------|-----------------|------------------|

☒ Projekt
 ☐ Read
 ☐ Muudatused
 ☐ Uuringud
 ☐ Hinnad

Projekt - kirjeldus  
 Kood 1:  Peaprojekt:   
 Nimi:  Projekti pikem nimetus:   
 Algus:  Lõpp:   
 STAATUS: (vali staatus)   
 Tüüp: (vali tüüp)   
 Juht: SUPER

## Tegevused valikutena

|      |     |        |      |         |          |      |       |   |    |    |                  |                             |
|------|-----|--------|------|---------|----------|------|-------|---|----|----|------------------|-----------------------------|
| Sule | UUS | KOOPIA | JÄTA | Kustuta | Salvesta | Meil | PRINT | F | << | >> | Olek Salvestatud | ✓ (vali tegevus)            |
|      |     |        |      |         |          |      |       |   |    |    |                  | Aruanne: Projekti kokkuvõte |
|      |     |        |      |         |          |      |       |   |    |    |                  | Ganti                       |
|      |     |        |      |         |          |      |       |   |    |    |                  | Kasum                       |
|      |     |        |      |         |          |      |       |   |    |    |                  | Aruanne: Kliendi tegevused  |
|      |     |        |      |         |          |      |       |   |    |    |                  | Pakkumised                  |
|      |     |        |      |         |          |      |       |   |    |    |                  | Ostutellimused              |
|      |     |        |      |         |          |      |       |   |    |    |                  | Mahakandmised               |
|      |     |        |      |         |          |      |       |   |    |    |                  | Sissetulekud                |
|      |     |        |      |         |          |      |       |   |    |    |                  | Laoseis                     |
|      |     |        |      |         |          |      |       |   |    |    |                  | Lepingud                    |
|      |     |        |      |         |          |      |       |   |    |    |                  | Ostupakkumised              |

☒ Projekt
 ☐ Read
 ☐ Muudatused
 ☐ Uuringud
 ☐ Hinnad

Projekt - kirjeldus  
 Kood 1:  Peaprojekt:   
 Nimi:  Projekti pikem nimetus:   
 Algus:  Lõpp:   
 Liikmed:   
 Maksumus:  Valuuta:   
 Klient:  Nimi:   
 Kl. kontakt:  Telefon:  e-mail:   
 Tänav:  Indeks, linn:  Maa:   
 Maa:

STAATUS: (vali staatus)   
 Tüüp: (vali tüüp)   
 Juht: SUPER  
☐ Suletud  
 Vahe: 0.00

## Kujundatud projekti kaart

Directos on mitmeid dokumendi tüüpe, mille väljanägemist saab dokumendi kujundamise teel muuta. Kasutajal on võimalus projektikaardilt vajalikud väljad nähtavaks jätta, nende asukohti ja suursi muuta ning ebavajalikud väljad ekraanipildilt ära nn. „kaotada“.

Üldiselt on see töö tellitav eritellimusena Directo helpdeski kaudu ja sarnaneb dokumendi väljatrükkide kujundamise loogikale, mis tähendab, et kliendilt on nõutav näidis.

## Projekti ridade sakk esilehele

Projekti kaardil sakk **Read** on võimalik tuua eraldi saki alt projekti esimesele lehele. Selleks tuleb avada projekti kaardilt seadete nupp ja märkida linnuke väljale **Kuva read põhivormil**.

SEADISTUS:

Koguste muutmise periood kuudes:

Manuse eelvaade:

Foorum:

☐ Tegevused nappudena

☒ **Kuva read põhivormil**

Hinnavalem:

Seadistamise tulemusel kaob sakk **Read** ülevalt menüüribalt ära ja read kuvatakse projekti kaardi põhiosa ja lisaväljade vahel.

| Punktid | 0 | Plan. kate | Garantii% | Obj |
|---------|---|------------|-----------|-----|
| Memo    |   |            |           |     |
| Memo2   |   |            |           |     |
| URL     |   |            |           |     |

Loodud: SUPER 6.06.2019 14:52:44 Viimati muutis: SUPER 6.06.2019 14:52:23

☒ ☐

| NR | Peale | Laos | Tegevus                | Juht | Tegijad | Kommentaar | Konstant1 | Teostaja |
|----|-------|------|------------------------|------|---------|------------|-----------|----------|
| 1  |       |      |                        |      |         |            |           |          |
| 2  |       |      |                        |      |         |            |           |          |
| 3  |       |      | Projekti read esilehel |      |         |            |           |          |
| 4  |       |      |                        |      |         |            |           |          |
| 5  |       |      |                        |      |         |            |           |          |

Lisaväljad

| Tüüp              | Sisu | Parameeter |
|-------------------|------|------------|
| Võrkeelne nimetus |      |            |
|                   |      |            |
|                   |      |            |
|                   |      |            |
|                   |      |            |
|                   |      |            |

## Manused

Projekti kaardiga saab siduda manuseid ja seadistada projekt nii, et manuste eelvaadet näidatakse, kas projektikaardi paremal või all osas. Seadistuse saab määrata seadete nupu alt ja võib olla üldine või kasutajapõhine.

## Foorum

Projekti väljanägemist saab mõjutada ka foorumi kuvamisega projekti kaardil. Seadete nupu alt tuleb aktiveerida valikuga seadistus ja sarnaselt manustega saab määrata, kas foorum kuvatakse paremal või all projektikaardil.

From:

<https://wiki.directo.ee/> - Directo Help

Permanent link:

[https://wiki.directo.ee/et/yld\\_projekt?rev=1664958071](https://wiki.directo.ee/et/yld_projekt?rev=1664958071)

Last update: **2022/10/05 11:21**