

Sisukord

Registri lehitseja ja miniotsingu tulpade valimine 1

Registri tulbad 1

 1. Aktiivsed tulbad 2

 2. Kasutamata tulbad 2

 3. Järjekorra määramine 2

 4. Tegevused ehk kiirvalikud 3

Miniotsing 3

 5. Nähtavus ja otsitavus 4

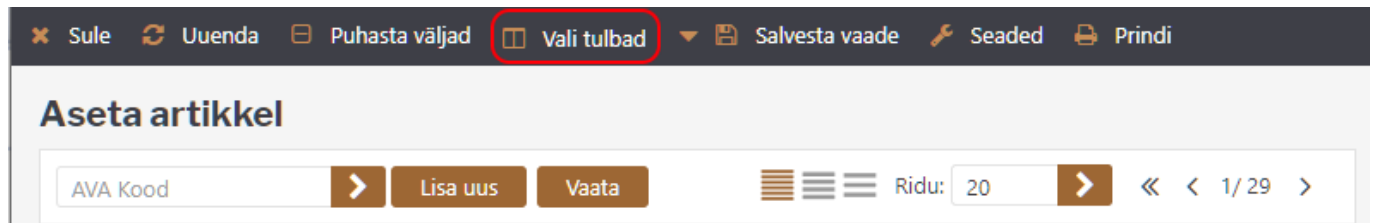
Salvestamine 4

 6. Rakendamine ja komplektid 4

 7. Teise kasutaja valikute kopeerimine 6

Registri lehitseja ja miniotsingu tulpade valimine

Enamustes Directo baasregistrites nagu artiklid, kliendid, hankijad jms ning dokumendiregistrites nagu arved, tellimused, ostuarved jne saab kasutaja ise valida kuvatavaid tulpasid, nende järjekorda ja nendega seotud kiirvalikuid. Häälestamise vaade avaneb registri akna ülaosas nupu **Vali tulbad**



või miniotsingu akna alumises nurgas oleva mutrivõtmekese abil.



Registri tulbad

Vali tulbad

Komplekt: Isiklik

Salvesta ja rakenda

Salvesta uue komplektina

Aktiivsed tulbad

Tabeli tulpade järjekorra muutmiseks lohista need soovitud kohta.

Nr	Nimetus	Tegevus	Miniotsingus		Järjekord
		Avab dokumendi	Nähtav	Otsitav	
	KOOD		<input checked="" type="checkbox"/>	<input checked="" type="checkbox"/>	
1	Lisaväli: Värv		<input checked="" type="checkbox"/>	<input checked="" type="checkbox"/>	↑ ↓
2	NIMI		<input checked="" type="checkbox"/>	<input checked="" type="checkbox"/>	↑ ↓
3	KLASS		<input checked="" type="checkbox"/>	<input checked="" type="checkbox"/>	↑ ↓
4	HIND		<input checked="" type="checkbox"/>	<input checked="" type="checkbox"/>	↑ ↓
5	LAOSEIS	Artikli	<input checked="" type="checkbox"/>	<input checked="" type="checkbox"/>	↑ ↓
6	LAOSEIS KÕIK		<input checked="" type="checkbox"/>	<input checked="" type="checkbox"/>	↑ ↓
7	LAOSEIS (OMA)		<input checked="" type="checkbox"/>	<input checked="" type="checkbox"/>	↑ ↓

Lisaväljade filtreid 0

Kopeeri oma le kasutaja seadistus
Kopeeri

Kasutamata tulbad

Otsi tulpa

ABC	+	ALE KONTO	+
ARTIKLI PROJEKT	+	ASENDUS	+
ASENDUSED	+	CN8 KOOD	+
EEK	+	EEK_KM	+
GARANTII	+	H ARTIKKEL	+
H1	+	H2	+
H3	+	H4	+
H5	+	H6	+
H7	+	H8	+
HANKIJA	+	HANKIJA NIMI	+
HIND MUUTUS	+	HIND2	+
HIND3	+	HOIATUS	+
HV HIND	+	JH%	+

1. Aktiivsed tulbad

Akna vasakus servas on näha, milline tulpade komplekt on valitud, sh nende järjekord. Esimeses tulpas on alati registri võtmeväli (dokumendi number, andmekaardi kood), ülejäänud tulpade järjekorda saab kasutaja muuta. Tulba nime kõrval oleva miinusmärgi klikkimine eemaldab tulba, st see kolib Kasutamata tulpade sektsiooni.

2. Kasutamata tulbad

Akna paremas servas on komplekt kõikidest tulpadest, mida registri vaatesse saab valida, aga pole veel valitud. Mõnedes registrites on valitavate väljade arv väga suur, sellisel puhul on abi sektsiooni päises olevast otsingukastist, mis filtreerib kuvatavate tulpade komplekti nime järgi. Tulba nimel või selle kõrval oleval plussmärgil klikkimine aktiveerib tulba ehk see kolib Aktiivsete tulpade sektsiooni viimaseks valikuks.

3. Järjekorra määramine

Aktiivsete tulpade järjekorda saab määrata tulba nime hiirega üles-alla lohistades või sama rea kõrval olevate üles-alla noolekoonide abi.


4. Tegevused ehk kiirvalikud


Paljudes registrites saab tulpale lisada tegevuse, mille tulemusena muutub registris tulp klikitavaks. Nii saab näiteks artiklite registris panna mõne tulba avama artikli laoseisu aruannet või arvete registrisse lisada kiirvaliku arve trükkimiseks.

Miniotsing

Miniotsingu aken avaneb igal Directo dokumendil mõne koodivälja (artiklikood, kliendikood, objekt jne) sees olles paremat hiireklahvi, Windowsi kontekstimenüü klahvi (paikneb tavaliselt klaviatuuril tühikust paremal pool, klahvide AltGR ja Ctrl vahel) või klahvikombinatsiooni Alt-nool alla abil.

Juhul, kui enne vajaliku klahvi vajutamist on koodi väljale juba mingi tekst sisestatud, kasutatakse seda otsingutekstina. Kui miniotsingu aken on juba avanenud, siis kirjutamine kitsendab teksti otsingutulemusi jooksvalt.

RV Artikkel	Variant	Värv	Suurus	Kogus	Ü
1	<input type="text" value="punane"/>				
Kood	Nimi	Värv			
K201212	Jahutusvedelik (-36°C) Polar punane Premium LL 1L				
K201213	Jahutusvedelik (-36°C) Polar punane Premium LL 5L (POL307876)				
0011_000	Poldid 10x201	Punane			
ABC123	Punane kott				
RU2	Ruloo alaliist2	Punane			
F123	Seinalamp kuldne	Punane			
UUSTOODE123	Selle hooaja kõige uuem toode	Punane			
5000000	Telefon	Punane			
11111	uus toode	Punane			
Vaata veel ...					


 Kui enne miniotsingu avamist oli sisestatud otsingutekst, millel on ainult üks vaste, siis miniotsingu aken ei avane ja leitud kood asetub automaatselt.


5. Nähtavus ja otsitavus

Iga aktiivse tulba juures on võimalik määrata, kas:

1. see on otsinguaknas nähtav
2. otsinguteksti rakendatakse selle tulba sisule

Ülaltoodud ekraanipildil on nähtavaks valitus artikli kood, nimi ja lisaväli Värv, aga otsing rakendub ainult tulpadele Nimi ja Värv.

 Soovi korral saab miniotsingu väljad häälestada ka nii, et mõnda tulpa, mille sisust sisestatud teksti otsitakse, otsinguaknas üldse ei näidata. Nii on võimalik näiteks leida artiklit lisavälja Värv sisu järgi, ilma et see tulp üldse otsinguaknas nähtav oleks.

 Juhul, kui ühtegi miniotsingu tulpa häälestatud ei ole, toimub otsing ainult nime välja järgi ning otsinguaknas näidatakse samuti ainult nime tulpa.

Salvestamine

6. Rakendamine ja komplektid

Tulpade valimise akna ülemises servas on nupp **Salvesta ja rakenda**, mis salvestab valikud ja sulgeb akna. Nupust vasakul asuva rippmenüü kaudu on võimalik valida, kas muudetakse mõnda sisseloginud kasutaja isiklikest komplektidest või antud Directo baasi üldist tulpade komplekti, mis rakendub kõikidele kasutajatele, kes isiklikku valikut teinud ei ole.

Vali tulbad

Komplekt: Isiklik

Salvesta ja rakenda

Salvesta uue komplektina

Aktiivsed tulbad

Tabeli tulpade järjekorra muutmiseks lohista need soovitud kohta.

Miniotsingus

Nr	Nimetus	Tegevus	Nähtav	Otsitav	Muudetav	Vaikeväärtus
	NUMBER	Avab dokumendi	<input type="checkbox"/>	<input type="checkbox"/>		
1.	AEG	<input type="text"/>	<input type="checkbox"/>	<input type="checkbox"/>		
2.	KLIENT	<input type="text"/>	<input type="checkbox"/>	<input type="checkbox"/>		
3.	OBJEKT	<input type="text"/>	<input type="checkbox"/>	<input type="checkbox"/>		
4.	MÜÜGIAGENT	<input type="text"/>	<input type="checkbox"/>	<input type="checkbox"/>		REIN

Link Salvesta uue komplektina lisab kasutaja isiklikku valikusse uue nimega väljade komplekti, mida saab hiljem registris hõlpsasti valida nupu Vali tulbad paremast servast avaneva rippmenüü kaudu.

Sule Uuenda Puhasta väljad Vali tulbad Salvesta vaade Seaded Prindi

Pakkumised

> Lisa uus Vaata

Isiklik
Üld
Minu pakkumised
Tegelemata pakkumised

NUMBER	AEG	KLIENT	OBJEKT	MÜÜGIAGENT	SUMMA
--------	-----	--------	--------	------------	-------

Kõik registri komplektide otseteed salvestuvad ka kasutaja menüüsse, kust saab sobiva registri ühe klikiga avada.

Lehitseja komplektid

Elektrooniliselt saadetud (Arve)


Menetlemata ostuarved (Ostuarve)

Minu pakkumised (Pakkumine)

Tegelemata pakkumised (Pakkumine)

7. Teise kasutaja valikute kopeerimine

Ise registri tulpade valimise asemel on võimalik endale kopeerida ka mõne teise kasutaja poolt varem valmis seadistatud komplekt. Valikus on näha loetelu kasutajates, kes on endale mingi isikliku tulpade komplekti seadistanud.

 Kasutaja valimine ja Kopeeri nupu vajutamine asendab sisseloginud kasutaja tulpade valiku ning eelnevalt tehtud isiklik valik kaob jäädavalt.

From:

<https://wiki.directo.ee/> - Directo Help

Permanent link:

https://wiki.directo.ee/et/t_list_muuda2

Last update: **2020/12/15 11:12**