

Sisukord

Sõnumid

Seadistamine

Kellele / Suunamine

1


1


1

Sõnumid

Sõnumid on dokumendipõhine teadete jätmise süsteem. Sõnumeid saab jätta, lugeda või neile vastata kõikidele Directo dokumentidele, millele saab lisada manuseid ning, mis võimaldavad manuste eelvaadet. Sõnumite funktsionaalsus on mõeldud lihtsustama Directo kasutamisega seotud infovahetust ja täiendama Directo kulude menetlusesüsteemi.

Seadistamine

- Sõnumite vaate nägemiseks, tuleb dokumendi peenhäälestuse alt  lülitada sisse manuse eelvaade. Sõnumid kuvatakse manuste „ette“. Vajadusel saab sõnumite vaadet sisse ja välja lülitada vajutades päises *Sõnumid* lingile (et näiteks suuremalt manuseid vaadata)



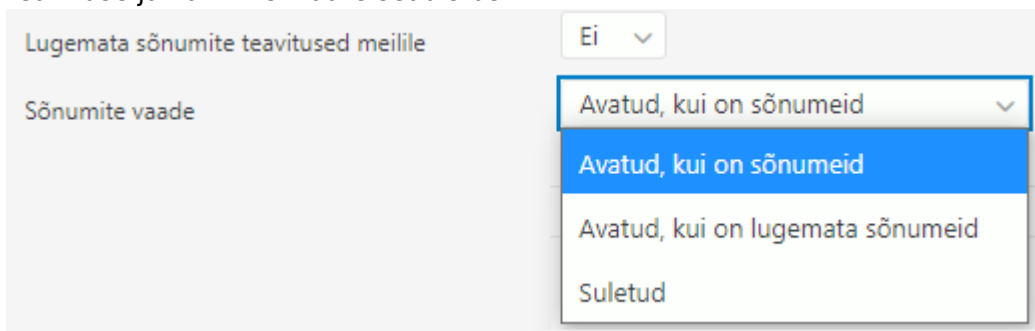
Manus 1 | Sõnumid (10)

Kellele:

Kirjuta midagi

Lisa sõnum

- Kasutajakaardil (Peamenüüs klikk kasutajanimel) on võimalik personaliseerida sõnumite teavituse ja vaikimisi vaate seadistust





Lugemata sõnumite teavitused meilile Ei ▾


Sõnumite vaade


- Avatud, kui on sõnumeid ▾
- Avatud, kui on sõnumeid
- Avatud, kui on lugemata sõnumeid
- Suletud

Kellele / Suunamine

- Sõnumit saab luues suunata konkreetsele kasutajale, asetades kasutaja koodi (või komaga eraldatuna mitu koodi) *Kellele* lahtrisse. Seda tehes on sõnum nähtav siiski kõigile, lisaks aga saavad suunatud kasutajad teavituse (nii meilile kui ka peamenüüsse).
- Sõnumile vastates määratakse saajaks automaatselt algse sõnumi autor, seega saab viimane ka teavituse.  Vastates jutulõngas, saab teavituse ka algse sõnumi algataja.
- Menetletava dokumendi puhul on *Kellele* vaikimisi täidetud kõikide dokumendil olevate menetlejatega
- Peamenüüs kuvatakse vasakul navigatsioonis dokumendid, millel on kasutajale suunatud lugemata sõnumeid

 Sõnumite vaade kuvab eelnevalt lugemata sõnumid tumedama taustaga, et need paremini eristuksid. Samuti on tumedam taust kasutaja enda poolt värskest lisatud sõnumil kohe peale salvestamist (sest ka seda pole ta varem lugenud :)

 Sõnumisse saab Ctrl+V abil otse kleepida eelnevalt kopi-puhvrissi kopeeritud pildi - näiteks kas *Alt+Print-Screen* või *Windows+Shift+S* abli tehtud (ekraani) pilte

 Sõnumid asendavad peagi dokumendi foorumi - kõik vanad foorumi kirjed jõuavad sõnumite kirjeteks

From:

<https://wiki.directo.ee/> - **Directo Help**

Permanent link:

<https://wiki.directo.ee/et/sonumid?rev=1616433240>

Last update: **2021/03/22 19:14**