

Sisukord

ÜLDINE ..... 1

HÄÄLESTAMINE ..... 1

Rahvusvaheline kasutamine ..... 2

SISENEMINE ..... 2



## ÜLDINE

Directo Portal on mugav ja turvaline tee oma Directo andmebaasidesse sisenemiseks. Eriti kasulik on portaal nende kasutajate jaoks, kellel on konto mitme erineva ettevõtte Directos.


## HÄÄLESTAMINE

Selle jaoks, et Directo andmebaas muutuks portaalis kättesaadavaks, on kõigepealt vaja selles baasis sisse lülitada ID-kaardi / Mobiil-ID / Smart-ID abil sisselogimise võimalus. Seda saab teha Süsteemi seadistuste blokis Administraatori seadistused.

### ADMINISTRAATORI SEADISTUSED

ID-kaardi / Mobiil-ID / Smart-ID login ☐ ei ☒ jah

ID-kaardi login on kohustuslik ☒ ei ☐ jah

 Juhul, kui sisse lülitada ka seadistus ID-kaardi login on kohustuslik, ei saa kasutajad sellesse andmebaasi enam salasõnaga sisse logida.

Portaali kaudu saavad sisse logida ainult need kasutajad, kelle personalikaardil on täidetud isikukood ning kellele on määratud salasõna. Salasõna ja isikukood määramine käib Üldiste seadistuste valikust Kasutajad.

KOOD	<input type="text" value="1007"/>
NIMI	<input type="text" value="LEO RAHU"/>
GRUPP	<input type="text" value="SUPER"/> »
MEIL	<input type="text" value="leo@rahu.ee"/>
ISIKUKOOD	<input type="text" value="38808240218"/>
	<input type="text"/>
Uus parool	<div><input type="button" value="Eemalda parool"/> <input type="button" value="Luba ainult ID-kaardi/Mobiil-ID/Smart-ID login"/></div> <div><input type="checkbox"/> Kasutaja peab parooli muutma järgmisel sisselogimisel </div>
ESINDAJA	<input type="text"/>
LADU	<input type="text"/> »
OBJEKT	<input type="text" value="IVAN"/> »

- **Eemalda parool** - kustutab antud kasutaja salasõna ja selle kontoga ei saa enam Directosse sisse logida ka ID-kaardiga, Smart-ID-ga ega Mobiil-ID-ga.
- **Luba ainult ID-kaardi/Mobiil-ID/Smart-ID login** - keelab Directosse sisenemise võimaluse kasutajakoodi ja salasõnaga

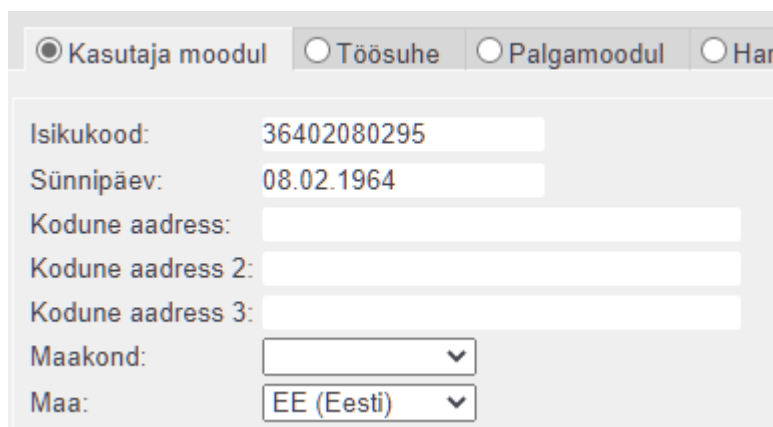
 Süsteemi seadistuste ja kasutajakontode muutmise järel võib kuluda kuni tund, enne kui antud

Directo andmebaas portaalis kättesaadavaks muutub.

## Rahvusvaheline kasutamine

Portaali saab sisse logida nii Eesti, Läti kui Leedu isikukoodiga. Vaikimisi näidatakse Leedu isikukoodiga sisenedes ainult Leedu andmebaase ning vastupidi - Eesti isikukoodiga sisenedes välistatakse Leedu baasid. Põhjus on selles, et Eesti ja Leedu kasutavad identset isikukoodide süsteemi, mistõttu ei ole võimalik isikukoodi järgi tuvastada, kas tegemist on Leedu või Eesti kodanikuga.


Selleks, et näiteks Leedu andmebaas muutuks kättesaadavaks Eesti portaalis, tuleb vastavas andmebaasis personalikaardil lisaks Eesti isikukoodile määrata ka **Maa** EE (Eesti).



The screenshot shows a web form with the following elements:

- Four radio buttons at the top: **Kasutaja moodul** (selected), **Töösuhe**, **Palgamoodul**, and **Har**.
- Input fields for: **Isikukood:** (36402080295), **Sünnipäev:** (08.02.1964), **Kodune aadress:**, **Kodune aadress 2:**, and **Kodune aadress 3:**.
- Dropdown menus for **Maakond:** and **Maa:** (currently showing EE (Eesti)).


Sama lahendus töötab ka teistipidi - kui Eesti andmebaasis täita kasutajal lisaks Leedu isikukoodile ka maa LT, ilmub see baas nähtavale Leedu portaalis.


 Smart-ID puhul väljastatakse Lätis ja Leedus nn. *Smart-ID Basic* versiooni, millega ei saa mujale kui panka siseneda, küll aga saab selle pangas suurema vaevata ümber vormistada tavaliseks Smart-ID-ks, millega saab ka Direcosse siseneda.

## SISENEMINE

Portaali kasutamiseks tuleb sisestada oma veebilehitsejasse aadress [portal.directo.ee](https://portal.directo.ee)

Sisenemiseks peab kasutaja ennast identifitseerima ID-kaardi, Mobiil-ID või Smart-ID abil.

 Kasutajal peab olema kehtiv Eesti, Läti, Leedu isikukood, st kasutada saab Eesti ID-kaarte, Eesti ja Leedu Mobiil-ID rakendust kui ka Smart-ID-d.



## Sisene portaali





ID-kaartMobiil-IDSmart-ID

Maa

EE

Isikukood

Sisene

 [Wiki](#)  [+372 6718578](#)  [info@directo.ee](#) Keel 

Kasutaja tuvastamise järel näidatakse loetelu kõikidest ettevõtetest, mille Directo baasile on ülalkirjeldatud viisil sellele kasutajale ligipääs häälestatud. Oma firma Directosse sisenemiseks piisab firma nimel klikkimisest.



**i** Juhul, kui sisseloginud kasutajal on ligipääs ainult ühe ettevõtte Directosse, siis firmade valiku vahelehte ei näidata ning kasutaja suunatakse otse tema andmebaasi.

**!** Portaalist sisenemine võtab ära kasutajakoha nii nagu tavapäraselt sisse logides. Vajutades portaalis nupule Logout, logitakse kasutaja välja kõikidest Directodest.

From:  
<https://wiki.directo.ee/> - **Directo Help**

Permanent link:  
<https://wiki.directo.ee/et/portal?rev=1608150133>

Last update: **2020/12/16 22:22**