

Sisukord

ÜLDINE 1

HÄÄLESTAMINE 1

Rahvusvaheline kasutamine 2

SISENEMINE 2

ÜLDINE

Directo Portal on mugav ja turvaline tee oma Directo andmebaasidesse sisenemiseks. Eriti kasulik on portaal nende kasutajate jaoks, kellel on konto mitme erineva ettevõtte Directos.


HÄÄLESTAMINE

Selle jaoks, et Directo andmebaas muutuks portaalis kättesaadavaks, on kõigepealt vaja selles baasis sisse lülitada ID-kaardi ja/või Mobiil-ID abil sisselogimise võimalus. Seda saab teha Süsteemi seadistuste blokis Administraatori seadistused.

ADMINISTRAATORI SEADISTUSED

ID-kaardi / Mobiil-ID login ☒ ei ☐ jah




ID-kaardi login on kohustuslik ☒ ei ☐ jah


 Juhul, kui sisse lülitada ka seadistus ID-kaardi login on kohustuslik, ei saa kasutajad sellesse andmebaasi enam salasõnaga sisse logida.

Portaali kaudu saavad sisse logida ainult need kasutajad, kelle personalikaardil on täidetud isikukood ning kellele on määratud salasõna. Salasõna määramine käib Üldiste seadistuste valikust Kasutajad.


 Tagasi  Uus  Koopia  Kustuta  Salvesta  Olek: Vaata


Kasutaja

KOOD	<input type="text" value="AU1017"/>
NIMI	<input type="text" value="Kasutaja"/>
GRUPP	<input type="text" value="USER"/> 
E-MAIL	<input type="text" value="kasutaja@email.com"/>
Uus parool	<input type="password"/>  

 Nupp Eemalda parool kustutab antud kasutaja salasõna ja selle kontoga ei saa enam Directosse sisse logida ka ID-kaardiga ega Mobiil-ID-ga.

Järgmisena tuleb avada sama kasutaja personalikaart ning täita ära isikukood. Personalikaardi saab avada kasutajate registris vastava kasutaja **GRUPI** peal klikkides.

 Süsteemi seadistuste ja kasutajakontode muutmise järel võib kuluda kuni tund, enne kui antud Directo andmebaas portaalis kättesaadavaks muutub.

Sule	Uus	Koopia	Jäta	Salvesta	Meil	PRINT	Muuda pilt	📎	F	<<	>>
Uuring	Uuringud (0)	Sündmus									
Kood:	AU1017										
Nimi:	Kasutaja										
Sünnipäev:											
Sugu:	N										
Grupp:	USER										
Objekt:											
<input checked="" type="radio"/> Kasutaja moodul <input type="radio"/> Töösuhe <input type="radio"/> Palgamoodul <input type="radio"/> Haridus <input type="radio"/> Dokumendid <input type="radio"/> Seotud isik											
Isikukood:	36612111234			Sugu:	Mees						
Sünnipäev:	11.12.1966			Personal	Jah						

Rahvusvaheline kasutamine

Portaali saab sisse logida nii Eesti kui Leedu isikukoodiga. Vaikimisi näidatakse Leedu isikukoodiga sisenedes ainult Leedu andmebaase ning vastupidi - Eesti isikukoodiga sisenedes välistatakse Leedu baasid. Põhjus on selles, et Eesti ja Leedu kasutavad identset isikukoodide süsteemi, mistõttu ei ole võimalik isikukoodi järgi tuvastada, kas tegemist on Leedu või Eesti kodanikuga.

Selleks, et näiteks Leedu andmebaas muutuks kättesaadavaks Eesti portaalis, tuleb vastavas andmebaasis personalikaardil lisaks Eesti isikukoodile määrata ka **Maa** EE (Eesti).

<input checked="" type="radio"/> Kasutaja moodul	<input type="radio"/> Töösuhe	<input type="radio"/> Palgamoodul	<input type="radio"/> Haridus
Isikukood:	36402080295		
Sünnipäev:	08.02.1964		
Kodune aadress:			
Kodune aadress 2:			
Kodune aadress 3:			
Maakond:			
Maa:	EE (Eesti)		

Sama lahendus töötab ka teistipidi - kui Eesti andmebaasis täita kasutajal lisaks Leedu isikukoodile ka maa LT, ilmub see baas nähtavale Leedu portaalis.

SISENEMINE

Portaali kasutamiseks tuleb sisestada oma veebilehitsejasse aadress portal.directo.ee

Sisenemiseks peab kasutaja ennast identifitseerima ID-kaardi või Mobiil-ID-ga.

⚠️ Kasutajal peab olema kehtiv Eesti või Leedu isikukood, st kasutada saab Eesti ID-kaarte, Eesti

Mobiil-ID rakendust ning Leedu Mobiil-ID rakendust.



The image shows a web portal for Directo. At the top is the Directo logo in blue. Below it is the text "Sisene portaali" (Log in to the portal). There are three tabs: "ID-kaart" (ID card), "Mobiil-ID" (Mobile ID), and "Smart-ID". Below the tabs is a login form with two input fields: "Isikukood:" (Personal code) and "Mobiilnumber: +372" (Mobile number) with a dropdown arrow. A blue button labeled "Sisene" (Log in) is below the form. At the bottom of the page, there is a footer with links: "Wiki", a phone icon with "+372 6718578", an email icon with "info@directo.ee", and a language selector "Keel: ET" with a dropdown arrow.

Kasutaja tuvastamise järel näidatakse loetelu kõikidest ettevõtetest, mille Directo baasile on ülalkirjeldatud viisil sellele kasutajale ligipääs häälestatud. Oma firma Directosse sisenemiseks piisab firma nimel klikkimisest.



i Juhul, kui sisseloginud kasutajal on ligipääs ainult ühe ettevõtte Directosse, siis firmade valiku vahelehte ei näidata ning kasutaja suunatakse otse tema andmebaasi.

! Portaalist sisenemine võtab ära kasutajakoha nii nagu tavapäraselt sisse logides. Vajutades portaalis nupule Logout, logitakse kasutaja välja kõikidest Directodest.

From:

<https://wiki.directo.ee/> - **Directo Help**

Permanent link:

<https://wiki.directo.ee/et/portal?rev=1582147814>

Last update: **2020/02/19 23:30**