

# Sisukord

<b>Puudumiste aruanne</b>	1
<i><b>Puhkuse jääk</b></i>	2
<b>Puhkusereserv</b>	2



# Puudumiste aruanne

Personal → ARUANDED → **Puudumised**

Persoon  Objekt  Personal  Jah  Liik  Periood  :  (lisaväli)

☐ tööpäevad ☐ pühad ☐ Muuda ☐ arvestus ☐ uus lõpp  Osakond  Ravikindlustus  Suletud  (lisaväli)

Kommentaar  Koormus  Kinnitatud  Kõik  (lisaväli)

Tükeld:  Näita:  Kalendripäevi  Vahesumma  Vaade:  Sorteeritud Aeg

Persoon	Nimi	Liik	Algus	Lõpp	K Päevi	Limit	Vahe	Asendaja	Kommentaar
JAAANUS	Jaanus Vaba	PUHKUS	2.07.2018	15.07.2018	14	0			
JUHAN	Juhan Tugev	OPPEPUHK	9.07.2018	20.07.2018	12	20	8		
2	KOKKU:				26				

Puudumiste aruande **vaated** :

- tavaline - näitab personalile sisestatud puudumisi valitud perioodis
- puhkuse jääk - näitab personali puhkusejäaki perioodi lõpuks ning seadistatud puhkusereservi kande koostamise korral on sellelt aruande vaatelt võimalik genereerida kogunenud puhkusereservi kanne
- Päeva tabel - aruande vorm, mis kajastab töötajate töötatud tunde, puudumisi, normtunde. Muuda linnukesega koos saab arundes otse täita ressursse TUND tüüpi palgavalmitte jaoks.

## Peenhäälestus

**Puhkusepäevade ümardus-** mõjutab aruandes kuvatavate arvväärtuste komakohtade arvu, samuti mitme komakohaga asetub arvestusele päevade jääk.

**Puhke- ja puhapäeva lühikood**- sisestatud sümbolit kuvatakse päeva tabel vaates puhkepäevadel ja nädalavahetustel.

**Täitmata tööaja lühikood**- sisestatud sümbolit kuvatakse päeva tabeli vaates nendel päevadel  
kuhu ei ole sisestatud töötajale töötunde

**Näita töötunde (kus pole puudumisi)-** kui see linnuke on peal siis kuvatakse päeva tabel vaates sisestatud töötunde nendel päevadel kus ei ole puudumist.

**Näita normtunde ja koormust-** kui see linnuke on peal siis kuvatakse päeva tabel vaates kukku seksioonis töötaja normtunde ja koormust.

**Täidetavate töötundide artiklid**- sisestatakse artiklikoodid komaga eraldatud listina (ilma tühikuteta), et saaks päeva tabeli vaates muutmise olekus sisestada töötajatele töötunde sisestatud artiklitele.

**Tööaeg muudetav ka puudumise olemasolul**- seotud eelneva seadistusega, kui töötajale on sisestatud puudumine ja on vaja samale päevale ka töötunde sisestada siis valida see seadistus.

**Täidetava töötunni laius (px)-** vaates päeva tabel ühe päeva lahtri suurus

**Personali töösuhte tüübid, mille järgi võetakse tööleping-** täidetakse töösuhte tüüpidega ja nende tüüpide järgi võetakse töötajatele koormus ja normtunnid.

**Puhkuse artiklid**- sisestatakse need artiklid mis mõjutavad töötaja puudumisi. Näiteks kui töötaja puudub tööpäeval ainult mõni tund.

**Puhkusereserv välistab järgmise kuu palga**- seda seadistust mõjutab süsteemi seadistus „Töötajale säilitatakse puhkuse ajal palk“. Kui Süsteemi seadistus on EI peal siis alati tuleb töötajale 6-kuu keskmine tasu. Kui süsteemi seadistus on JAH peal siis peenhäälestuse linnukese olemasolul järgmise kuu töötasu tõusu ei arvesta, aga kui linnukest ei ole siis arvestab järgmise kuu töötasu tõusuga.

**Puhkusereservis sisalduvad lisapuhkused**- kui on soov, et reservi kandesse tuleksid ka vähenenud töövõimega töötajate ja alaealiste kogunenud lisapäevad siis teha selle sätte ette linnuke.

**Tehtud kogus-** selle seadistuse valimise puhul tekib aruandesse juurde uus valik **kogus**. Selle valikuga saab muuta vaates päeva tabel milliselt ressursi dokumendi väljalt kuvatakse andmeid.

kas kogus või tehtud. Vaikimisi kuvatakse kogus väljalt.

## Puhkuse jääk

Sellest vaatest on võimalik saada üle vaade, kui palju on töötajatel kogunenud ja milline on puhkuse jääk aruande perioodi viimase kuupäeva seisuga.

Kui süsteemi seadistustes on ära täidetud järgmised seadistused, siis on võimalik arvestust pidada ka puudega töötaja ja alaealise töötaja lisapäevade kohta.

Seadistused mis peavad olema täidetud:

1. Puudega töötaja puhkuse puudumiste liik
2. Alaealise töötaja puhkuse puudumiste liik
3. Limiidiga puudumiste liigid

Nende väljade täitmise kohta saab lisainfot [siit](#).

Persoon 1000,1001,102

Objekt

Personal

Jah

Liik

Periood01.02.2020

29.02.2020

(lisaväli)

☐ toopäevad

☐ puhad

☐ Muuda

☐ arvestus

☐ uus lõpp

Osakond

Ravikindlustus

Suletud Ei

(lisaväli)

Kommentaar

Koormus

Kinnitatud

Kõik

Amet

Tukelda:

Näita: Kalendripäevi

Vahesumma

Kogus

Kogus

Vaade: puhkuse jääk

Sorteeritud: Persoon

☐ Peida filtrid

Tee kanne

Trüki

Mail

ARUANNE

Päevatasu Periood 01.09.2019 : 29.02.2020

Persoon	Nimi	K	Osakond	Tuli tööle	Lahkus töölt	Eelnev jääk	Kogunud Puhkusel	Jaak Eelnev jääk	ALA	ALA	ALA	Jaak Eelnev jääk	Kogunud Puhkusel	ALA	ALA	ALA	Jaak	Päevatasu	Puhkuse bruto	Puhkuse reserv
1000	Ants Kuupalgaline	0,5	TALLINN	01.06.2000	17.02.2020	17,08	1,30	1,00	17,38	0,00	0,00	0,00	0,00	0,00	0,00	0,00	0,00	34,0343	591,52	791,45
1001	Leena Töövõimetu	0,5	TARTU	15.04.2019	31.03.2020	-10,45	2,22	0,00	-8,23	0,00	0,00	0,00	0,00	0,59	0,56	0,00	1,15	16,5333	-136,07	-182,06
1026	Alaealine	1		16.02.2020	31.03.2020	0,00	1,34	0,00	1,34	0,00	0,27	0,00	0,27	0,00	0,00	0,00	0,00	21,8623	29,30	39,20
KOKKU:						6,63	4,86	1,00	10,49	0,00	0,27	0,00	0,27	0,59	0,56	0,00	1,15	484,75	648,59	

### Aruandes kuvatavad väljad

**Persoon**- töötaja kood


**Nimi**- töötaja nimi

**Tuli tööle**- tööle tuleku kuupäev

**Lahkus töölt**- töölt lahkumise kuupäev

## Puhkusereserv

Puhkusereservi on võimalik seadistada erineva detailsusega. Esimene võimalus on üldine valik, kus kanne tehakse ainult süsteemi seadistustes määratud kontodele. Teine võimalus on luua kanne osakonna detailsusega ja kolmandaks võimaluseks on töötaja põhiselt.

 Kui kasutusel on kõik kolm viisi, siis kanne moodustaja kontrollib kontode olemasolu esmalt personalikaardilt, siis osakonna pealt ja viimasena süsteemi seadistustest.

Kõigil kolmel juhul tuleb teha järgmised seadistused, mis ühtlasi katab ära ka kõige üldisema puhkusereservi kanne loomise seadistused.

Puhkusereservi seadistamiseks on süsteemi seadistustes võimalik sisestada puhkusereservi kohustuse- ja kulukonto.

## FINANTSI SEADISTUSED

Palga puhkusereservi kohustuse konto 212421 » ?

Palga puhkusereservi kulukonto 541201 » ?

Lisaks tuleb muuta süsteemi seadistust „Palga arvestus võtab puhkuse maksuvalemi kulu kontoks palgavalemi deebet“ Jah peale.

Palga arvestus võtab puhkuse maksuvalemi kulu kontoks palgavalemi deebet

☐ ei ☒ jah

Puhkuse palgavalemil tuleb sisestada deebet kontoks puhkusereservi kohustuste konto. (Kui on mitu puhkuse linnukesega palgavalemit, siis võetakse aluseks kõige väiksema järjekorraga valem)

Sule Uus Koopia Jäta Kustuta Salvesta Olek S

☒ Andmed ☐ Muudatused ☐ Kontod

Palgavalem

Kood PUHK	Nimetus Puhkusetasu	Järjekord
Deebet 212421	Kreedit 212401	Laiali
Maksustatav 0	Valemi tüüp kalendripäev	Klass Puudumise
<input checked="" type="checkbox"/> Puhkus	<input type="checkbox"/> Keskmise palga arvestus	<input type="checkbox"/> Kinnipidamine
<input type="checkbox"/> Null neto	<input type="checkbox"/> Alati	<input type="checkbox"/> Graafik
TSD 10		

Töötajate maksuvalemitele (sotsiaalmaks ja töötajate töötuskindlustus) tuleb lisada reservi kulu ja kohustuste kontod. Nendele kontodele tehakse reservi maksude kanne.

Võimalus on määrata ka konkreetne maksuvalem vaikimisi reservi valemiks. Selle tulemusena kasutatakse puhkusereservi maksude arvestamisel seda valemit.

Sule Uus Koopia Jäta Kustuta Salvesta Olek Salve

☒ Andmed ☐ Muudatused ☐ Kontod

Maksuvalem - kirjeldus

Kood SOTS	Nimetus Sotsmaks	Tüüp Töötajate maks	Klass SOTS	TSD Sotsmaks	Järjekord 600	<input type="checkbox"/> Suletud
						<input type="checkbox"/> Vaikimisi reservi valem

Versioonid

Algus	Lõpp	
01.01.2019	31.12.2019	Kustuta
01.01.2018	31.12.2018	Kustuta
VAIKIMISI		

Kehtivus: 01.01.2018-31.12.2018

Kontod: Kulu 542101	Võlg 212304	Kohustus 212551
Maksuvaba 0	Iga	Piirang Kuine
Vähemalt 470	Maksimaalselt 0	Piirang Kuine
Jooksvalt	Eelnevalt	Kanne




Reservi kulu 542101	Reservi kohustus 212421
Maksuvaba %	Vaba% alates
Lisatulu	

Nende seadistuste tulemusena saab Puudumiste aruandest puhkusejäagi vaatest koostada kogunenud päevade kohta puhkusereservi kande.

Selleks valida aruandes periood mille kohta soovitakse kanne teha.

Vaateks valida Puhkuse jääk.

Koostada aruanne vajutades nuppu Aruanne.

Persoon  Objekt  Personal  Jah  Lük  Periood 01.12.2018 : 31.12.2018  lisaväli    

☐ tööpäevad ☐ pühad ☐ Muuda ☐ arvestus ☐ uus lõpp Osakond  Ravikindlustus  Suletud Ei  (lisaväli)

Kommentaar  Koormus  Kinnitatud Kõik  (lisaväli)

Tükelda:  Näita:  Kalendripäevi  VaheSumma  Vaade: puhkuse jääk  Sorteeritud Aeg  Tee kanne  Trüki  Meil  ARUANNE

Päevatasu Periood 01.07.2018 : 31.12.2018

Persoon	nimi	üli tööle	Lahkus töölt	Eelnev jääk	Kogunud	Puhkuse	Jääk	Päevatasu	Puhkuse bruto	Puhkuse reserv
23456	Eesnimi Perekonnanimi	01.06.2018		14	2	0	16	38.7097	619.36	828.70
KOKKU:				14	2	0	16		619.36	828.70

Aruande koostamise tulemusena tekib nupp Tee kanne.

Kande aluseks võetakse kogunenud päevade arv ja päevatasu. Päevatasu aluseks olevad kuud kuvatakse aruande päises.

Kogunenud päevade arv saadakse tehtena Eelnev jääk-jääk. Selle tulemusena võin mõnel töötajal ühel kuul olla kogunenud 3 päeva ja teisel kuul 2 päeva.

Kui vajutada Tee kanne luuakse aruandes olevatest andmetest kanne. Kandes kasutatakse eelnevalt seadistatud finantskontosid.

[illegible]

## Osakonnapõhine puhkusereserv

Osakonna põhiseks puhkusereservi kande tegemiseks tuleb osakonna kaardile lisada puhkusereservi kohustuse ja kulu konto.

Osakonna kaardi muutmiseks avada Seadistused → Personali seadistused → **Osakonnad**

## Directo seadistused

Kõik ▼ Otsi seadistust...

Süsteemi seadistused >

Üldised seadistused >

Raamatu seadistused >

Personali seadistused ▼

Ametikohad

Andmete tüübid

Maksuvalemid

**Osakonnad**

Oskused

Palgavalemid

Pühad

Puudumiste liigid

Töösuhte lõpu alused

Personali seadistused > Osakonnad > TARTU

Uuenda

Puhasta väljad

Salvesta vaade

Seaded

Printi

Exceli tabel

AVA Kood > 

Lisa uus

Vaata

KOOD ^





TALLINN

TARTU

LINK    TEGEVUS

KOOD    Avab dokumendi

Avada olemasolev osakond klikkides osakonna koodil või luua uus. Avanevas aknas on võimalik sisestada reservi kulu ja reservi kohustuse kontod.

 Tagasi  Uus  Koopia  Kustuta **Salvesta** Olek: Vaata

## Tallinn

KOOD	TALLINN		
NIMI	Tallinn		
	E	T	K
NÄDALAPÄEVA TÖÖTUNNID		N	R
		L	P
	<b>Puhasta väljad</b>		
TÖÖGRAAFIKU ARTIKLID			
AMETIKOHTI	0		
TASU	0		
ALATES			
KUNI			
MAAKOND	▼		
RESERVI KULU	»		
RESERVI KOHUSTUS	»		
MASTER	»		
VÄRV		FFFFFF	
SORTEERITUD	0		

Lisaks on võimalik ka maksumuutustele osakonnapõhised kontod määrata.

Maksumuutuste kaardi muutmiseks avada Seadistused → Personali seadistused → **Maksumuutused**

Maksumuutuste kaardil avada **Kontod** sakk.

☒ Andmed ☐ Muudatused **☐ Kontod**

**Maksumuutus - kirjeldus**

Kood SOTS	Nimetus Sotsmaks	Tüüp Tööandja maks ▼	Kla
-----------	------------------	----------------------	-----

Versioonid | Kehtivus: 01.01.2018-31.12.2018

Valida **Osakond** tulpa osakonnad, millel peab olema kanne osakonnapõhine ning täita ära **Reservi kulu** ja **Reservi kohustus** väljad.



Sule Uus Koopia Jäta Kustuta Salvesta							
<input type="radio"/> Andmed <input type="radio"/> Muudatused <input checked="" type="radio"/> Kontod							
Rn	Kasutaja	Objekt	Osakond	Kulu	Võlg	Kohustus	
1			TALLINN	50721	21551	21551	
2			TARTU	50722	21551	21551	
3							
4							
			Reservi kulu		Reservi kohustus		
			50721		21614		
			50721		21614		

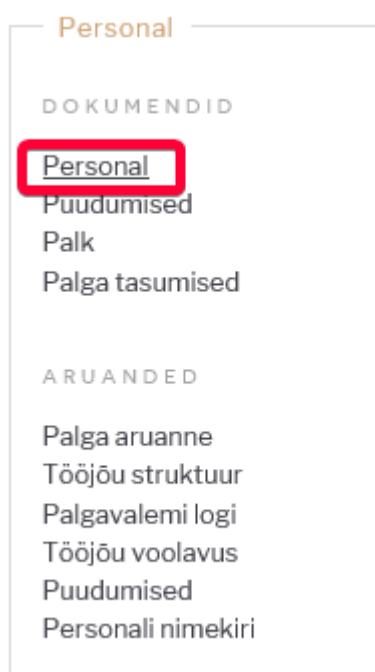
Need osakonnad, millele ei ole kontosid määratud, siis nende osakondade töötajate kanded lähevad vaikimisi määratud kontodele.

Kande loomine käib sama moodi nagu eelnevalt kirjeldatud.

### Töötaja põhine puhkusereserv

Kui mõnel üksikul töötajal peab olema reservikanne erinev kui teistel töötajatel, siis on võimalik reservi kulu ja kohustuse konto seadistada personalikaardile.

Selleks avada personalikaart Personal → Dokumendid → **Personal**



Palgamooduli sakil on võimalik sisestada töötajapõhiseid kontosid. Lisaks reservi kulu ja kohustuse kontole saab lisada töötaja põhised reservi maksukontod.

☐ Kasutaja moodul ☐ Töösuhe ☒ **Palgamoodul** ☐ Haridus ☐ Dokumentid ☐ Seotud isikud ☐ Vahendid ☐ Oskused ☐ Uuringud ☐ Menetlus ☐ Lisaväljad

Elukoht:  Nimi pangas:  Lisa objekt:   
Pank:  Panga nimi:  Palgapäev:   
Panga aadress:  A/a:  Palga e-mail:   
SWIFT:  Puhkusearvestus:  PDF salasõna:   
Tulumaksuvaba:  Sotsmaks:  Keskmise alus kuudes:   
Ametiühing:  AÜ regnr:  Pensionikeskuse päring  Elamisloa päring   
Täidetavate töötundide artiklid:  Reservi kulu  Reservi kohustus

**PALK**

NR	Koefitsient	Tasu	Valem	Kirjeldus	Objekt	Kasutaja	Algus kp.	Lõpp kp.	Lisa Koefitsient
1			5	TUND1	Tunnitasu	1006			
2			0	YLE	Summeeritud ületund	1006			
3			0	TEST	Testgraafikust	1006			
4									
5									
6									
7									
8									

**MAKSUD**

Valem	Kehtivus		Maksuvaba		Puhkusereserv	
	Algus	Lõpp	Algus	Lõpp	Kulu	Kohustus
<input type="checkbox"/> AY Ametiühing 1,2%						
<input type="checkbox"/> P2 Pension töötaja 2%						
<input type="checkbox"/> P2V Pension töötaja 2% Viit						
<input type="checkbox"/> SOTS Sotsmaks						
<input type="checkbox"/> SOTS_INV Sotsmaks Töövõimetuspensionär I						
<input type="checkbox"/> T1 Isiku töötuskindlustus						
<input type="checkbox"/> T2 Firma töötuskindlustus						
<input type="checkbox"/> TULU Tulumaks						
<input type="checkbox"/> TULU_III Tulumakas III sambasse						

**PUHKUSEPÄEVAD / LIMIIDID**

Aasta	Päevi
2019	<input type="text"/>
2018	28
Algsaldo	<input type="text"/>

Kande moodustamine toimub täpselt samamoodi kui alguses on kirjeldatud.

From:

<https://wiki.directo.ee/> - **Directo Help**

Permanent link:

[https://wiki.directo.ee/et/per\\_aru\\_toojad?rev=1584605349](https://wiki.directo.ee/et/per_aru_toojad?rev=1584605349)

Last update: **2020/03/19 10:09**