

Sisukord

**Puudumiste aruanne** ..... 1

**Puhkusereserv** ..... 1



# Puudumiste aruanne

Personal → ARUANDED → Puudumised

Persoon  Objekt  Personal  Jah  Liik  Periood  :  (lisaväli)

☐ tööpäevad ☐ pühad ☐ Muuda ☐ arvestus ☐ uus lõpp Osakond  Ravikindlustus  Suletud  Ei  (lisaväli)

Kommentaar  Koormus  Kinnitatud  Kõik  (lisaväli)

Tükeld:  Näita:  Kalendripäevi  Vahe:  Vaade:  Sorteeritud  Aeg   Trüki  Meil  ARUANNE

Persoon	Nimi	Liik	Algus	Lõpp	K Päevi	Limit	Vahe	Asendaja	Kommentaar
JAAANUS	Jaanus Vaba	PUHKUS	2.07.2018	15.07.2018	14	0			
JUHAN	Juhan Tugev	OPPEPUHK	9.07.2018	20.07.2018	12	20	8		
2	KOKKU:				26				

Puudumiste aruande **vaated** :

- tavaline - näitab personalile sisestatud puudumisi valitud perioodis
- puhkuse jääk - näitab personali puhkusejääki perioodi lõpuks ning seadistatud puhkusereservi kande koostamise korral on sellelt aruande vaatele võimalik genereerida kogunenud puhkusereservi kande
- Päeva tabel - aruande vorm, mis kajastab töötajate töötatud tunde, puudumisi, normtunde. Muuda linnukesega koos saab arundes otse täita ressursse TUND tüüpi palgavahemike jaoks.

**Peenhäälestus Töötajale säilitatakse puhkuse ajal palk**- seda seadistust mõjutab süsteemi seadistus „Puhkusereserv välistab järgmise kuu palga“. Kui Süsteemi seadistus on EI peal siis alati tuleb töötajale 6-kuu keskmine tasu. Kui süsteemi seadistus on JAH peal siis peenhäälestuse linnukese olemasolul järgmise kuu töötasu tõusu ei arvesta, aga kui linnukest ei ole siis arvestab järgmise kuu töötasu tõusuga.

## Puhkusereserv

Puhkusereservi on võimalik seadistada erineva detailsusega. Esimene võimalus on üldine valik, kus kande tehakse ainult süsteemi seadistustes määratud kontodele. Teine võimalus on luua kande osakonna detailsusega ja kolmandaks võimaluseks on töötaja põhiselt.

Kui kasutusel on kõik kolm viisi, siis kande moodustaja kontrollib kontode olemasolu esmalt personalikaardilt, siis osakonna pealt ja viimasena süsteemi seadistustest.

Kõigil kolmel juhul tuleb teha järgmised seadistused, mis ühtlasi katab ära ka kõige üldisema puhkusereservi kande loomise seadistused.

Puhkusereservi seadistamiseks on süsteemi seadistustes võimalik sisestada puhkusereservi kohustuse- ja kulukonto.

### FINANTSI SEADISTUSED

Palga puhkusereservi kohustuse konto



Palga puhkusereservi kulukonto



Lisaks tuleb muuta süsteemi seadistust „Palga arvestus võtab puhkuse maksuvalemi kulu kontoks

palgavalemi deebet" Jah peale.

Palga arvestus võtab puhkuse maksuvalemi kulu kontoks palgavalemi deebet

☐ ei ☒ jah

Puhkuse palgavalemil tuleb sisestada deebet kontoks puhkusereservi kohustuste konto. (Kui on mitu puhkuse linnukesega palgavalemit, siis võetakse aluseks kõige väiksema järjekorraga valem)

Sule Uus Koopia Jäta Kustuta Salvesta Olek S

☒ Andmed ☐ Muudatused ☐ Kontod

Palgavalem

Kood PUHK **Deebet 212421** Nimetus Puhkusetasu Kreedid 212401 Järjekord

Maksustatav 0 Valemi tüüp kalendripäev Laiali

☒ Puhkus ☐ Keskmise palga arvestus ☐ Kinnipidamine ☐ Null neto ☐ Alati ☐ Graafik Klass Puudumise TSD 10

Töötaja maksuvalemit (sotsiaalmaks ja töötaja töötuskindlustus) tuleb lisada reservi kulu ja kohustuste kontod. Nendele kontodele tehakse reservi maksude kanne.

Võimalus on määrata ka konkreetne maksuvalem vaikimisi reservi valemiks. Selle tulemusena kasutatakse puhkusereservi maksude arvestamisel seda valemit.

Sule Uus Koopia Jäta Kustuta Salvesta Olek Salve

☒ Andmed ☐ Muudatused ☐ Kontod

Maksuvalem - kirjeldus

Kood SOTS Nimetus Sotsmaks Tüüp Töötaja maks Klass SOTS TSD Sotsmaks Järjekord 600 ☐ Suletud ☒ Vaikimisi reservi valem

Versioonid Algu Lopp 01.01.2019 31.12.2019 Kustuta Kustuta

Kehtivus: 01.01.2018-31.12.2018

Kontod: Kulu 542101 Völg 212304 Kohustus 212551 **Reservi kulu 542101 Reservi kohustus 212421**

Maksuvaba 0 Vähemalt 470 Maksimaalselt 0 Piirang Kuine Piirang Kuine Kanne

Nende seadistuste tulemusena saab Puudumiste aruandest puhkusejärgi vaatest koostada kogunenud päevade kohta puhkusereservi kande.

Selleks valida aruandes periood mille kohta soovitakse kanne teha.

Vaateks valida Puhkuse jääk.

Koostada aruanne vajutades nuppu Aruanne.

Persoon Objekt Personal Jah Liik Periood 01.12.2018 : 31.12.2018 (lisaväli)

☐ tööpäevad ☐ pühad ☐ Muuda ☐ arvestus ☐ uus lõpp Osakond Ravikindlustus Suletud Ei (lisaväli)

Kommentaari Koormus Kinnitatud Kõik Tükeld: Näita: Kalendripäev Vahesumma Vaade: **puhkuse jääk** Sorteeritud Aeg Tee kanne Trüki Meil ARUANNE

Päevatase Periood 01.07.2018 : 31.12.2018

Persoon	Nimi	Tuli tööle	Lahkus töölt	Eelnev jääk	Kogunud	Puhkusele	Jääk	Päevatase	Puhkuse bruto	Puhkuse reserv
23456	Eesnimi Perekonnanimi	01.06.2018		14	2	0	16	38,7097	619.36	828.70
KOKKU:				14	2	0	16		619.36	828.70

Aruande koostamise tulemusena tekib nupp Tee kanne.

Kande aluseks võetakse kogunenud päevade arv ja päevatasu. Päevatasu aluseks olevad kuud kuvatakse aruande päises.

Kogunenud päevade arv saadakse tehtena Eelnev jääk-jääk. Selle tulemusena võin mõnel töötajal ühel kuul olla kogunenud 3 päeva ja teisel kuul 2 päeva.

Kui vajutada Tee kanne luuakse aruandes olevatest andmetest kanne. Kandes kasutatakse eelnevalt seadistatud finantskontosid.

Sule Uus Koopia Salvesta Kustuta Meil Trüki Olek: Vaata Tüüp FIN

Periodiseeri PÕORDKANNE Ava algdokument Muutused

Number 100000 Aeg 31.12.2018 Viide Käive 103.59 103.59  
Seletus Puhkusereserv Vahe 0

Looja 07.12.2018 16:57:02 Viimati muutis: 07.12.2018 16:57:02 Massasetaja Aseta retsept ☐ Jaga ressurssidelt

NR	Konto	Objektid	Projekt	Sisu	Deebet	Kreedit	KM kood	Aeg	Klient	Hankija	Ressurss
1	541201			Puhkusetasud	77.42						
2	212421			Puhkusereserv		77.42					
3	542101			Sotsiaalmaksu kulu	25.55						
4	542201			Töötuskindlustuse kulu	0.62						
5	212421			Puhkusereserv		26.17					
6											

## Osakonnapõhine puhkusereserv

Osakonna põhiseks puhkusereservi kande tegemiseks tuleb osakonna kaardile lisada puhkusereservi kohustuse ja kulu konto.

Osakonna kaardi muutmiseks avada Seadistused → Personali seadistused → **Osakonnad**

Directo seadistused

Kõik

Süsteemi seadistused > Personali seadistused > Osakonnad > TARTU

Uuenda Puhasta väljad Salvesta vaade Seaded Printi Exceli tabel

AVA Kood > Lisa uus Vaata

KOOD ^

TALLINN

TARTU

LINK TEGEVUS  
KOOD Avab dokumendi

Osakonnad

Oskused





Palgavalemid

Pühad

Puudumiste liigid

Töösuhete lõpu alused

Avada olemasolev osakond klikkides osakonna koodil või luua uus. Avanevas aknas on võimalik sisestada reservi kulu ja reservi kohustuse kontod.

 Tagasi  Uus  Koopia  Kustuta **Salvesta** Olek: Vaata

### Tallinn

KOOD	TALLINN		
NIMI	Tallinn		
	E	T	K
NÄDALAPÄEVA TÖÖTUNNID		N	R
		L	P
	<b>Puhasta väljad</b>		
TÖÖGRAAFIKU ARTIKLID			
AMETIKOHTI	0		
TASU	0		
ALATES			
KUNI			
MAAKOND	▼		
RESERVI KULU	»		
RESERVI KOHUSTUS	»		
MASTER	»		
VÄRV		FFFFFF	
SORTEERITUD	0		

Lisaks on võimalik ka maksumuutemite osakonnapõhised kontod määrata.

Maksumuutemite kaardi muutmiseks avada Seadistused → Personali seadistused → **Maksumuutemid**

Maksumuutemite kaardil avada **Kontod** sakk.

☒ Andmed ☐ Muudatused **☐ Kontod**

**Maksumuutem - kirjeldus**

Kood SOTS	Nimetus Sotsmaks	Tüüp Tööandja maks	Kla
-----------	------------------	--------------------	-----

Versioonid | Kehtivus: 01.01.2018-31.12.2018

Valida **Osakond** tulpa osakonnad, millel peab olema kanne osakonnapõhine ning täita ära **Reservi kulu** ja **Reservi kohustus** väljad.

Sule Uus Koopia Jäta Kustuta Salvesta							
<input type="radio"/> Andmed <input type="radio"/> Muudatused <input checked="" type="radio"/> Kontod							
Rn	Kasutaja	Objekt	Osakond	Kulu	Võlg	Kohustus	
1			TALLINN	50721	21551	21551	
2			TARTU	50722	21551	21551	
3							
4							
			Reservi kulu		Reservi kohustus		
			50721		21614		
			50721		21614		

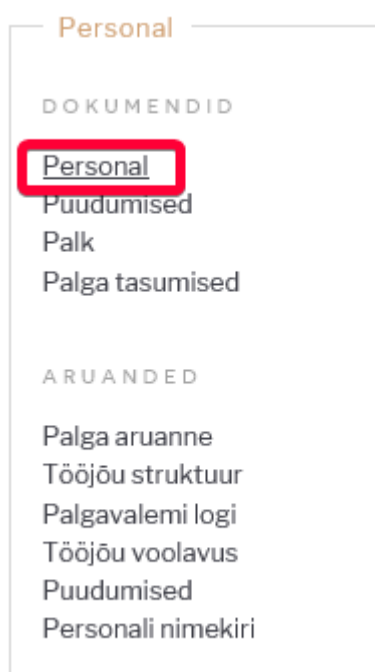
Need osakonnad, millele ei ole kontosid määratud, siis nende osakondade töötajate kanded lähevad vaikimisi määratud kontodele.

Kande loomine käib sama moodi nagu eelnevalt kirjeldatud.

### Töötaja põhine puhkusereserv

Kui mõnel üksikul töötajal peab olema reservikanne erinev kui teistel töötajatel, siis on võimalik reservi kulu ja kohustuse konto seadistada personalikaardile.

Selleks avada personalikaart Personal → Dokumendid → **Personal**



Palgamooduli sakil on võimalik sisestada töötajapõhiseid kontosid. Lisaks reservi kulu ja kohustuse kontole saab lisada töötaja põhised reservi maksukontod.

☐ Kasutaja moodul ☐ Töösuhe ☒ **Palgamoodul** ☐ Haridus ☐ Dokumentid ☐ Seotud isikud ☐ Vahendid ☐ Oskused ☐ Uuringud ☐ Menetlus ☐ Lisaväljad

Elukoht:  Nimi pangas:  Lisa objekt:   
Pank:  Panga nimi:  Palgapäev:   
Panga aadress:  A/a:  Palga e-mail:   
SWIFT:  Puhkusearvestus:  PDF salasõna:   
Tulumaksuvaba:  Sotsmaks:  Keskmise alus kuudes:   
Ametiühing:  AÜ regnr:  Pensionikeskuse päring  Elamisloa päring   
Täidetavate töötundide artiklid:  Reservi kulu  Reservi kohustus

**PALK**

NR	Koefitsient	Tasu	Valem	Kirjeldus	Objekt	Kasutaja	Algus kp.	Lõpp kp.	Lisa Koefitsient
1			5	TUND1	Tunnitasu	1006			
2			0	YLE	Summeeritud ületund	1006			
3			0	TEST	Testgraafikust	1006			
4									
5									
6									
7									
8									

**MAKSUD**

Valem	Kehtivus		Maksuvaba		Puhkusereserv	
	Algus	Lõpp	Algus	Lõpp	Kulu	Kohustus
<input type="checkbox"/> AY Ametiühing 1,2%						
<input type="checkbox"/> P2 Pension töötaja 2%						
<input type="checkbox"/> P2V Pension töötaja 2% Viit						
<input type="checkbox"/> SOTS Sotsmaks						
<input type="checkbox"/> SOTS_INV Sotsmaks Töövõimetuspensionär I						
<input type="checkbox"/> T1 Isiku töötuskindlustus						
<input type="checkbox"/> T2 Firma töötuskindlustus						
<input type="checkbox"/> TULU Tulumaks						
<input type="checkbox"/> TULU_III Tulumakas III sambasse						

**PUHKUSEPÄEVAD / LIMIIDID**

Aasta	Päevi
2019	<input type="text"/>
2018	28
Algsaldo	<input type="text"/>

Kande moodustamine toimub täpselt samamoodi kui alguses on kirjeldatud.

From:

<https://wiki.directo.ee/> - **Directo Help**

Permanent link:

[https://wiki.directo.ee/et/per\\_aru\\_toojad?rev=1573655341](https://wiki.directo.ee/et/per_aru_toojad?rev=1573655341)

Last update: **2019/11/13 16:29**