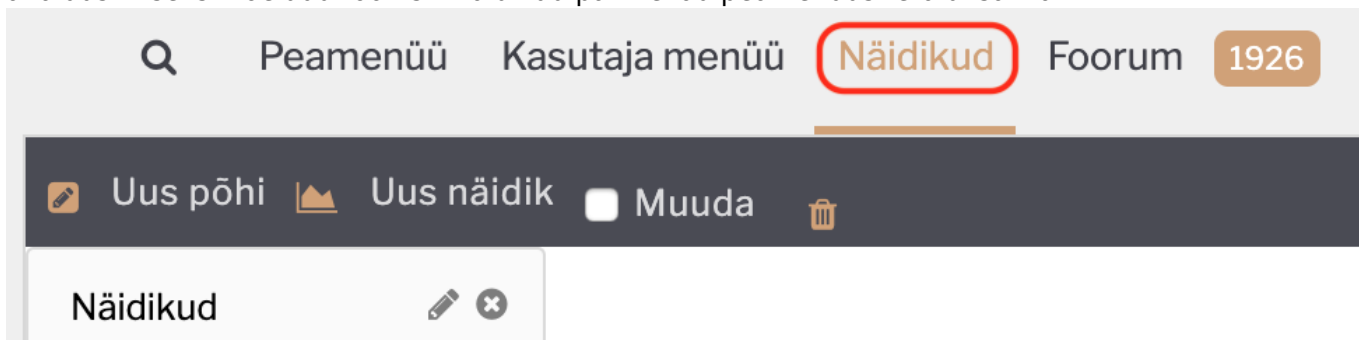


Sisukord

| | |
|---|---|
| Näidikud | 1 |
| Näidikute ülesehitus | 1 |
| Nupud | 1 |
| Näidiku seadistamine | 2 |
| Näidikute sidumine | 4 |
| Kujundatud väljatrükiga näidikud | 5 |
| Kasumi näidiku seadistamine | 6 |
| Funktsioonid | 8 |
| Muuda linnukese kasutamine | 8 |
| Uue põhja loomine | 8 |
| Uue näidiku loomine | 8 |
| Näidiku põhja muutmine | 8 |

Näidikud

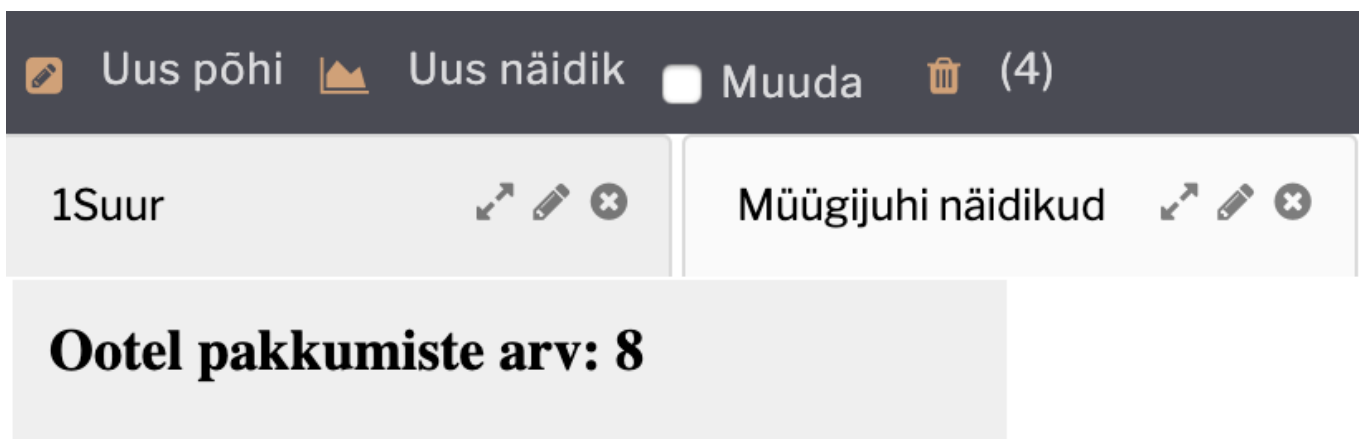
Näidikud on Directo aruannete või raamatupidamuslike andmete reaajas graafiliseks jälgimiseks ja analüüsimiseks mõeldud tööriist. Näidikud paiknevad peamenüüst eraldi saki all.



Vaikimisi on näidikute alla eelhäälestatud 9 baasnäidikut, kuid programmi kasutaja saab vastavalt vajadusele ja soovile olemasolevaid näidikuid muuta, kustutada ja uusi juurde lisada. Lisaks saab kujundada läbi salvestatud aruande väljatrükkide näidikute alla selliste aruande andmete kohta graafikuid, mida vaikimisi näidikute menüüs ei ole. Kirjeldatud võimalusest tuleb antud juhendis pikemalt juttu alalõigus **Kujundatud väljatrükiga näidikud**.

Näidikute ülesehitus

Nupud



Uus põhi- tekitab uue põhja/aluse, mille ülesanne on hoida näidikuid ja kuhu saab lisada näidikuid. Põhja nime saab muuta pliiats ikoonile vajutades.

Uus näidik- tekitab uue näidiku käesoleva põhja peale.

Muuda- lubab kasutajal näidikute asukohta ja kõrgust/laiust muuta lohistamise meetodil.


Prügikast- kõik kustutatud põhjad ja näidikud lisatakse prügikasti, kus neid saab lõplikult kustutada või taastada.



- põhi koos sellel olevate näidikutega avaneb eraldi aknas.



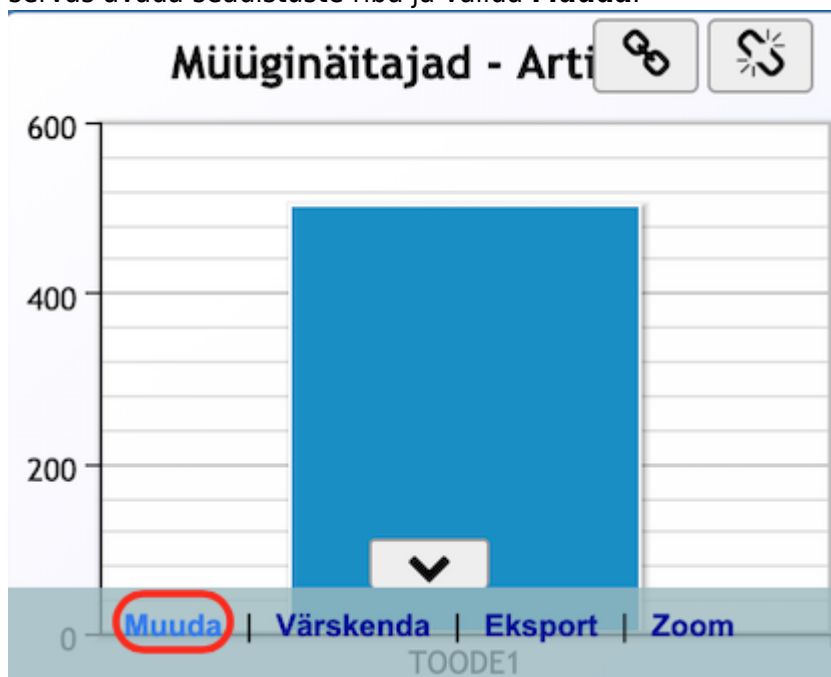
- põhja nime muutmine.



- kustutab põhja koos näidikutega.

Näidiku seadistamine

Näidik võib olla erineva kuju, info ja värviga. Selleks, et näidikut seadistada tuleb näidiku alumises servas avada seadistuste riba ja valida **Muuda**.



Seadistused

| | | |
|-----------------|-----------------|-----|
| Näidik | Müüginäitajad | ↕ |
| Nimetus | | |
| Mille järgi | Artikkel | ↕ + |
| Mida näidatakse | Summa | ↕ + |
| Graafiku tüüp | tulp | ↕ |
| Periood | (jooksev aasta) | ↕ + |
| Graafiku teema | Ruudustik | ↕ |

Salvesta

Tagasi

Näidik- valik erinevaid näidikuid aruannetest. Vastavalt valikule kuvatakse alljärgnevat valikutega seadistusi.

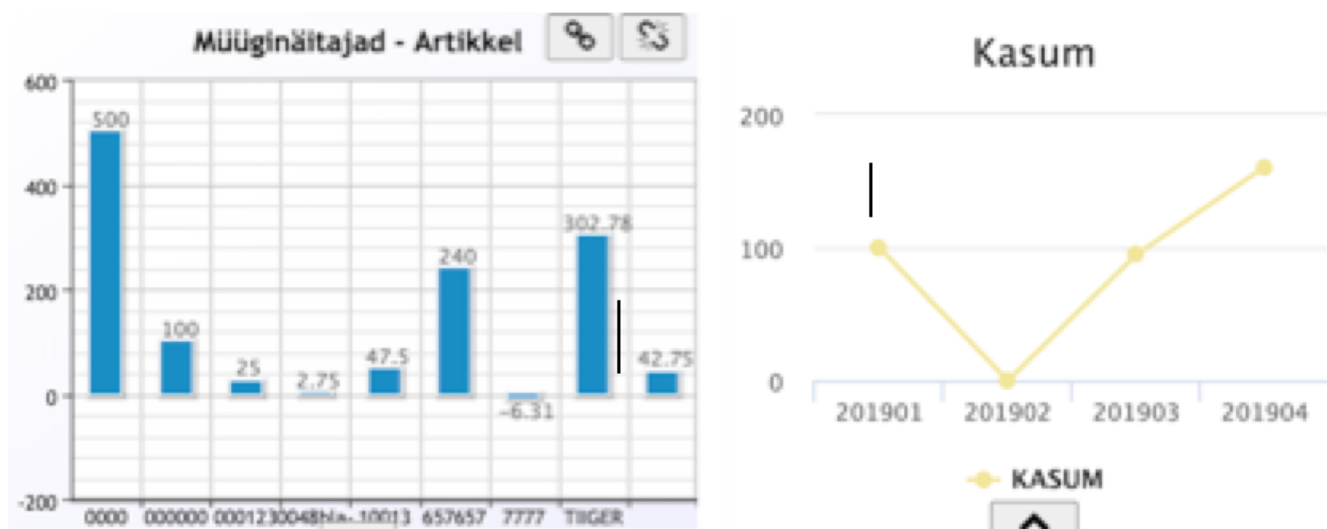
Nimetus- näidiku pealkiri, tekst kuvatakse näidiku päises.

Mille järgi- määrab näidiku teguri, mille järgi graafikus infot näidatakse. Näiteks: müüginäitajate puhul sobilik valik artikkel, kui soovatakse näha müüdud toodete statistikat.

i Mille järgi seadistuse taga on eraldi + nupp. See lisab **mille järgi** ridu juurde. Näiteks esmane valik on artikkel, teisene valik objekt, kolmas valik müüja. Sellise seadistuse tulemusena muutuvad näidiku graafikus olevad tulbad aktiivseks ja nendele vajutades kuvatakse erkaanile järjekorras järgmine **mille järgi** seadistatud info.

Mida näidatakse- valik teguritest, mida kuvatakse. Näiteks artikli puhul müüdud summa või kogus.

Graafiku tüüp- valik erinevaid diagrammide kuvamiseviise. Nt. tulp, joon jne.

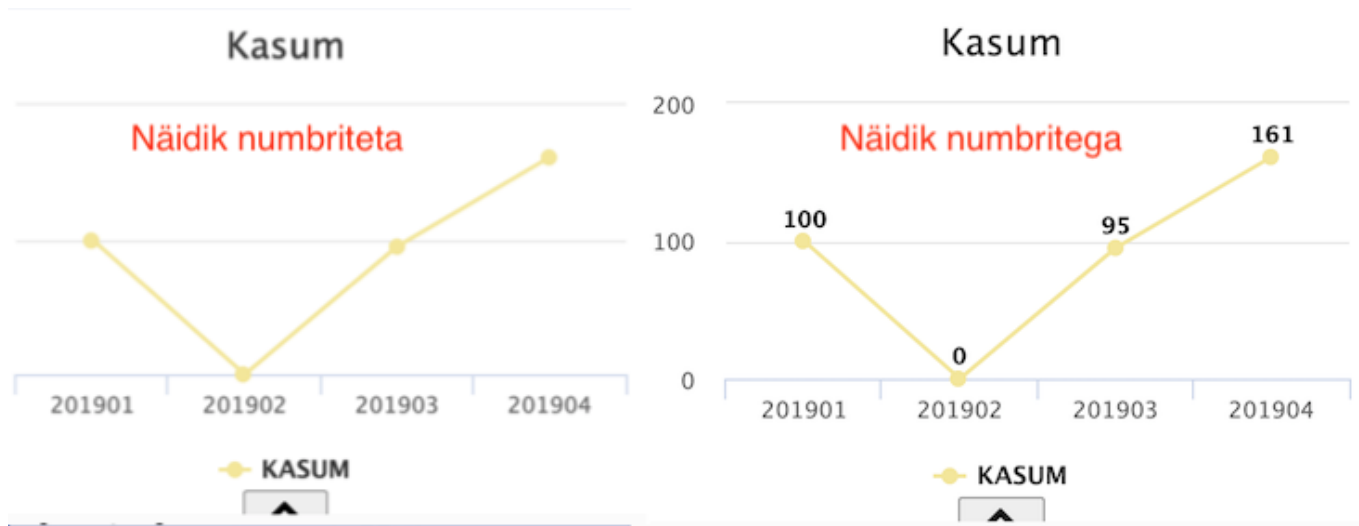


Näita- määrab ära, kas näidik kuvatakse graafiku, tabeli või kujundatud väljatrüki kujul.

Periood- valik perioodidest, mille alusel näidik aruandest infot näitab.

Graafiku teema- valik määrab värvid ja taustapildi näidikul.

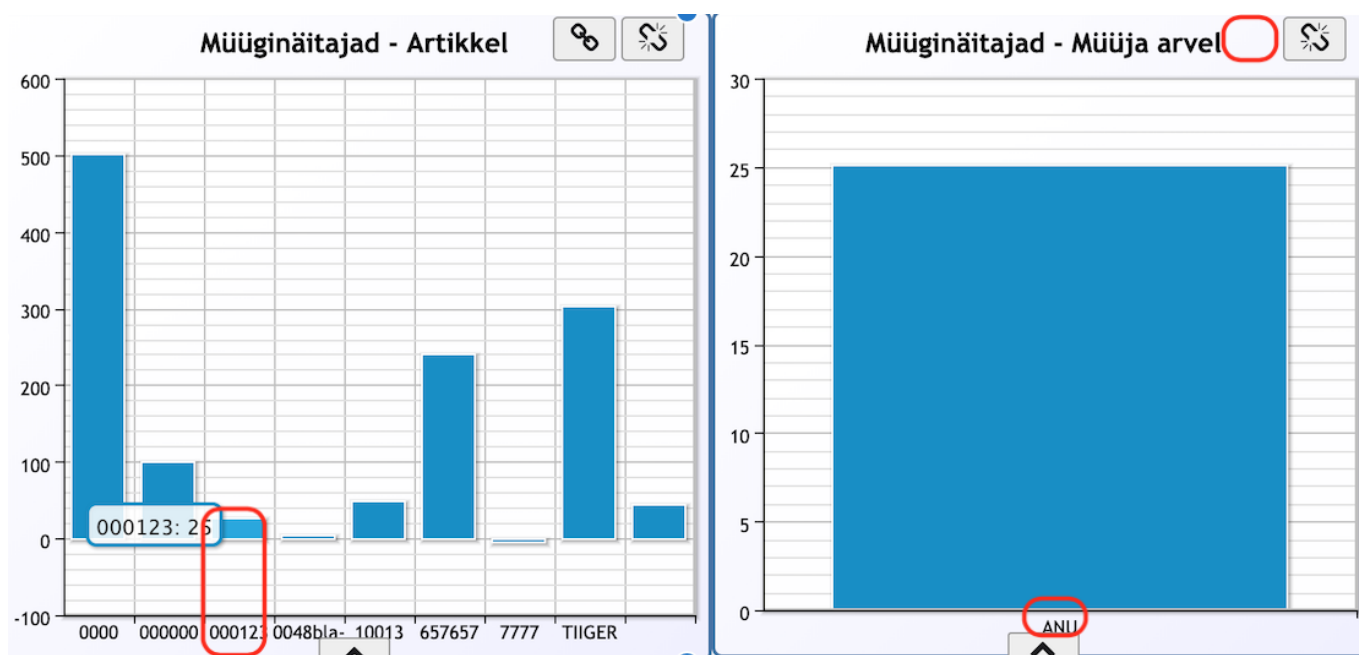
i Vaikimisi näitab graafik infot ja numbreid ainult vertikaal ja horisontaal teljel, kuid eraldi seadistusega on võimalik lisada numbrite kuvamine nt. otse graafiku tulpadele, joone punktidele. Selleks tuleb Müük → ARUANDED → **Graafikud müük** seadete nupu alt märkida linnuke väljale **Näita graafikul väärtusi**.



Näidikute sidumine

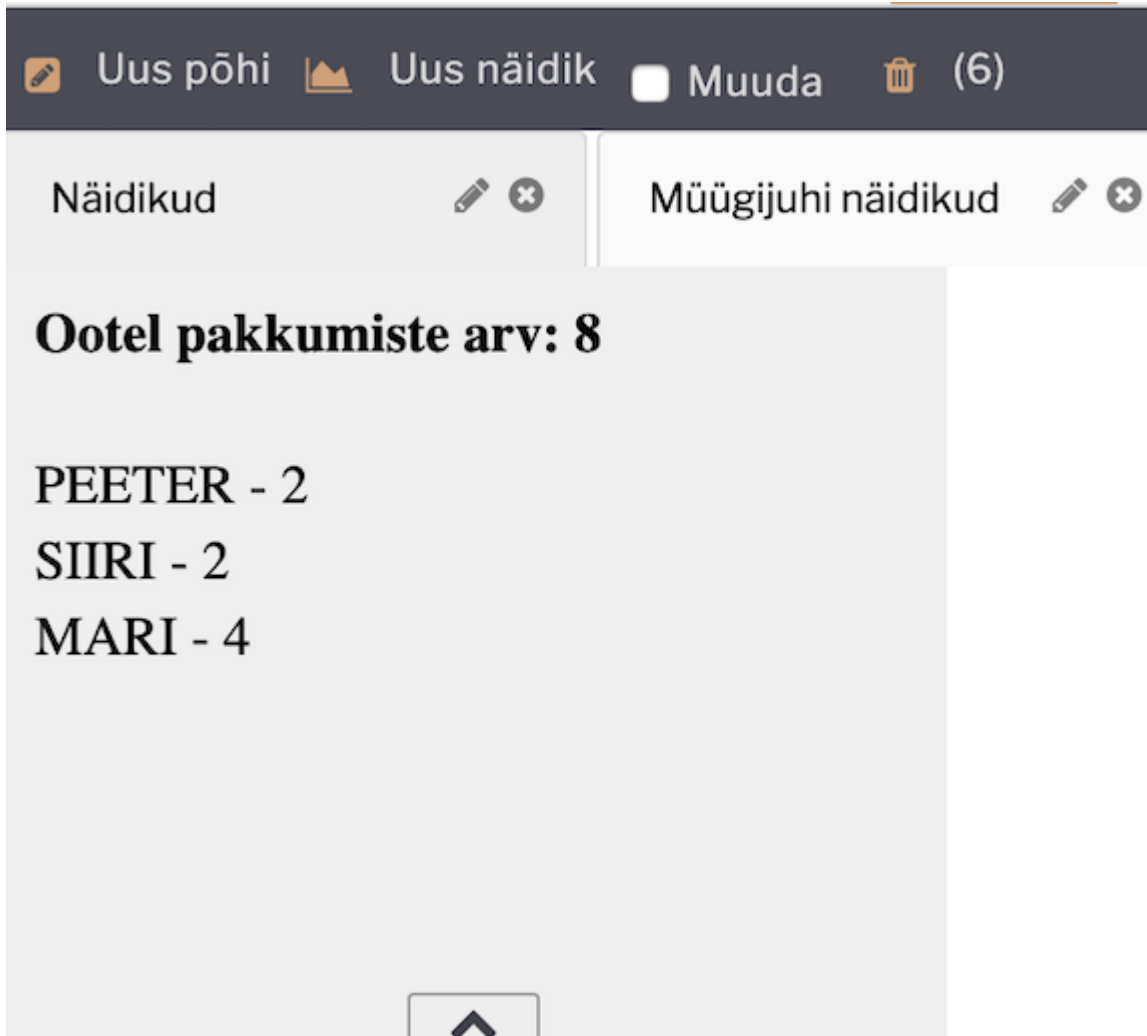


Näidiku paremal üleval nurgas on sidumise ja lahti haakimise nupud. Sidumise nupp muudab samal põhjal asuva teise sobiva näidiku aktiivseks ja sellel vajutades muutuvad kaks näidikut teineteisega seotuks. Seotud näidikud käituvad teineteisega sõltuvusseoses. Siduda saab ühesuguseid graafikuid (nt müüginäitajad), kus on valikus mitu **mille järgi**. Näiteks näidik 1 on müüginäitajad artikkel, klient summadega ja näidik 2 on müüginäitajad müüja arvel, artikkel. Kui näidik 1 valida ühe konkreetse artikli tulp, siis näidik 2 näitab selle artikli müüjat. Seotud näidikul puudub sidumise nupp.



Kujundatud väljatrükiga näidikud

Näidikute üheks võimaluseks on lasta teha kujundatud näidik mingisugusest sellisest aruandest ja selles olevast infost, mida muidu näidikute vaikimisi valikute ja seadistuste all ei ole. Näiteks müügijuhil on oluline jälgida ootel pakkumiste arvu ja nendel dokumentidel olevaid müügimehi - analüüsida, kellel kui palju ootel pakkumisi parasjagu on.



Ülesehituselt on see sama loogika nagu tavaline aruande väljatrükk (vaata ka [Väljatrükkide häälestamine](#)). See tähendab, et kujundus tehaksegi vastavale aruandele (eelnevalt toodud näite puhul pakkumiste nimekirja alla) ja läbi näidikute vaate tuuakse kujundus vastavate seadistustega esile.

⚠ Näidiku **Näidik** nimeline seadistus peab olema häälestatud **Salvestatud aruanne** peale ja **Näita** seadistus peab olema häälestatud **Väljatrükk** peale ja **Väljatrükk** valikust tuleb valida kujundatud väljatrüki nimi. Lisaks on oluline, et aruanne ise oleks määratud salvestatud aruandeks (Alt+A aruandel).

Näidik

Salvestatud aruanne

Nimetus

Ootel pakkumised

Mida näidatakse

Ootel pakkumised

Graafiku tüüp

tulp

Väljatrükk

Ootel pakkumised

Näita

Väljatrükk

Graafiku teema

Ruudustik

Salvesta

Tagasi

⚠ Näidiku kujundamiseks on oluline, et aruandel, mille kohta näidikut soovitakse kujundada oleks olemas väljatrüki ja graafiku funktsioonid.

Kasumi näidiku seadistamine

Kasumi graafiline näitamine käib läbi kasumiaruande. Kasumiaruande kirjelduse ridadele, mida soovitakse kasumi näidikus näha, tuleb lisada termin **kasum**. Ühtlasi ka tulu ja kulu on võimalik sellisel kujul läbi kasumiaruande näidikusse seadistada.

Kasumiaruande kirjeldus on leitav Raamatu seadistused > Kasumiaruanne. Kirjelduse tulpa **Graafik** märkida kasumit tähistavale reale tunnus **kasum** ja tulu reale **tulud**, kulu reale **kulud**.

SuleUusKoopiaJätaKustutaSalvestaOlek: VaataARUANNE Puuduvad kontod

Kood ARUObjektKasutajaTaksonoomia2010EST☐ Suletud

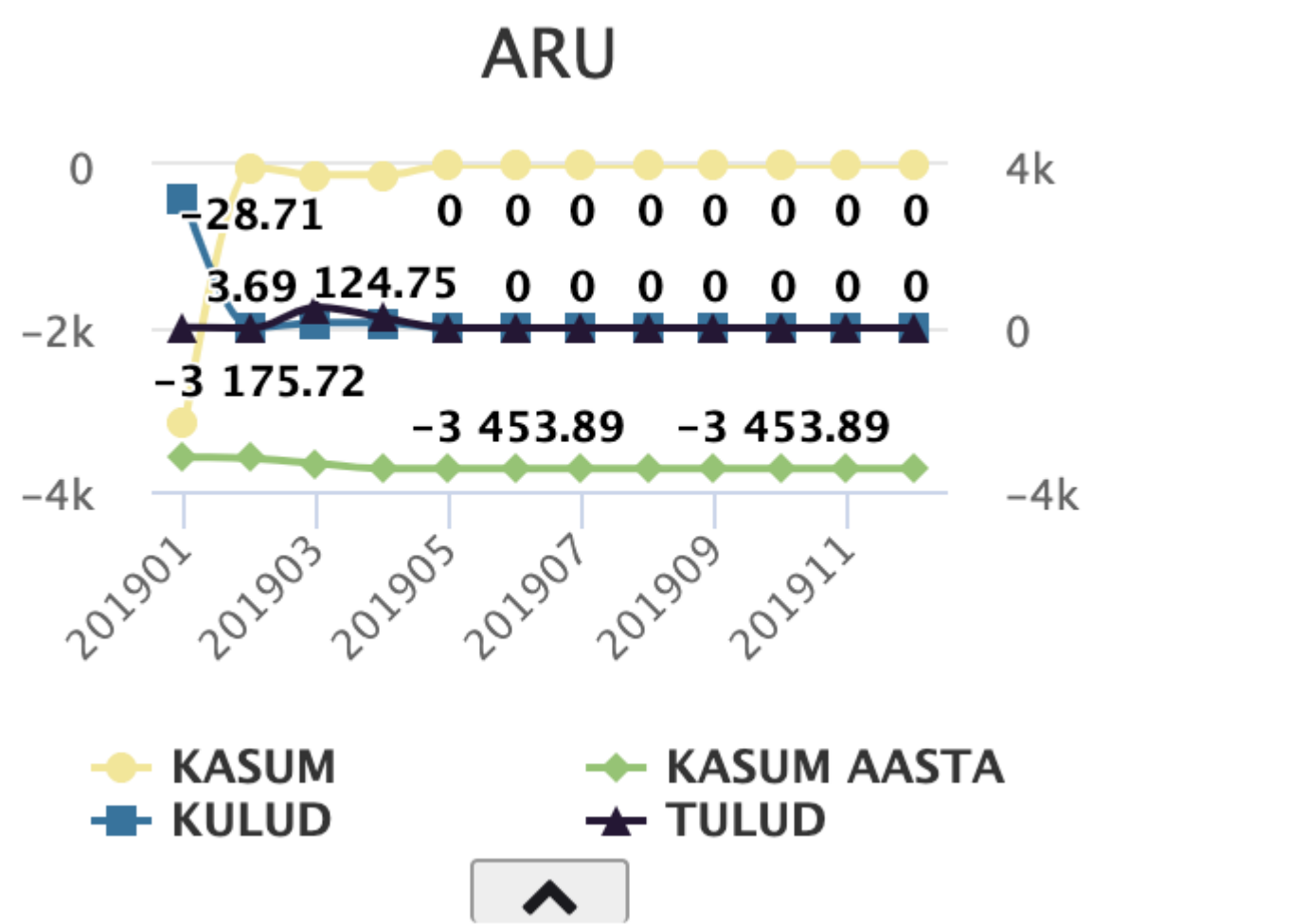
Nimi Kasumiaruanne

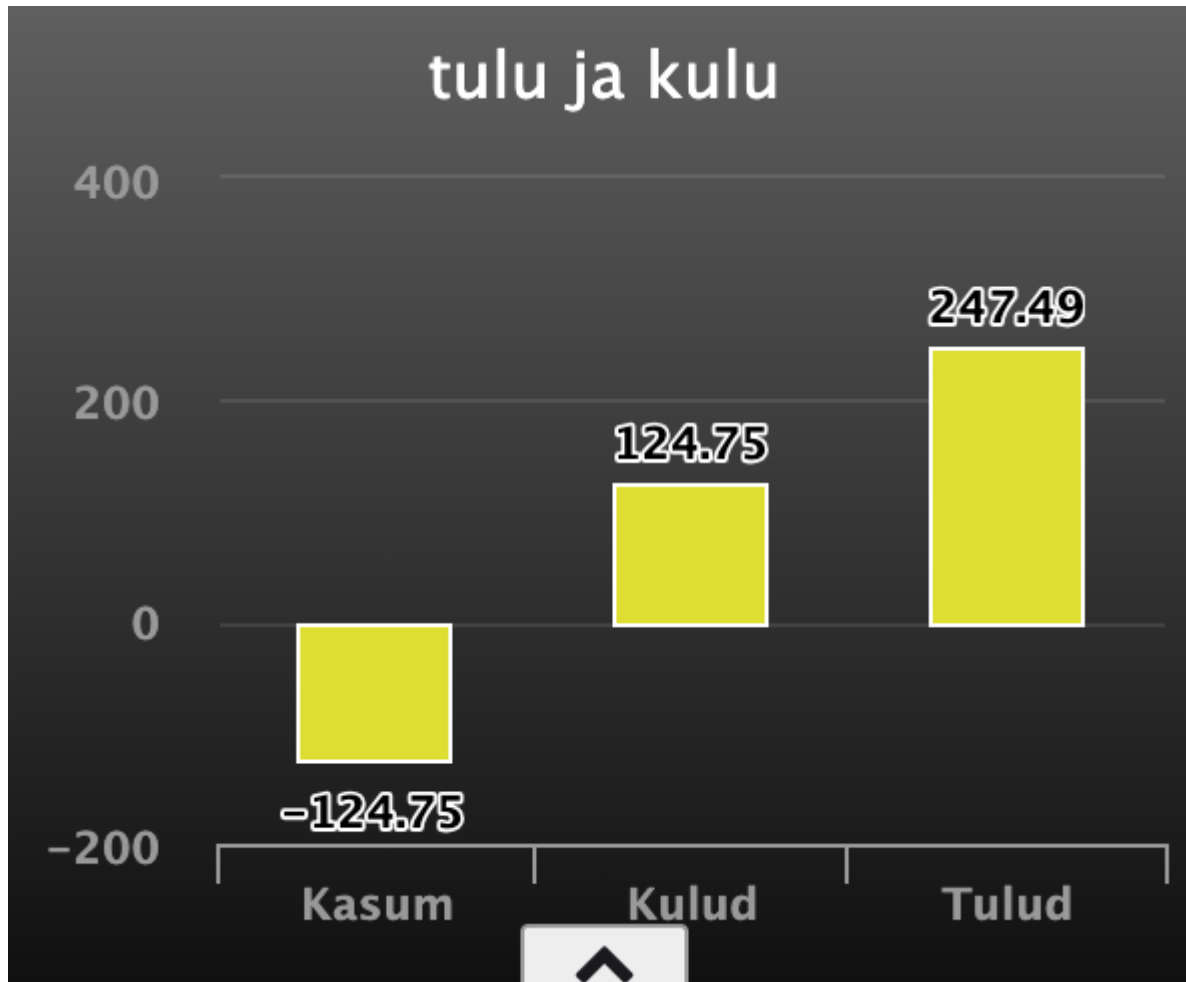
Viimati muutis: SUPER 18.04.2019 20:35:55

| NR | Number | Tüüp | Nimi | Objekt | Tekst | Klass | Graafik | Kumulatiivne | Taks |
|----|--------|-----------|--|--------|--|------------|---------|--------------------------|------|
| 1 | 25 | 1(kontod) | 40121:40131 | | Müügitulu | 3(deebet) | | <input type="checkbox"/> | + |
| 2 | 40 | 1(kontod) | 40300:40399 | | 3. Kapitalis. väljaminekud oma t. põhivara valmistamisel | 4(kreedit) | | <input type="checkbox"/> | + |
| 3 | 50 | 1(kontod) | 40401:40499 | | 4. Muud äritulud | 3(deebet) | | <input type="checkbox"/> | + |
| 4 | 60 | 2(tehe) | 25+40+50 | | Müügitulu kokku | 3(deebet) | Tulud | <input type="checkbox"/> | - |
| 5 | 90 | 1(kontod) | 50501:50599 | | Kaubad, toore,materjal ja teenused | 4(kreedit) | | <input type="checkbox"/> | + |
| 6 | 120 | 1(kontod) | 50600:50699 | | Mitmesugused tegevuskulud | 4(kreedit) | | <input type="checkbox"/> | + |
| 7 | 130 | 1(kontod) | 50600:50699 | | Tööjõu kulud | 4(kreedit) | | <input type="checkbox"/> | - |
| 8 | 140 | | | | | | | <input type="checkbox"/> | + |
| 9 | 141 | 1(kontod) | 50721:50729 | | b) sotsiaalmaksud | 4(kreedit) | | <input type="checkbox"/> | + |
| 10 | 142 | 1(kontod) | 50731:50739 | | c) pensionikulu | 4(kreedit) | | <input type="checkbox"/> | + |
| 11 | 145 | 1(kontod) | 50731:50739 | | Kulum | 4(kreedit) | | <input type="checkbox"/> | + |
| 12 | 147 | 1(kontod) | 50811:50818 | | a) põhivara kulum ja väärtuse langus | 4(kreedit) | | <input type="checkbox"/> | + |
| 13 | 148 | 1(kontod) | 50819 | | b) käibevara allahindlus | 4(kreedit) | | <input type="checkbox"/> | + |
| 14 | 150 | 1(kontod) | 50901:50999 | | 9. Muud ärikulud | 4(kreedit) | | <input type="checkbox"/> | + |
| 15 | 200 | 2(tehe) | 90+120+130+140+141+142+145+147+148+150 | | Ärikulud kokku | 4(kreedit) | Kulud | <input type="checkbox"/> | + |
| 16 | 300 | 2(tehe) | 147+200 | | test | 3(deebet) | | <input type="checkbox"/> | + |
| 17 | 460 | 1(kontod) | 41011:41019 | | a) finantstulud tütarettevõtete aktsiatelt ja osakutelt | 3(deebet) | | <input type="checkbox"/> | + |
| 18 | 465 | 1(kontod) | 41021:41029 | | b) finantstulud sidusettevõtete aktsiatelt ja osakutelt | 3(deebet) | | <input type="checkbox"/> | + |

| | | | | | | | |
|----|-----|-----------|---|---|------------|-------------------------------------|---|
| 19 | 467 | 2(tehe) | 460+465 | TEHE | 3(deebet) | <input type="checkbox"/> | + |
| 20 | 468 | 2(tehe) | 467 | TEHE2 | 3(deebet) | <input type="checkbox"/> | + |
| 21 | 470 | 1(kontod) | 41031:41039 | c) finantsitud muudelt pikaajalistelt finantsinv.lt | 3(deebet) | <input type="checkbox"/> | + |
| 22 | 480 | 1(kontod) | 41041:41049 | d) kasum valuutakursi muutustest | 3(deebet) | <input type="checkbox"/> | + |
| 23 | 485 | 1(kontod) | 41091:41099 | e) muud intressi- ja finantsitud | 3(deebet) | <input type="checkbox"/> | + |
| 24 | 490 | 1(kontod) | 41091:41099 | 11. Finantsitud | 4(kreedit) | <input type="checkbox"/> | + |
| 25 | 500 | 1(kontod) | 51111:51119 | a) tütarettev. aktsiate ja osakutega seotud finantsitud | 4(kreedit) | <input type="checkbox"/> | + |
| 26 | 510 | 1(kontod) | 51121:51129 | b) sidusettev. aktsiate ja osakutega seotud finantsitud | 4(kreedit) | <input type="checkbox"/> | + |
| 27 | 515 | 1(kontod) | 51131:51139 | c) intressitud | 4(kreedit) | <input type="checkbox"/> | + |
| 28 | 520 | 1(kontod) | 51141:51149 | d) kahjum valuutakursi muutustest | 4(kreedit) | <input type="checkbox"/> | + |
| 29 | 525 | 1(kontod) | 51151:51159 | e) finantsinvesteeringute väärtuse muutus | 4(kreedit) | <input type="checkbox"/> | + |
| 30 | 530 | 1(kontod) | 51161:51169 | f) muud finantsitud | 4(kreedit) | <input type="checkbox"/> | + |
| 31 | 640 | 2(tehe) | 300+460+470+480+485+490+500+510+515+520 | Kasum (kahjum) majandustegevusest | 3(deebet) | <input type="checkbox"/> | + |
| 32 | 645 | 2(tehe) | 640 | Kasum kokku | 3(deebet) | <input checked="" type="checkbox"/> | + |
| 33 | 650 | 1(kontod) | 41200:41299 | 12. Erakorralised tulud | 3(deebet) | <input type="checkbox"/> | + |
| 34 | 660 | 1(kontod) | 51300:51399 | 13. Erakorralised kulud | 4(kreedit) | <input type="checkbox"/> | + |
| 35 | 670 | 2(tehe) | 640+650+660 | Kasum (kahjum) enne tulumaksustamist</STF | 3(deebet) | <input type="checkbox"/> | + |
| 36 | 700 | 1(kontod) | 51411 | 14. Ettevõtte tulumaks | 3(deebet) | <input type="checkbox"/> | + |
| 37 | 750 | 2(tehe) | 670+700 | Aruandeaasta puhaskasum (-kahjum) | 3(deebet) | <input type="checkbox"/> | + |

Tulemuseks on soovitud graafikud kasutaja seadistatud vormis.





Funktsioonid

Muuda linnukese kasutamine

Uue põhja loomine

Uue näidiku loomine

Näidiku põhja muutmine

```
.gfy-overlay { position: absolute; top: 0; left: 0; width: 100%; height: 100%; z-index: 1000; } .gfy-wrap  
{ position: relative; } .gfy-frame { width: 100%; min-height: 400px; height: 100%; }
```

From:
<https://wiki.directo.ee/> - **Directo Help**

Permanent link:
<https://wiki.directo.ee/et/naidikud?rev=1559935863>

Last update: **2019/06/07 22:31**