

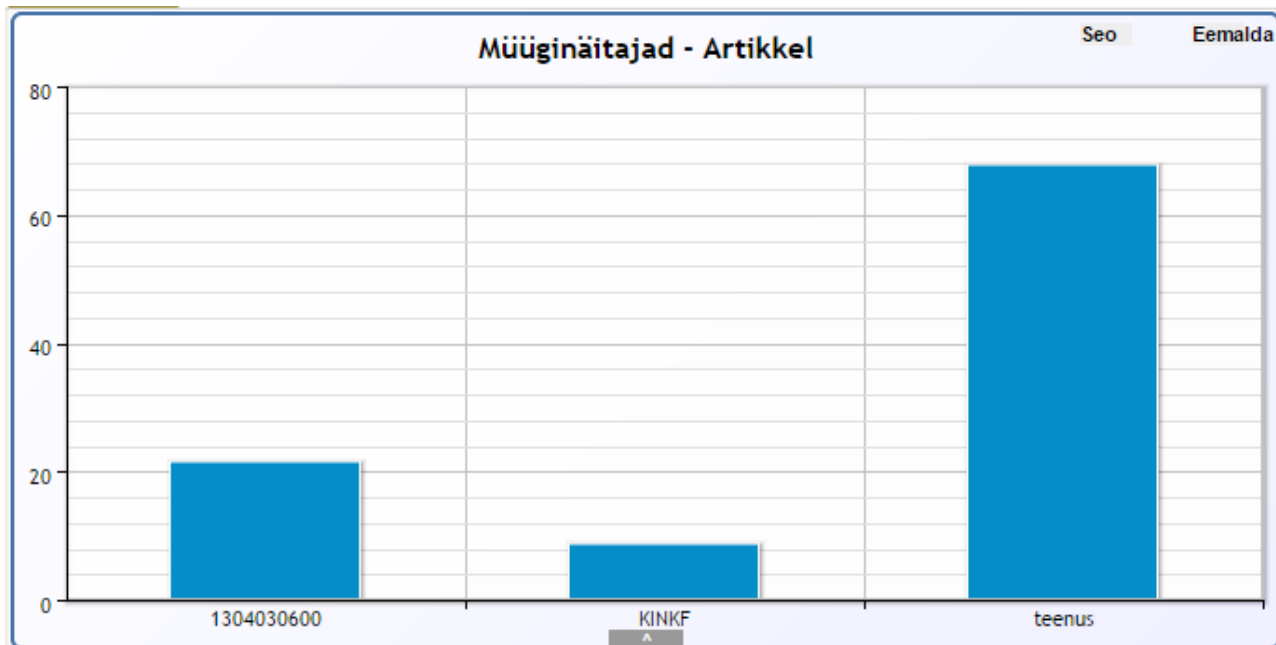
Sisukord

Näidikud	1
Näidikute komponendid	1
Funktsioonid	1
Muuda** linnukese kasutamine	1
Uue põhja loomine	1
Uue näidiku loomine	2
Näidiku põhja muutmine	2

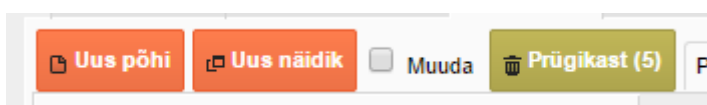
Näidikud

Näidikute komponendid

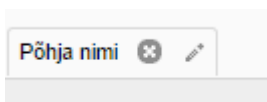
- Näidik



- Põhi



- Nupud



- Uus näidik** tekitab uue näidiku käesoleva põhja peale
- Uus põhi** tekitab uue põhja/aluse mille ülesanne on hoida näidikuid ja kuhu saab lisada näidikuid
- Muuda** lubab kasutajal näidikute asukohta ja kõrgust/laiust muuta
- Prügikast** kõik kustutatud põhjad ja näidikud lisatakse prügikasti, kus neid saab lõplikult kustutada või taastada.

Funktsioonid

Muuda** linnukese kasutamine

Uue põhja loomine

Uue näidiku loomine

Näidiku põhja muutmine

```
.gfy-overlay { position: absolute; top: 0; left: 0; width: 100%; height: 100%; z-index: 1000; } .gfy-wrap  
{ position: relative; } .gfy-frame { width: 100%; min-height: 400px; height: 100%; }
```

From:

<https://wiki.directo.ee/> - **Directo Help**

Permanent link:

<https://wiki.directo.ee/et/naidikud?rev=1435525963>

Last update: **2015/06/29 00:12**