

# Sisukord

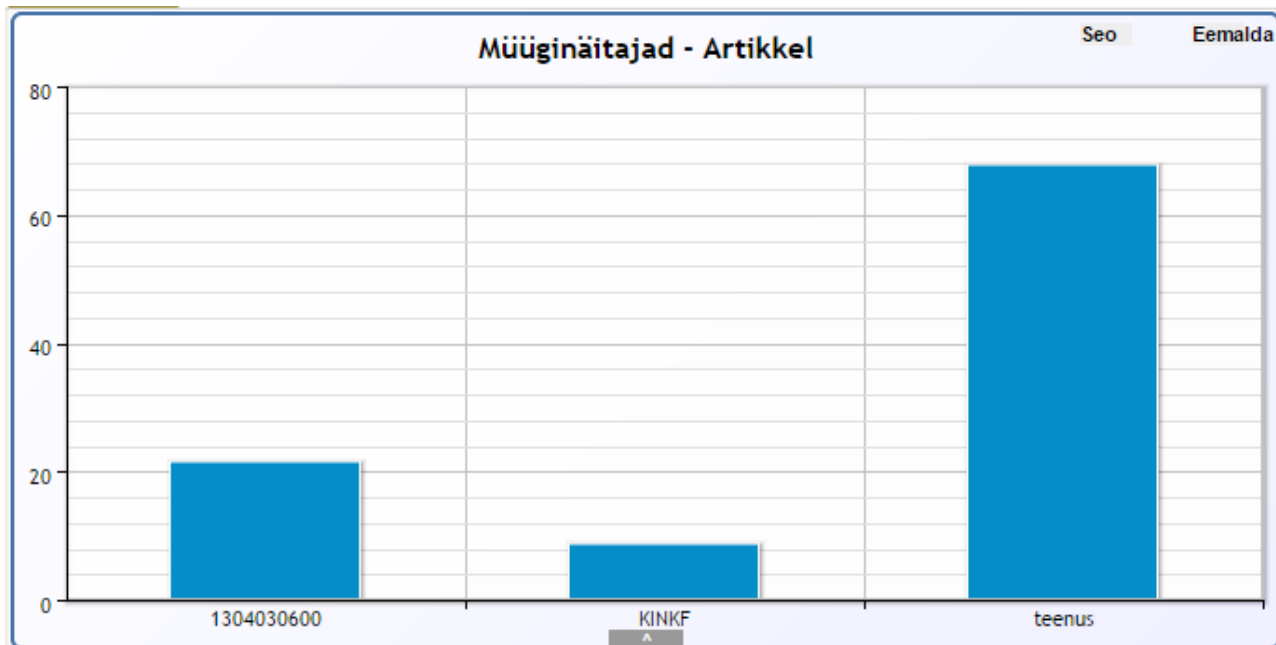
Näidikud .....	1
<i>Näidikute komponendid</i> .....	1
<i>Funktsioonid</i> .....	1



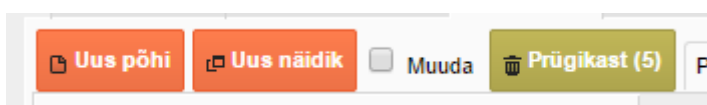
# Näidikud

## Näidikute komponendid

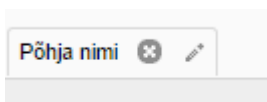
- Näidik



- Põhi



- Nupud



- Uus näidik** tekitab uue näidiku käesoleva põhja peale
- Uus põhi** tekitab uue põhja/aluse mille ülesanne on hoida näidikuid ja kuhu saab lisada näidikuid
- Muuda** lubab kasutajal näidikute asukohta ja kõrgust/laiust muuta
- Prügikast** kõik kustutatud põhjad ja näidikud lisatakse prügikasti, kus neid saab lõplikult kustutada või taastada.

## Funktsioonid

- Muuda** linnukese kasutamine
- Uue põhja loomine
- Uue näidiku loomine

- Näidiku põhja muutmine

```
.gfy-overlay { position: absolute; top: 0; left: 0; width: 100%; height: 100%; z-index: 1000; } .gfy-wrap  
{ position: relative; } .gfy-frame { width: 100%; min-height: 400px; height: 100%; }
```

From:

<https://wiki.directo.ee/> - **Directo Help**

Permanent link:

<https://wiki.directo.ee/et/naidikud?rev=1435525804>

Last update: **2015/06/29 00:10**