

Sisukord

Finantskontod

.....

1

Konto väljad

.....

1

Näited

.....

3

Kuidas anda õigusi näha ainult teatud kontode väljavõtteid

.....

3

Finantskontod

Konto väljad

Finantskontosid kasutatakse kannete moodustamisel. Uusi kontosid saab lisada ja olemasolevaid muuta Seadistused → Raamatu seadistused → **Finantskontod**

KOOD	<input type="text"/>
NIMI	<input type="text"/>
KMKOOD	<input type="text"/>
MAHAKANDMISEKS	<input type="text"/>
SULETUD	<input type="text"/>
KLASS	<input type="text"/>
KORR. KONTO	<input type="text"/>
TAKSONOOMIA	<input type="text"/>
KANDE OBJEKTID	<input type="text"/>
KANDE PROJEKT	<input type="text"/>
ERISOODUSTUS	<input type="text"/>
STATISTIKA	<input type="text"/>
KEHTIV ALATES	<input type="text"/>

Kood- finantskonto numbriline kood. Pikkus võib olla üks kuni 32 numbrit. Muid sümboleid peale numbrite ei soovita kasutada.

Nimi- finantskonto nimi.

KMkood- konto asetamisel kandeale või dokumendile asetuv käibemaksukood. Piirang teatud KM-koodiga, sellel kontrol keelatakse tehingud teiste KM-koodidega.

Mahakandmiseks- Valikud JAH/EI. Valiku JAH puhul saab laos mahakandmise kandel seda kontot kasutada. Vaikimisi on tühi, mis võrdub JAH valikuga.

Suletud- Kas konto on suletud JAH/EI. Valikuga JAH saab konto sulgeda ja seda kontot ei saa enam kannetes kasutada. Aruannetes on endiselt võimalik kontot kasutada.

Klass- Finantskonto klass, valikud Varad, Võlad, Omakapital, Tulud, Kulud, Bilansiväline. Kontoklass peab olema kontrol õieti täidetud, vajalik korrektsete tehingute loomiseks, iga-aastase sulgemistehingu ja aruannete moodustamiseks.

Korr.Konto.- kasutatakse dokumentide kannete automaatseks periodiseerimiseks. Bilansikonto kuhu periodiseeritakse tulevaste perioodide tulu ja kulu.

Kande objektid- saab määrata objekti(d), mis lisatakse kandeale juurde, kirjutades dokumentidelt kaasa tulnud sama taseme objektid üle. Näiteks kui on kontrol on Tallinn ja real on Mart, siis kandeale

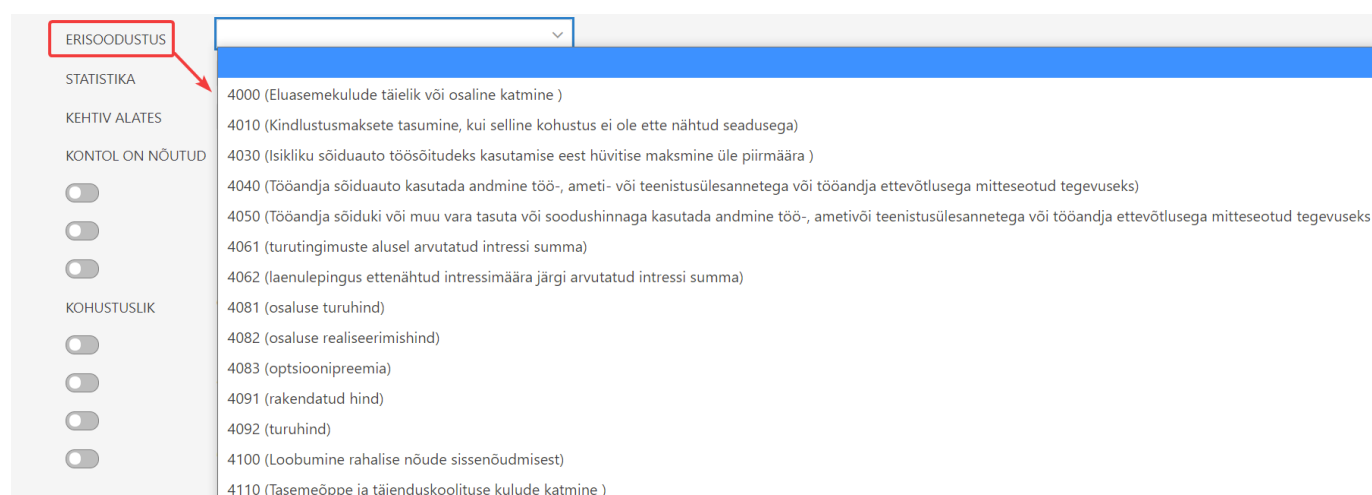
tuleb Tallinn,Mart. Kui real Tartu,Mari ja kontol Tallinn, siis kandeale jääb Tallinn,Mari.

Kande projekt - saab määrata projekti, mis lisatakse kandeale juurde, kirjutades dokumendilt kaasa tulnud objektid üle.

Erisoodustus - saab valida millise TSD Lisa 4,5,6 erisoodustuse väljaga konto käive seotud on. Kasulik määrata, kui soovitakse, et TSD esitamisel täituksid Maksu ja Tolliametis TSD esitamisel erisoodustust puudutavad väljad.

⚠ Iga erisoodustuse valiku ees on kood, mis näitab millisele TSD Lisa 4,5 või 6 reale täpselt konto käibe andmed lähevad.

⚠ Loo vajalik kontode hulk, et oleks võimalik automaatselt TSD lisasid esitada. Näiteks kingituste puhul peaks olema loodud kaks erinevat finantskontot. Üks kuni kehtestatud määrani ja teine üle piirmäära maksvatele kingitustele.




ERISOODUSTUS
STATISTIKA
KEHTIV ALATES
KONTOL ON NÕUTUD
KOHUSTUSLIK

4000 (Eluasemekulude täielik või osaline katmine)
4010 (Kindlustusmaksete tasumine, kui selline kohustus ei ole ette nähtud seadusega)
4030 (Isikliku sõiduauto töösõitudeks kasutamise eest hüvitise maksmine üle piirmäära)
4040 (Tööandja sõiduauto kasutada andmine töö-, ameti- või teenistusülesannetega või tööandja ettevõtlusega mitteseotud tegevuseks)
4050 (Tööandja sõiduki või muu vara tasuta või soodushinnaga kasutada andmine töö-, ametivõi teenistusülesannetega või tööandja ettevõtlusega mitteseotud tegevuseks)
4061 (turutingimuste alusel arvatud intressi summa)
4062 (laenulepingus ettenähtud intressimäära järgi arvatud intressi summa)
4081 (osaluse turuhind)
4082 (osaluse realiseerimishind)
4083 (optsoonipremia)
4091 (rakendatud hind)
4092 (turuhind)
4100 (Loobumine rahalise nõude sissenõudmisest)
4110 (Tasemeõppe ja täienduskoolituse kulude katmine)

Statistika - valik statistika aruande koode.


Kehtiv alates- kuupäev, millest alates on konto kasutatav ning millest varasemasse perioodi ei saa tehinguid teha.

Kontol on nõutud- saab määrata, millised kohustuslikud parameetrid tuleb alati selle konto kasutamisel lisaks määrata.



KONTOL ON NÕUTUD
<input checked="" type="checkbox"/> Projekt
<input checked="" type="checkbox"/> Klient
<input type="checkbox"/> Hankija

Kohustuslik - saab määrata millised objekti taseme objektid peavad olema kandel täidetud.



KOHUSTUSLIK	Objekti tasemed
<input checked="" type="checkbox"/>	1 OSAKOND
<input checked="" type="checkbox"/>	2 ALAMOSAKOND
<input checked="" type="checkbox"/>	5 ISIK
<input checked="" type="checkbox"/>	6 AUTO

⚠ Enne konto kustutamist kontoplaanist kontrolli Pearaamatust, kas kontot on kasutatud !

Näited

Kuidas anda õigusi näha ainult teatud kontode väljavõtteid

Kui kasutajal on lubatud näha piiratud arv kontosid, siis tuleks luua kasutajale oma Bilansi või/ja Kasumiaruande kirjeldus, kus välja tuua kontod mis on lubatud ning anda kasutajale piiratud õigused :

1) Süsteemiseadistus

FINANTSI SEADISTUSED

Finantsaruannetest saab avada seotud pearaamatu oma õigusega

☐ ei ☒ jah

2) Kasutaja või kasutajagrupi õigused

Kasutajagrupi õiguste muutmine "Müük"

Salvesta

Dokumendid

Aruanded

Seadistus

Muu

Raamat

Aruanne	Määramata	Keelatud	Oma	Laiendatud	Kõik
Kannete nimekiri	<input type="radio"/>	<input type="radio"/>	<input type="radio"/>	<input checked="" type="radio"/>	<input type="radio"/>
Pearaamat	<input type="radio"/>	<input type="radio"/>	<input checked="" type="radio"/>	<input type="radio"/>	<input type="radio"/>
Kassa aruanne	<input type="radio"/>	<input type="radio"/>	<input type="radio"/>	<input type="radio"/>	<input checked="" type="radio"/>
Kasumiaruanne	<input checked="" type="radio"/>	<input type="radio"/>	<input type="radio"/>	<input type="radio"/>	<input type="radio"/>
Bilanss	<input type="radio"/>	<input type="radio"/>	<input checked="" type="radio"/>	<input type="radio"/>	<input type="radio"/>

3) Koostada **bilanss** või **kasumiaruanne**, kus on ainult kontod, mida kasutaja võib näha ning kasutaja lahtrisse lisada komaga nimekiri kasutajatest, kes võivad seda aruannet näha.

Bilansiaruanne KASSA v2 - Google Chrome

login0.directo.ee/intclient/ocra_.../fin_bilansiaru.asp?kood=KASSA&vead=

Sule Uus Koopia Jata Kustuta Salvesta Olek: Vaata ARUANNE Puuduvad kontod

Kood KASSA Objekt Kasutaja DIRECTO Taksonoomia

Nimi Kommentaar

Viimati muutis: SUPER 02.11.2021 22:29:32

NR	Number	Tüüp	Kontod / Tehe	Objekt	Tekst	Klass	Graafik
1	10	1(Tulem)	100001+100002		Kassa kontod		

4) **kasutaja** saab avada ainult bilanssi, kasumiaruannet kus ta **on kasutajaks märgitud**

5) **Bilansist** saab avada **pearaamatut**, korraga ainult ühe konto kaupa.

6) **Pearaamatu aruandest saab näha kõikide talle lubatud kontode väljavõtteid** - konto algus väljale kirjutada kontode komaga nimekiri. Alt+A abil saab salvestada salvestatud aruannete alla.

Finants - Pearaamatu aruanne

Aeg algus 01.01.2021 lõpp 03.11.2021 Konto algus 111101,111201,1 lõpp

Korr. konto ☐ näita korr. kontosid Objekt 111101 Kassa 111201 Pangakonto 111202 Pangakonto USD

Muutus on suurem kui Sort1 Aeg Sort2 sorteerimata Kanne

KM kood (kõik) Tasemeta Valuuta

kande seletus ☐ ainult summa ☐ vaheld. kontod ☒ muutusega kontod ☐ saldeerimata

Projekt (lisaväli) Keel (lisaväli) Klient (lisaväli) Hankija Ühik/täpsus 0,01

Vahesumma ☐ ainult saldoga ☐ tasemed ☐ lisainfo

Piiratud õigustega kasutaja saab sama aruande salvestada kontode algus väljale kontode + nimekirjana lisamisel.

Finants - Pearaamatu aruanne

Aeg algus 01.10.2021 lõpp 03.11.2021 Konto algus 100001+100002 lõpp

Korr. konto ☐ näita korr. kontosid Objekt Tüüp Selgitus Viide

Muutus on suurem kui Sort1 Aeg Sort2 sorteerimata Kanne

KM kood (kõik) Tasemeta Valuuta

rea seletus ☐ ainult summa ☐ vaheld. kontod ☒ muutusega kontod ☐ saldeerimata

Projekt (lisaväli) Keel (lisaväli) Klient (lisaväli) Hankija Ühik/täpsus 0,01

Vahesumma ☐ ainult saldoga ☐ tasemed ☐ lisainfo

From:

<https://wiki.directo.ee/> - Directo Help

Permanent link:

<https://wiki.directo.ee/et/konto?rev=1651696591>

Last update: 2022/05/04 23:36