

Sisukord

| | |
|--|---|
| Directost Directosse transport | 1 |
| <i>Ettevõtte kood D2D süsteemis</i> | 1 |
| <i>Häälestamine</i> | 2 |
| Väljuva dokumendi kirjeldamine | 2 |
| Siseneva dokumendi kirjeldamine | 3 |
| Saabunud dokumendid | 5 |
| <i>Häälestamise näide</i> | 5 |
| <i>Andmete edastamise kiirus</i> | 5 |
| <i>Andmete automaattöötlemine pärast transporti</i> | 6 |
| <i>Laohaldaja</i> | 6 |

Directost Directosse transport

Directo-to-Directo transpordimoodul (D2D) võimaldab automaatselt vahetada dokumente (arved, ostuarved, sissetulekud, liikumised, lähetused, tellimused, ostutellimused jms) kõikide teiste Directo majandustarkvara kasutavate ettevõtetega. Sisenev suund ehk dokumentide vastuvõtmine on aktiivne kõikide Directo kasutajate jaoks. Väljuv suund ehk dokumentide saatmine on kuutasuline teenus (vt [hinnakirja](#)) ning selle aktiveerimiseks tuleb pöörduda Directo kasutajatoe poole.

Selleks, et teada saada, kas klient või hankija on D2D vastuvõtuvõimeline, tuleb vastavas lehitsejas nähtavaks teha tulp **DIRECTO-2-DIRECTO**

| <div> <div> <div></div> <div></div> <div></div> </div> <div>Ridu: 20</div> <div> <div></div> <div></div> <div></div> <div></div> </div> </div> | | | |
|--|----------------------|----------------------|----------------------|
| ARVETE VASTUVÕTT | TEGEVUSALA | LOODUD | DIRECTO-2-DIRECTO |
| <input type="text"/> | <input type="text"/> | <input type="text"/> | <input type="text"/> |
| Ei | 71129 | 02.04.2003 | Jah |
| Ei | 71129 | 02.04.2003 17:43:31 | Jah |
| Ei | 26111 | 07.04.2003 23:41:05 | Jah |
| Jah | 47789 | 02.04.2003 17:48:26 | Jah |

Ettevõtte kood D2D süsteemis

Selleks, et D2D kaudu dokumente edastada, on vaja teada adressaadi D2D koodi, mida tuleb küsida selle ettevõtte käest, kellele dokumente edastada soovitakse. Enda ettevõtte D2D koodi saab vaadata kliendikaardi **Transpordi** saki **Directo sisse** bloki päisest.

Directo Sisse

demo_ee

☐ Objekt tingimuseks

☐ Kellaajata

☐ Arvutab hinnad uuesti

☐ Tellimus loob lähetuse

☐ Sissetulek kinnitub

☐ Seerianumbrit ei tule

☐ Lähetus loob arve

Tellija leitakse

| RN | Firma | Tegevus | Seeria | Kasutaja | Projekt | Ladu |
|----|-------|---------|--------|----------|---------|------|
| 1 | | -> | | | | |
| 2 | | -> | | | | |
| 3 | | -> | | | | |
| 4 | | -> | | | | |
| 5 | | -> | | | | |

Häälestamine

Andmete liikumist häälestatakse kliendi ja hankija kaardil **Transpordi** sakis. Kõik väljuv liiklus häälestatakse kliendi kaardil ja sisenev liiklus hankija kaardil. Juhul kui soovitakse mingi ettevõttega andmeid kahe-suunaliselt vahetada (näiteks saata neile oma ostutellimusi ning vastu võtta nende saatelehti), peab see ettevõtte olema Directos kirjeldatud nii hankijate kui klientide registris sama KOODIGA.

DIRECTO: Klient mk01 Mees ja koer OÜ v2 - Work - Microsoft Edge

https://login.directo.ee/ocra_demo_ee/yld_klient.asp?KOOD=mk01

Sule

Uus

Koopia

Jäta

Kustuta

Salvesta

Meil

PRINT

Uuring

Sündmus

Sündmused (0)

Värskenda andmed

Üldinfo

Kontaktid

Klassid

Tegevused

Muudatused

Muut

ID-KAART

Kood

MK01

Klass

Objekt

Nimi

Mees ja koer OÜ

Tänav

Indeks ja linn

Maa

DIRECTO: Hankija MK01: v2 - Work - Microsoft Edge

https://login.directo.ee/ocra_demo_ee/yld_hankija.asp

Sule

Uus

Koopia

Jäta

Kustuta

Salvesta

Me

Hinnad

(vali tegevus)

Uuring

Sünd

Üldinfo

Kontaktid

Pangakontod

Tegevuse

Kood

MK01

Klass

Objekt

Nimi

Mees ja Koer OÜ

Tänav

Indeks ja linn

Maa

Väljuva dokumendi kirjeldamine

Kliendikaardil Transpordi saki Directo Välja blokis kirjeldatakse dokumentide liigid, mida soovitakse D2D kaudu välja saata.

Directo Välja

☐ Objekt ei liigu kaasa

☐ Ostutellimuse puhul kasutatakse müügitellimuse lähetusaadressi

☐ Viitenumber liigub kaasa

☐ pdf

| RN | Firma | Tegevus | Artikkel | Ladu | Projekt | Objekt | Lisaväljad | Manused Toimib |
|----|-------|--------------|----------|------|---------|--------|------------|--------------------------|
| 1 | | | Kood | | | | | <input type="checkbox"/> |
| 2 | | | Kood | | | | | <input type="checkbox"/> |
| 3 | | arve | Kood | | | | | <input type="checkbox"/> |
| 4 | | lähetus | Kood | | | | | <input type="checkbox"/> |
| 5 | | liikumine | Kood | | | | | <input type="checkbox"/> |
| | | maha | | | | | | |
| | | ostutellimus | | | | | | |
| | | sissetulek | | | | | | |

Directo Sisse (demo_ee)

Igal juhul tuleb täita firma, valida tegevus ning milline artiklikood välja läheb – kas artikli kood, hankija artikkel või ribakood. Adressaadi D2D koodi tuleb ettevõtte enda käest küsida. Kui häälestamine õnnestus, ilmub 15 minuti jooksul **Toimib** tulpa **Jah**.

Soovi korral saab lisada filtreid, et piirata väljuvaid dokumente konkreetse lao, objekti või projekti koodiga (näiteks suunata D2D transporti ainult selle kliendi lähetused, mis on vormistatud laost PL).

Juhul, kui välja saadetakse müügiarvet, saab kokkuleppel adressaadiga häälestada täiendavat automaatikat, mis võib vastuvõtja elu märkimisväärselt hõlbustada:

- Kui arvel on lähetusaadressi esimene rida täpselt sama kui vastuvõtja Directos mõne lao aadress, siis tekib vastaspoolel sisenevale dokumendile kohe õige ladu.
- Kui on teada, et müügiarvest saab vastuvõtja poolel samuti müügiarve, siis saab edastada ka arve lisavälju. Edastada saab ka valikuliselt üksikuid lisavälju ning määrata nende järjekorda vastuvõtja poolel. Lisaväljad kirjeldatakse kujul 1234567 ning kui on vaja, et välja läheks ainult esimene lisaväli, mis läheks kliendi neljandale kohale, siis peaks see rida olema selline 000100. Kui lihtsalt esimesed kuus, aga nihkes, siis 0123456.

Kui märkida linnuke **Manused**, siis edastatakse D2D kaudu ka saadetava dokumendi manused.

Täiendavate seadistustega saab täpsemalt tüürida, milline info Directost välja läheb:


Objekt ei liigu kaasa - eemaldab saadetavate andmete hulgast dokumendil oleva objektikoodi


Ostutellimuse puhul kasutatakse müügitellimuse lähetusaadressi - määrab, et lao aadressi asemel soovitakse edastada müügitellimuse lähetusaadressi

Viitenumber liigub kaasa - lisab D2D andmete hulka müügiarve viitenumbri.

PDF - lisab D2D andmetele saadetava müügiarve väljatrüki PDF failina

 Viitenumbri ja PDFi seadistus mõjutab ainult müügiarve saatmist

 Manuste ja arve PDFi saatmine ei ole reaajas, st saaja poolele tekib kõigepealt dokument ja järgmise poole tunni jooksul sellega seotud manused.

 Laoliikumise välja saatmiseks peab sihtlao kaardil olema täidetud laopidaja kliendikood, isegi siis, kui laohaldaja teenust otseselt ei kasutata.

Siseneva dokumendi kirjeldamine

Hankija kaardil on **Transpordi** saki blokk **Directo Sisse**, kus häälestatakse reegleid D2D kaudu saabunud andmetest dokumentide loomiseks.

Directo Sissee (demo_ee)

☐ Objekt tingimuseks ☐ Arvutab hinnad uuesti ☐ Seerianumbrit ei tule
☐ Kellaajata ☐ Tellimus loob lähetuse ☐ Lähetus loob arve
 Tellija leitakse ☐ Sissetulek kinnitub

| RN Firma | Tegevus | Seeria | Kasutaja | Projekt | Ladu |
|----------|------------------------------|--------|----------|---------|------|
| 1 | -> | | | | |
| 2 | -> | | | | |
| 3 | arve -> arve | | | | |
| 4 | arve -> ostuarve | | | | |
| 5 | arve -> sissetulek | | | | |
| | arve -> tellimus | | | | |
| | lähetus -> lähetus | | | | |
| | lähetus -> sissetulek | | | | |
| | lähetus -> tellimus | | | | |
| | liikumine -> liikumine | | | | |
| | liikumine -> maha | | | | |
| | liikumine -> ostutellimus | | | | |
| | liikumine -> sissetulek | | | | |
| | maha -> arve | | | | |
| | maha -> maha | | | | |
| | ostutellimus -> laotellimus | | | | |
| | ostutellimus -> liikumine | | | | |
| | ostutellimus -> ostutellimus | | | | |
| | ostutellimus -> tellimus | | | | |
| | sissetulek -> sissetulek | | | | |

Directo Välja

☐ Objekt ei liigu

kasutatakse müügitellimuse lähetusaadressi ☐ Viitenumber

| RN Firma | Ladu | Projekt | Objekt | Lis |
|----------|------|---------|--------|-----|
| 1 | | | | |
| 2 | | | | |
| 3 | | | | |
| 4 | | | | |
| 5 | | | | |

i Minimaalselt tuleb kirjeldada saatja D2D kood (vajadusel küsida saatja käest), tegevuse liik - mis dokument milleks muutub ning numbriseeria, mida kasutatakse uue dokumendi loomisel. Soovi korral saab siin määrata ka loodava dokumendi kasutaja, projekti või lao.

Täiendavate häälestustega saab määrata

Objekt tingimuseks - saabunud dokumendi objekti koodi (eeldab, et saatja pole objekti edastamist välja lülitanud) kasutatakse tasumistingimuse koodina. Seda seadistust toetab ainult müügitellimus.

Arvutab hinnad uuesti - arvutab müügitellimuse, liikumise, laotellimuse müügihinnad vastuvõtja Directos oleva info alusel üle. Arvestab hinnavalemit.

Seerianumbrit ei tule - tühistab saabunud dokumendi ridadel seerianumbri välja

Kellaajata - muudab saabunud dokumendi aja formaati DD.MM.YYYY HH:MM:SS → DD.MM.YYYY

Tellimus loob lähetuse - tellimuse saabumisel proovib Directo selle kohe vastavalt süsteemiseadistustele ära lähetada ning lähetuse kinnitada. ⚠ Kasutaja tulbas peab olema realselt eksisteeriv kasutajakood ning sellel kasutajal peab olema sissetuleku kinnitamise õigus.

Lähetus loob arve - siseneva lähetuse koguste peale luuakse lähetuse aluseks olnud tellimusest arve. Juhul, kui kasutatakse laohaldust, siis on arve kliendiks lao küljes oleva LAOPIDAJA.

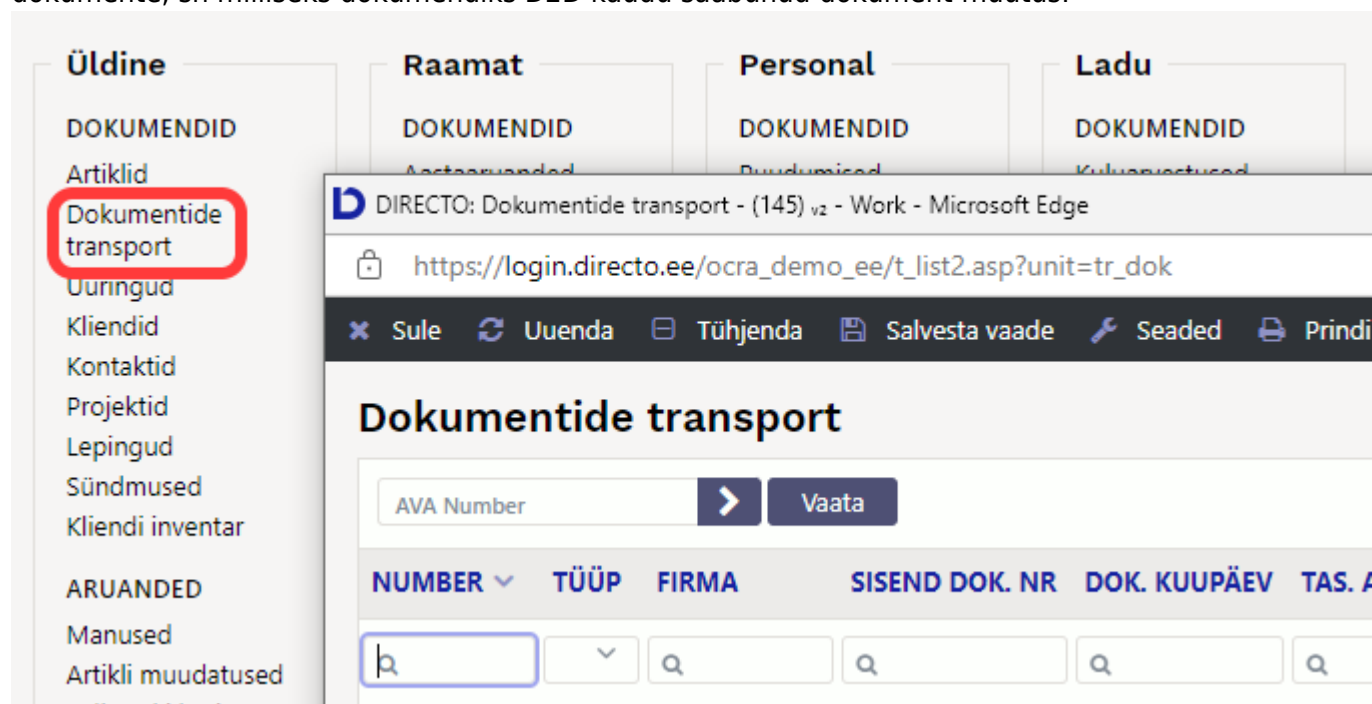
Sissetulek kinnitub - saabunud sissetulek proovitakse kohe ära kinnitada. ⚠ Kasutaja tulbas peab olema realselt eksisteeriv kasutajakood ning sellel kasutajal peab olema sissetuleku kinnitamise õigus.

Tellija leitakse

- nime järgi → otsitakse arve tasujaks selline klient, mille sissetulnud tellimusel nimi lähetusel.
- aadressi järgi → vaadatakse, et kliendi kaks esimest aadressi oleks samad, mis tellimuse 2 esimest aadressi.

Saabunud dokumendid

Peamenüü **Üldise tulba** registris **Dokumentide transport** näeb (muuhulgas) D2D kaudu saabunud dokumente, sh milliseks dokumendiks D2D kaudu saabunud dokument muutus.



Häälestamise näide

Näiteks on Firma1 ja Firma2. Firma1 tahab saata Firma2 arvet, mis muutuks sissetulekuks, kusjuures ühine artiklikood on ribakood. Firma1 kirjeldab oma kliendi alla ära sellise transpordi rea:

Firma: Firma2
Tegevus: arve
Artikkel: ribakood

Firma2 kirjeldab oma hankija alla ära:

Firma: Firma1
Tegevus: arve → sissetulek
Seeria: antud aasta sobilik seeria. Kasutaja, projekt, ladu vastavalt vajadusele.

Andmete edastamise kiirus

D2D kaudu saatmisesse suunatud dokumendid jõuavad adressaadini maksimaalselt poole tunni

jooksul (aga võivad jõuda ka kiiremini).

Andmete automaattöötlemine pärast transporti

D2D vastuvõttev pool saab Directo arendusmeeskonna käest tellida automaatprotseduure, mis D2D kaudu saabunud dokumente töötlevad või rikastavad. Sellise protseduuri abil saab näiteks luua puuduvaid artikleid, rikastada dokumenti või artikleid saatja Directos olnud andmetega, mis standardse transpordi puhul ei liigu jms. Protseduuri loogika kaardistamiseks ja arenduse tellimiseks tuleb ühendust võtta Directo projektijuhiga.


Laohaldaja

Üks D2D kasutamise erijuht on see, kui ettevõtte on oma lao haldamise andnud ettevõtte kätte, kes samuti Directot ja D2D-d kasutab. Sellisel juhul on võimalik saata dokument laohaldajale ning saada sealt koguste info tagasi.

Selleks tuleb ära kirjeldada vajaliku lao kaardil väli LAOPIDAJA. Sinna tuleb sisestada kliendi kood, kelle külge on häälestatud väljuv D2D liiklus.

Et saata lähetust ning saada sealt tagasi koguste info, siis tuleb ära täita Süsteemi seadistused > Staatus, mille puhul lähetus saadetakse haldajale. Sellisel juhul saadetakse lähetus määratud staatuse puhul haldajale - lähetus jääb lukku ning haldaja saab saata parandatud kogused ning pärast seda saab lähetuse ära kinnitada

Nii saab saata d2d dokumendi nii laohaldajale kui ka kliendile.

 Laohaldaja teenuse kasutamine D2D kaudu nõuab kõikide osapoolte vahel tegevuste väga täpset koordineerimist ning seetõttu tuleb lahenduse välja töötamise ning teostamise juurde kindlasti kaasata Directo projektijuht.

From:

<https://wiki.directo.ee/> - **Directo Help**

Permanent link:

<https://wiki.directo.ee/et/directo2directo?rev=1649157369>

Last update: **2022/04/05 14:16**